

金圆环保股份有限公司

2022 年度审计报告



目 录

	<u>页次</u>
一、审计报告	1-8
二、财务报表	9-20
(一) 合并资产负债表	9-10
(二) 合并利润表	11
(三) 合并现金流量表	12
(四) 合并所有者权益变动表	13-14
(五) 母公司资产负债表	15-16
(六) 母公司利润表	17
(七) 母公司现金流量表	18
(八) 母公司所有者权益变动表	19-20
三、财务报表附注	21-151



审计报告

中汇会审[2023]5385号

金圆环保股份有限公司全体股东：

一、 审计意见

我们审计了金圆环保股份有限公司(以下简称金圆股份公司)财务报表,包括2022年12月31日的合并及母公司资产负债表,2022年度的合并及母公司利润表、合并及母公司现金流量表、合并及母公司所有者权益变动表以及财务报表附注。

我们认为,后附的财务报表在所有重大方面按照企业会计准则的规定编制,公允反映了金圆股份公司2022年12月31日的合并及母公司财务状况以及2022年度的合并及母公司经营成果和现金流量。

二、 形成审计意见的基础

我们按照中国注册会计师审计准则的规定执行了审计工作。审计报告的“注册会计师对财务报表审计的责任”部分进一步阐述了我们在这些准则下的责任。按照中国注册会计师职业道德守则,我们独立于金圆股份公司,并履行了职业道德方面的其他责任。我们相信,我们获取的审计证据是充分、适当的,为发表审计意见提供了基础。

三、 关键审计事项

关键审计事项是我们根据职业判断,认为对本期财务报表审计最为重要的事项。这些事项的应对以对财务报表整体进行审计并形成审计意见为背景,我们不对这些事项单独发表意见。我们确定下列事项是需要在审计报告中沟通的关键审计事项。



(一)收入确认

1. 事项描述

金圆股份公司主要从事水泥、商品混凝土的生产与销售、固废危废资源化综合利用、无害化处置及新能源材料业务。如后附的财务报表附注五(四十三)所述, 2022年度, 金圆股份公司营业收入561,024.38万元, 较2021年度减少36.60%, 与收入确认相关的会计政策详见后附的财务报表附注三(三十四)。由于收入确认对金圆股份公司当期利润有重大影响, 金圆股份公司管理层(以下简称管理层)在收入确认方面可能存在重大错报风险, 因此, 我们将收入确认确定为关键审计事项。

2. 审计中的应对

我们针对收入确认执行的审计程序主要包括:

- (1) 了解和评价管理层与收入确认相关的关键内部控制的设计和运行有效性, 并选取样本测试控制是否得到执行;
- (2) 选取样本检查销售合同, 识别与商品控制权转移相关的合同条款与条件, 评价收入确认时点是否符合企业会计准则的要求;
- (3) 获取本期销售清单, 对收入记录选取一定样本, 检查销售合同、订单、发票、出库单、签收单等支持性文件, 评价相关收入确认是否符合会计政策;
- (4) 对收入和成本执行分析性程序, 包括本期各月份收入、成本、毛利率波动分析, 主要产品收入、成本、毛利率分析等, 评价收入确认的准确性和合理性;
- (5) 对本期重要客户, 通过查询相关公开信息等方式, 以确定收入的真实性及其与金圆股份公司是否存在关联关系;
- (6) 选取重要客户对其应收账款期末余额和本期销售额实施函证程序, 并对函证过程进行控制;
- (7) 针对资产负债表日前后确认的收入, 选取一定样本, 检查发货单、客户



签收单等支持性文件，以确定收入是否被记录于恰当的会计期间。

（二）应收账款的减值

1. 事项描述

如后附的财务报表附注五（四）所述，截至2022年12月31日，金圆股份公司应收账款账面余额16,963.03万元，坏账准备金额1,494.70万元，应收账款账面余额占本期营业收入的比重为3.02%，应收账款减值政策详见后附的财务报表附注三（十三）。

管理层根据各项应收账款的信用风险特征，以单项应收账款或应收账款组合为基础，按照相当于整个存续期内的预期信用损失金额计量其损失准备。对于以单项为基础计量预期信用损失的应收账款，管理层综合考虑有关过去事项、当前状况以及未来经济状况预测的合理且有依据的信息，估计预期收取的现金流量，据此确定应计提的坏账准备；对于以组合为基础计量预期信用损失的应收账款，管理层以账龄为依据划分组合，参照历史信用损失经验，并根据前瞻性估计予以调整，据此确定应计提的坏账准备。

鉴于应收账款的减值涉及管理层重大会计估计和判断，且影响金额重大，因此，我们将应收账款的减值确定为关键审计事项。

2. 审计中的应对

我们针对应收账款的减值执行的审计程序主要包括：

- （1）评价管理层对应收账款管理相关的内部控制制度设计和运行的有效性；
- （2）通过比较前期坏账准备计提数和实际发生数，并结合对期后回款的检查，评价管理层过往预测的准确性；
- （3）复核管理层对应收账款进行减值测试的相关考虑和客观证据，评价管理层是否恰当识别各项应收账款的信用风险特征；
- （4）对于以组合为基础计量预期信用损失的应收账款，评价管理层按信用风险特征划分组合的合理性；根据具有类似信用风险特征组合的历史信用损失经验



及前瞻性估计，评价管理层编制的应收账款账龄的合理性；测试管理层使用数据（包括应收账款账龄、历史损失率等）的准确性和完整性以及对对应计提坏账准备的计算是否准确；

(5) 选取一定样本分析应收账款的账龄和客户信用情况，并执行应收账款函证程序及检查期后回款情况，评价应收账款减值计提的合理性；

(6) 检查与应收账款减值相关的信息是否已在财务报表中做出恰当列报和披露。

(三) 商誉减值测试

1. 事项描述

如后附的财务报表附注五(十七)所述，截至2022年12月31日，金圆股份公司商誉账面余额为50,174.60万元，商誉减值准备47,200.16万元。管理层在每年年度终了对商誉进行减值测试，并依据减值测试的结果调整商誉的账面价值。因商誉减值测试的过程复杂，管理层需要作出重大的判断，减值测试涉及确定折现率等参数及对未来若干年的经营和财务情况的假设，包括未来若干年的销售增长率和毛利率等。由于商誉金额重大，且管理层需要作出重大判断，因此，我们将商誉减值确定为关键审计事项。

2. 审计中的应对

我们针对商誉减值执行的审计程序主要包括：

- (1) 了解并评估与商誉减值测试相关的内部控制的设计及执行有效性；
- (2) 了解并评价管理层委聘的外部评估机构的胜任能力、专业素质和客观性；
- (3) 了解管理层对商誉所属资产组的认定和进行商誉减值测试时采用的关键假设和方法，并与管理层及评估机构讨论，评价相关假设和方法的合理性；
- (4) 复核预测时所使用的关键参数，分析管理层所选用的关键参数的恰当性；
- (5) 比较商誉所属资产组的账面价值与可回收金额的差异，确认商誉减值计提金额的准确性。



四、其他信息

金圆股份公司管理层(以下简称管理层)对其他信息负责。其他信息包括2022年度报告中涵盖的信息,但不包括财务报表和我们的审计报告。

我们对财务报表发表的审计意见不涵盖其他信息,我们也不对其他信息发表任何形式的鉴证结论。

结合我们对财务报表的审计,我们的责任是阅读其他信息,在此过程中,考虑其他信息是否与财务报表或我们在审计过程中了解到的情况存在重大不一致或者似乎存在重大错报。

基于我们已执行的工作,如果我们确定其他信息存在重大错报,我们应当报告该事实。在这方面,我们无任何事项需要报告。

五、管理层和治理层对财务报表的责任

管理层负责按照企业会计准则的规定编制财务报表,使其实现公允反映,并设计、执行和维护必要的内部控制,以使财务报表不存在由于舞弊或错误导致的重大错报。

在编制财务报表时,管理层负责评估金圆股份公司的持续经营能力,披露与持续经营相关的事项(如适用),并运用持续经营假设,除非管理层计划清算金圆股份公司、终止运营或别无其他现实的选择。

金圆股份公司治理层(以下简称治理层)负责监督金圆股份公司的财务报告过程。

六、注册会计师对财务报表审计的责任

我们的目标是对财务报表整体是否不存在由于舞弊或错误导致的重大错报获取合理保证,并出具包含审计意见的审计报告。合理保证是高水平的保证,但并



不能保证按照审计准则执行的审计在某一重大错报存在时总能发现。错报可能由于舞弊或错误导致，如果合理预期错报单独或汇总起来可能影响财务报表使用者依据财务报表作出的经济决策，则通常认为错报是重大的。

在按照审计准则执行审计工作的过程中，我们运用职业判断，并保持职业怀疑。同时，我们也执行以下工作：

（一）识别和评估由于舞弊或错误导致的财务报表重大错报风险，设计和实施审计程序以应对这些风险，并获取充分、适当的审计证据，作为发表审计意见的基础。由于舞弊可能涉及串通、伪造、故意遗漏、虚假陈述或凌驾于内部控制之上，未能发现由于舞弊导致的重大错报的风险高于未能发现由于错误导致的重大错报的风险。

（二）了解与审计相关的内部控制，以设计恰当的审计程序。

（三）评价管理层选用会计政策的恰当性和作出会计估计及相关披露的合理性。

（四）对管理层使用持续经营假设的恰当性得出结论。同时，根据获取的审计证据，就可能导致对金圆股份公司持续经营能力产生重大疑虑的事项或情况是否存在重大不确定性得出结论。如果我们得出结论认为存在重大不确定性，审计准则要求我们在审计报告中提请报表使用者注意财务报表中的相关披露；如果披露不充分，我们应当发表非无保留意见。我们的结论基于截至审计报告日可获得的信息。然而，未来的事项或情况可能导致金圆股份公司不能持续经营。

（五）评价财务报表的总体列报、结构和内容，并评价财务报表是否公允反映相关交易和事项。

（六）就金圆股份公司中实体或业务活动的财务信息获取充分、适当的审计证据，以对财务报表发表审计意见。我们负责指导、监督和执行集团审计，并对审计意见承担全部责任。

我们与治理层就计划的审计范围、时间安排和重大审计发现等事项进行沟



通，包括沟通我们在审计中识别出的值得关注的内部控制缺陷。

我们还就已遵守与独立性相关的职业道德要求向治理层提供声明，并与治理层沟通可能被合理认为影响我们独立性的所有关系和其他事项，以及相关的防范措施(如适用)。

从与治理层沟通过的事项中，我们确定哪些事项对本期财务报表审计最为重要，因而构成关键审计事项。我们在审计报告中描述这些事项，除非法律法规禁止公开披露这些事项，或在极少数情形下，如果合理预期在审计报告中沟通某事项造成的负面后果超过在公众利益方面产生的益处，我们确定不应在审计报告中沟通该事项。



(此页无正文)

中汇会计师事务所(特殊普通合伙)



中国注册会计师：
(项目合伙人)



中国注册会计师：



报告日期：2023年4月27日





合并资产负债表

2022年12月31日

中汇会计师事务所(特殊普通合伙) 审计专用章
 会合01表-1
 2022年12月31日

注释号	行次	2022年12月31日	2021年12月31日
		流动资产: 019019221	
		货币资金	5(一) 1 693,253,280.92 822,361,793.36
		交易性金融资产	五(二) 2 1,141,440.00 306,650.00
		衍生金融资产	3 - -
		应收账款	五(三) 4 5,170,964.35 41,734,617.75
		应收账款	五(四) 5 154,683,304.01 969,978,116.24
		应收款项融资	五(五) 6 254,819.16 41,655,095.18
		预付款项	五(六) 7 71,704,907.21 216,207,575.54
		其他应收款	五(七) 8 2,124,657,164.94 466,646,068.70
		其中: 应收利息	9 - -
		应收股利	10 - -
		存货	五(八) 11 1,077,061,927.41 1,912,055,839.97
		合同资产	12 - -
		持有待售资产	13 - -
		一年内到期的非流动资产	14 - -
		其他流动资产	五(九) 15 100,599,992.97 180,297,077.96
		流动资产合计	16 4,228,533,800.98 4,621,142,805.70
		非流动资产:	
		债权投资	17 - -
		其他债权投资	18 - -
		长期应收款	19 - -
		长期股权投资	五(十) 20 19,139,518.06 33,389,784.21
		其他权益工具投资	五(十一) 21 72,355,168.87 57,531,014.87
		其他非流动金融资产	五(十二) 22 - 18,491,632.61
		投资性房地产	23 - -
		固定资产	五(十三) 24 1,512,333,688.44 3,879,265,365.55
		在建工程	五(十四) 25 514,271,972.96 456,887,042.20
		生产性生物资产	26 - -
		油气资产	27 - -
		使用权资产	五(十五) 28 6,132,837.17 3,645,829.91
		无形资产	五(十六) 29 1,418,932,687.25 1,838,695,199.78
		开发支出	30 - -
		商誉	五(十七) 31 29,744,426.10 195,680,339.31
		长期待摊费用	五(十八) 32 796,078.59 40,121,859.73
		递延所得税资产	五(十九) 33 7,807,174.29 116,439,438.22
		其他非流动资产	五(二十) 34 72,244,191.84 32,181,382.24
		非流动资产合计	35 3,652,757,723.47 6,172,188,868.63
		资产总计	36 7,881,291,524.45 10,793,331,674.33

法定代表人:

主管会计工作负责人:

会计机构负责人:





合并资产负债表(续)

2022年12月31日

中汇会计师事务所(特殊普通合伙) 审计 会合01表-2

项目	注释号	行次	2022年12月31日	2021年12月31日
流动负债:				
短期借款	五(二十一)	37	975,844,555.21	2,377,274,707.56
交易性金融负债	五(二十二)	38	5,256,043.27	-
衍生金融负债		39	-	-
应付票据	五(二十三)	40	99,999,999.00	56,300,000.00
应付账款	五(二十四)	41	345,776,767.68	654,606,095.97
预收款项		42	-	-
合同负债	五(二十五)	43	124,281,111.54	154,611,726.03
应付职工薪酬	五(二十六)	44	12,814,230.30	27,107,272.43
应交税费	五(二十七)	45	172,653,281.10	44,651,876.69
其他应付款	五(二十八)	46	149,073,279.60	698,639,770.71
其中: 应付利息		47	-	-
应付股利	五(二十八)	48	-	3,795,557.71
持有待售负债		49	-	-
一年内到期的非流动负债	五(二十九)	50	91,835,993.04	181,451,774.76
其他流动负债	五(三十)	51	17,111,856.99	45,653,006.37
流动负债合计		52	1,995,649,101.79	4,858,496,232.92
非流动负债:				
长期借款	五(三十一)	53	185,000,000.00	321,000,000.00
应付债券		54	-	-
其中: 优先股		55	-	-
永续债		56	-	-
租赁负债	五(三十一)	57	1,202,121.41	3,230,160.94
长期应付款	五(三十三)	58	-	2,393,266.04
长期应付职工薪酬		59	-	-
预计负债	五(三十四)	60	1,357,902.54	7,340,267.88
递延收益	五(三十五)	61	28,904,587.13	44,802,623.95
递延所得税负债	五(十九)	62	31,604,463.65	53,202,062.91
其他非流动负债		63	-	-
非流动负债合计		64	248,269,074.63	431,968,381.76
负债合计		65	2,243,918,176.33	4,660,464,614.68
所有者权益:				
股本	五(三十六)	66	780,781,982.00	780,781,982.00
其他权益工具		67	-	-
其中: 优先股		68	-	-
永续债		69	-	-
资本公积	五(三十七)	70	2,096,759,135.62	2,049,949,232.31
减: 库存股	五(三十八)	71	65,557,586.07	-
其他综合收益	五(三十九)	72	1,982,736.88	-
专项储备	五(四十)	73	-	10,217,132.15
盈余公积	五(四十一)	74	217,101,719.91	203,640,014.26
未分配利润	五(四十二)	75	1,632,022,817.88	2,071,634,673.29
归属于母公司所有者权益合计		76	4,863,050,785.12	5,110,223,013.01
少数股东权益		77	783,282,582.00	1,022,644,047.64
所有者权益合计		78	5,646,333,367.12	6,132,867,060.65
负债和所有者权益总计		79	7,890,251,543.45	10,793,331,675.33

法定代表人:

主管会计工作负责人:

会计机构负责人:

(Handwritten signature)

(Handwritten signature)

(Handwritten signature)





合并利润表

2022年度

中汇会计师事务所(特殊普通合伙)
 审计报告用章
 会审02表
 单位:人民币元

项目	注释号	行次	2022年度	2021年度
一、营业收入	五(四十三)		5,510,243,846.99	8,848,824,508.28
二、营业成本	五(四十三)	1	6,119,405,078.39	8,953,415,635.13
其中:营业成本	五(四十三)	2	5,599,632,739.16	8,077,652,068.68
税金及附加	五(四十四)	3	45,836,921.73	86,932,620.49
销售费用	五(四十五)	4	93,254,533.79	114,260,474.82
管理费用	五(四十六)	5	230,773,154.25	269,671,015.43
研发费用	五(四十七)	6	117,474,953.41	296,850,768.84
财务费用	五(四十八)	7	32,582,771.05	106,126,768.99
其中:利息费用	五(四十八)	8	111,741,484.93	146,511,351.90
利息收入	五(四十八)	9	84,992,207.53	42,946,604.51
加:其他收益	五(四十九)	10	68,647,281.10	164,863,120.34
投资收益(损失以“-”号填列)	五(五十)	11	312,305,178.09	-26,373,355.13
其中:对联营企业和合营企业的投资收益	五(五十)	12	-1,838,750.44	-
以摊余成本计量的金融资产终止确认收益		13	-	-
净敞口套期收益(损失以“-”号填列)		14	-	-
公允价值变动收益(损失以“-”号填列)	五(五十一)	15	-4,424,253.27	17,518,750.00
信用减值损失(损失以“-”号填列)	五(五十二)	16	-79,700,089.06	-36,394,287.95
资产减值损失(损失以“-”号填列)	五(五十三)	17	-213,746,418.70	-131,667,778.49
资产处置收益(损失以“-”号填列)	五(五十四)	18	-2,715,768.24	6,702,805.09
二、营业利润(亏损以“-”号填列)		19	-428,795,336.48	-107,931,073.23
加:营业外收入	五(五十五)	20	89,171,771.15	195,220,347.86
减:营业外支出	五(五十六)	21	94,021,263.01	85,007,013.21
四、利润总额(亏损总额以“-”号填列)		22	-373,644,828.34	2,282,261.43
减:所得税费用	五(五十七)	23	94,266,376.62	1,444,969.32
五、净利润(净亏损以“-”号填列)		24	-467,911,204.96	837,292.11
(一)按经营持续性分类				
1.持续经营净利润(净亏损以“-”号填列)		25	-452,378,726.40	-229,169,676.80
2.终止经营净利润(净亏损以“-”号填列)		26	-15,532,478.56	330,066,968.91
(二)按所有权归属分类				
1.归属于母公司所有者的净利润		27	-210,597,183.52	83,498,692.96
2.少数股东损益		28	-257,314,021.44	-82,661,400.85
六、其他综合收益的税后净额		29	1,982,736.88	-
归属于母公司所有者的其他综合收益的税后净额		30	1,982,736.88	-
(一)不能重分类进损益的其他综合收益		31	-	-
1.重新计量设定受益计划变动额		32	-	-
2.权益法下不能转损益的其他综合收益		33	-	-
3.其他权益工具投资公允价值变动		34	-	-
4.企业自身信用风险公允价值变动		35	-	-
5.其他		36	-	-
(二)将重分类进损益的其他综合收益		37	1,982,736.88	-
1.权益法下可转损益的其他综合收益		38	-	-
2.应收款项融资公允价值变动		39	-	-
3.其他债权投资公允价值变动		40	-	-
4.金融资产重分类计入其他综合收益的金额		41	-	-
5.应收款项融资信用减值准备		42	-	-
6.其他债权投资信用减值准备		43	-	-
7.现金流量套期储备		44	-	-
8.外币财务报表折算差额		45	1,982,736.88	-
9.其他		46	-	-
归属于少数股东的其他综合收益的税后净额		47	-	-
七、综合收益总额(综合亏损总额以“-”号填列)		48	-465,928,468.08	837,292.11
归属于母公司所有者的综合收益总额		49	-208,614,446.64	83,498,692.96
归属于少数股东的综合收益总额		50	-257,314,021.44	-82,661,400.85
八、每股收益:				
(一)基本每股收益(元/股)		51	-0.27	0.12
(二)稀释每股收益(元/股)		52	-0.27	0.12

法定代表人: 主管会计工作负责人: 会计机构负责人:





合并现金流量表

2022年度

中汇会计师事务所(特殊普通合伙)
审核专用章

会合03表

币种:人民币元

项目	注释号	行次	2022年度	2021年度
一、经营活动产生的现金流量:				
销售商品、提供劳务收到的现金		1	6,154,101,166.56	9,119,797,431.47
收到的税费返还		2	51,736,166.22	5,140,315.78
收到其他与经营活动有关的现金	五(五十九)	3	199,912,187.77	482,418,073.82
经营活动现金流入小计		4	6,399,749,509.55	9,587,295,820.77
购买商品、接受劳务支付的现金		5	5,354,930,106.23	7,999,999,848.62
支付给职工以及为职工支付的现金		6	268,838,598.57	322,531,179.12
支付的各项税费		7	225,195,780.72	850,896,489.91
支付其他与经营活动有关的现金	五(五十九)	8	219,977,682.39	244,417,487.95
经营活动现金流出小计		9	6,068,942,067.91	9,417,844,799.50
经营活动产生的现金流量净额		10	330,807,441.64	169,451,021.27
二、投资活动产生的现金流量:				
收回投资收到的现金		11	2,204,588.70	47,936,789.00
取得投资收益收到的现金		12	36,478,736.29	569,882.77
处置固定资产、无形资产和其他长期资产收回的现金净额		13	2,189,642.96	2,968,711.01
处置子公司及其他营业单位收到的现金净额		14	794,079,815.36	74,003,685.69
收到其他与投资活动有关的现金	五(五十九)	15	311,686,761.58	21,420,385.76
投资活动现金流入小计		16	1,146,639,534.88	146,888,434.23
购建固定资产、无形资产和其他长期资产支付的现金		17	974,798,074.59	515,929,091.60
投资支付的现金		18	82,337,664.29	65,286,422.10
取得子公司及其他营业单位支付的现金净额		19	-	-
支付其他与投资活动有关的现金	五(五十九)	20	-	-
投资活动现金流出小计		21	1,057,135,738.88	581,215,513.70
投资活动产生的现金流量净额		22	89,503,796.00	-434,327,079.48
三、筹资活动产生的现金流量:				
吸收投资收到的现金		23	125,050,000.00	490,031,744.99
其中:子公司吸收少数股东投资收到的现金		24	125,050,000.00	-
取得借款收到的现金		25	905,640,541.55	1,548,725,815.63
收到其他与筹资活动有关的现金	五(五十九)	26	642,423,200.00	867,086,670.36
筹资活动现金流入小计		27	1,673,113,741.55	2,905,853,230.98
偿还债务支付的现金		28	1,520,241,723.85	1,845,835,316.31
分配股利、利润或偿付利息支付的现金		29	108,802,943.13	165,822,123.79
其中:子公司支付给少数股东的股利、利润		30	76,000,000.00	-
支付其他与筹资活动有关的现金	五(五十九)	31	523,467,248.61	433,076,926.14
筹资活动现金流出小计		32	2,152,311,915.58	2,444,734,366.25
筹资活动产生的现金流量净额		33	-479,198,174.03	461,118,864.73
四、汇率变动对现金及现金等价物的影响		34	1,745,219.13	668,016.29
五、现金及现金等价物净增加额		35	-57,141,717.26	196,910,821.91
加:期初现金及现金等价物余额		36	492,867,640.61	296,956,818.70
六、期末现金及现金等价物余额		37	435,725,923.35	493,867,640.61

法定代表人:

主管会计工作负责人:

会计机构负责人:

(Handwritten signature)

(Handwritten signature)

(Handwritten signature)



合并所有者权益变动表

2022年度

会计04表-1
金额单位：人民币元

中汇会计师事务所(特殊普通合伙)
审 核 专 用 章

项目	归属于母公司所有者权益										少数股东权益	所有者权益合计
	股本	其他权益工具 优先股	其他权益工具 其他	资本公积	减：库存股	其他综合收益	专项储备	盈余公积	未分配利润	外币报表折算差额		
一、上期期末余额	760,781,982.00	-	-	2,043,948,232.31	-	-	10,217,132.15	203,640,014.26	2,074,428,112.62	1,024,072,078.78	6,137,897,130.00	
加：会计政策变更	-	-	-	-	-	-	-	-	-2,803,490.23	-2,028,028.12	-4,831,518.35	
前期差错更正	-	-	-	-	-	-	-	-	-	-	-	
同一控制下企业合并	-	-	-	-	-	-	-	-	-	-	-	
其他	-	-	-	-	-	-	-	-	-	-	-	
二、本期期初余额	760,781,982.00	-	-	2,043,948,232.31	-	-	10,217,132.15	203,640,014.26	2,071,624,622.39	1,022,044,050.66	6,132,667,600.05	
三、本期增减变动金额(减少以“-”号填列)	-	-	-	52,405,903.21	46,557,065.07	1,024,705.88	-10,217,132.15	13,461,705.65	-296,611,054.41	-234,261,485.64	-486,484,712.53	
(一) 综合收益总额	-	-	-	-	-	-	-	-	-210,587,183.53	-257,314,021.44	-467,901,204.97	
(二) 所有者投入和减少资本	-	-	-	52,405,903.21	15,360,000.00	-	-	-	125,050,000.00	125,050,000.00	250,100,000.00	
1. 所有者投入的普通股	-	-	-	-	-	-	-	-	-	-	-	
2. 其他权益工具持有者投入资本	-	-	-	-	-	-	-	-	-	-	-	
3. 股份支付计入所有者权益的金额	-	-	-	15,360,000.00	15,360,000.00	-	-	-	-	-	30,720,000.00	
4. 其他	-	-	-	37,045,903.21	-	-	-	-	-	-	37,045,903.21	
(三) 利润分配	-	-	-	-	-	-	-	-	-29,014,670.88	-76,000,000.00	-105,014,670.88	
1. 提取盈余公积	-	-	-	-	-	-	-	-	-13,461,705.65	-	-13,461,705.65	
2. 对所有者分配	-	-	-	-	-	-	-	-	-15,552,985.24	-76,000,000.00	-91,552,985.24	
3. 其他	-	-	-	-	-	-	-	-	-	-	-	
(四) 所有者权益内部结转	-	-	-	-	-	-	-	-	-	-	-	
1. 资本公积转增资本	-	-	-	-	-	-	-	-	-	-	-	
2. 盈余公积转增资本	-	-	-	-	-	-	-	-	-	-	-	
3. 盈余公积弥补亏损	-	-	-	-	-	-	-	-	-	-	-	
4. 设定受益计划变动额结转留存收益	-	-	-	-	-	-	-	-	-	-	-	
5. 其他综合收益结转留存收益	-	-	-	-	-	-	-	-	-	-	-	
6. 其他	-	-	-	-	-	-	-	-	-	-	-	
(五) 专项储备	-	-	-	-	-	-	-	-	-	-	-	
1. 本期提取	-	-	-	-	-	-	-	-	-	-	-	
2. 本期使用	-	-	-	-	-	-	-	-	-	-	-	
(六) 其他	-	-	-	-	-	-	-	-	-	-	-	
四、本期期末余额	760,781,982.00	-	-	2,096,354,135.52	46,557,065.07	1,024,705.88	10,217,132.15	217,101,719.91	1,775,013,568.51	783,282,562.00	5,648,578,248.12	

法定代表人：_____

主管会计工作负责人：_____

会计机构负责人：_____






合并所有者权益变动表(续)

2022年度


会计师事务所(特殊普通合伙)
审核专用章

行次	归属于母公司所有者权益										少数股东权益	所有者权益合计	
	股本		资本公积		其他综合收益	专项储备	盈余公积	未分配利润					
	优先股	普通股	其他权益工具 优先股	其他	溢价	减资	其他	其他综合收益	专项储备	盈余公积	未分配利润		
一、上期期末余额		714,644,395.00			1,620,055,053.32		187,914.45	10,502,000.10	162,721,076.52	2,071,912,989.10	713,494,057.87	5,293,687,535.36	
加：会计政策变更													
前期差错更正													
同一控制下企业合并													
其他													
二、本期期初余额		714,644,395.00			1,620,055,053.32		187,914.45	10,502,000.10	162,721,076.52	2,071,912,989.10	713,494,057.87	5,293,687,535.36	
三、本期增减变动金额(减少以“-”号填列)		66,137,566.00			423,894,178.99		-187,914.45	-464,955.95	40,918,857.74	2,523,143.42	311,186,639.89	844,009,594.64	
(一)综合收益总额							-187,914.45			86,300,133.19	-60,632,771.73	5,479,447.01	
(二)所有者投入和减少资本		66,137,566.00			423,894,178.99						416,236,857.32	506,270,602.31	
1. 股本投入的普通股		66,137,566.00			423,894,178.99						416,236,857.32	506,270,602.31	
2. 其他权益工具持有者投入股本													
3. 股份支付计入所有者权益的金额													
4. 其他													
(三)利润分配													
1. 提取盈余公积									40,918,857.74	-63,776,582.77	-24,417,446.70	-67,276,498.73	
2. 对所有者分配									40,918,857.74	-40,918,857.74			
3. 其他													
(四)所有者权益内部结转													
1. 资本公积转增股本													
2. 盈余公积转增股本													
3. 盈余公积弥补亏损													
4. 专项储备计提变动额的影响													
5. 其他综合收益结转留存收益													
6. 其他													
(五)专项储备													
1. 本期提取													
2. 本期使用													
(六)其他													
四、本期期末余额		780,781,962.00			2,043,949,232.31			10,217,132.15	203,640,014.26	2,074,436,112.52	1,024,672,676.76	6,137,687,130.00	

法定代表人：_____

会计机构负责人：_____








母公司资产负债表

2022年12月31日



会企01表-1

编制单位: 环球环保股份有限公司

币种: 人民币

项目	注册号	行次	2022年12月31日	2021年12月31日
流动资产:				
货币资金		1	312,782,864.41	365,038,951.98
交易性金融资产		2	-	-
衍生金融资产		3	-	-
应收票据		4	-	150,000,000.00
应收账款		5	-	-
应收款项融资		6	-	-
预付款项		7	-	2,149,475.46
其他应收款	十四(一)	8	4,172,785,608.26	4,283,632,940.04
其中: 应收利息		9	-	-
应收股利		10	-	1,285,300,000.00
存货		11	-	-
合同资产		12	-	-
持有待售资产		13	-	-
一年内到期的非流动资产		14	-	-
其他流动资产		15	-	2,698,111.11
流动资产合计		16	4,485,548,172.68	4,803,517,478.59
非流动资产:				
债权投资		17	-	-
其他债权投资		18	-	-
长期应收款		19	-	-
长期股权投资	十四(二)	20	967,348,000.00	984,468,000.00
其他权益工具投资		21	11,200,000.00	11,200,000.00
其他非流动金融资产		22	-	-
投资性房地产		23	-	-
固定资产		24	29,781,355.99	30,518,608.21
在建工程		25	-	-
生产性生物资产		26	-	-
油气资产		27	-	-
使用权资产		28	-	-
无形资产		29	1,067,809.68	268,264.13
开发支出		30	-	-
商誉		31	-	-
长期待摊费用		32	-	-
递延所得税资产		33	-	20,334,835.08
其他非流动资产		34	-	-
非流动资产合计		35	999,395,165.67	1,048,785,707.38
资产总计		36	5,484,943,338.35	5,852,303,185.97

法定代表人:

主管会计工作负责人:

会计机构负责人:

(Handwritten signature)

(Handwritten signature)

(Handwritten signature)





母公司资产负债表(续)

2022年12月31日

中汇会计师事务所(特殊普通合伙)
审核专用章

会企01表-2

项目	科目号	行次	2022年12月31日	2021年12月31日
流动资产:				
短期借款		37	191,671,804.50	439,657,457.23
交易性金融负债		38	-	-
衍生金融负债		39	-	-
应付票据		40	-	170,000,000.00
应付账款		41	7,939,102.36	7,373,408.89
预收款项		42	-	-
合同负债		43	-	-
应付职工薪酬		43	74,400.00	39,429.92
应交税费		44	30,866,634.69	2,124,727.30
其他应付款		45	191,667,334.18	234,865,204.74
其中: 应付利息		46	-	-
应付股利		47	-	-
持有待售负债		48	-	-
一年内到期的非流动负债		49	-	-
其他流动负债		50	8,387,364.81	3,629,973.06
流动负债合计		51	430,586,640.54	877,589,193.51
非流动负债:				
长期借款		52	-	-
应付债券		53	-	-
其中: 优先股		54	-	-
永续债		55	-	-
租赁负债		56	-	-
长期应付款		57	-	-
长期应付职工薪酬		58	-	-
预计负债		59	-	-
递延收益		60	-	-
递延所得税负债		61	30,686,217.81	18,110,011.94
其他非流动负债		62	-	-
非流动负债合计		63	30,686,217.81	18,110,011.94
负债合计		64	461,272,858.35	895,699,215.26
所有者权益:				
股本		65	780,781,962.00	780,781,962.00
其他权益工具		66	-	-
其中: 优先股		67	-	-
永续债		68	-	-
资本公积		69	3,071,962,908.01	3,056,402,908.01
减: 库存股		70	65,557,586.07	-
其他综合收益		71	-	-
专项储备		72	-	-
盈余公积		73	178,976,661.43	166,514,966.79
未分配利润		74	1,057,506,534.51	951,904,148.91
所有者权益合计		75	5,023,670,479.89	4,954,603,974.70
负债和所有者权益总计		76	5,484,943,338.23	5,850,303,189.95

法定代表人:

主管会计工作负责人:

会计机构负责人:

(Handwritten signature)

(Handwritten signature)

(Handwritten signature)





母公司利润表

2022年度

中汇会计师事务所(特殊普通合伙)
直 接 专 用 章

财会02表

项 目	注释号	行次	2022年度	2021年度
一、营业收入	十四(三)		7,887,358.52	14,337,893.41
减：营业成本	十四(三)	1	-	-
税金及附加		2	112,718.97	1,766,138.77
销售费用		3	-	-
管理费用		4	7,695,260.07	7,143,723.50
研发费用		5	-	-
财务费用		6	-88,844,552.96	-62,148,336.33
其中：利息费用		7	15,523,638.88	22,157,126.62
利息收入		8	104,073,658.89	82,016,914.35
加：其他收益		9	-	22,885.99
投资收益(损失以“-”号填列)	十四(四)	10	157,635,000.00	353,324,578.74
其中：对联营企业和合营企业的投资收益		11	-	-
以摊余成本计量的金融资产终止确认收益		12	-	-
净敞口套期收益(损失以“-”号填列)		13	-	-
公允价值变动收益(损失以“-”号填列)		14	-	-
信用减值损失(损失以“-”号填列)		15	-50,332,625.85	-18,379,569.20
资产减值损失(损失以“-”号填列)		16	-	-
资产处置收益(损失以“-”号填列)		17	-	-
二、营业利润(亏损以“-”号填列)		18	196,226,306.59	404,544,363.00
加：营业外收入		19	13,350.72	4,424.95
减：营业外支出		20	-	6,865.89
三、利润总额(亏损总额以“-”号填列)		21	196,239,657.31	404,541,922.06
减：所得税费用		22	81,622,600.82	-4,647,455.33
四、净利润(净亏损以“-”号填列)		23	134,617,056.49	409,189,377.39
(一)持续经营净利润(净亏损以“-”号填列)		24	134,617,056.49	409,189,377.39
(二)终止经营净利润(净亏损以“-”号填列)		25	-	-
五、其他综合收益的税后净额		26	-	-
(一)不能重分类进损益的其他综合收益		27	-	-
1.重新计量设定受益计划变动额		28	-	-
2.权益法下不能转损益的其他综合收益		29	-	-
3.其他权益工具投资公允价值变动		30	-	-
4.企业自身信用风险公允价值变动		31	-	-
5.其他		32	-	-
(二)将重分类进损益的其他综合收益		33	-	-
1.权益法下可转损益的其他综合收益		34	-	-
2.应收款项融资公允价值变动		35	-	-
3.其他债权投资公允价值变动		36	-	-
4.金融资产重分类计入其他综合收益的金额		37	-	-
5.应收款项融资信用减值准备		38	-	-
6.其他债权投资信用减值准备		39	-	-
7.现金流量套期储备		40	-	-
8.外币财务报表折算差额		41	-	-
9.其他		42	-	-
六、综合收益总额(综合亏损总额以“-”号填列)		43	134,617,056.49	409,189,377.39

法定代表人：

主管会计工作负责人：

会计机构负责人：





母公司现金流量表

2022年度

中汇会计师事务所(特殊普通合伙)
审核专用章

企业03表

金额单位：人民币元

项目	注释号	行次	2022年度	2021年度
一、经营活动产生的现金流量：				
销售商品、提供劳务收到的现金		1	8,360,600.00	17,184,968.61
收到的税费返还		2	-	668,318.03
收到其他与经营活动有关的现金		3	69,605,857.80	104,843,638.79
经营活动现金流入小计		4	77,966,457.80	122,696,925.43
购买商品、接受劳务支付的现金		5	514,612.28	250,601.53
支付给职工以及为职工支付的现金		6	168,767.00	274,989.11
支付的各项税费		7	939,864.15	4,915,192.15
支付其他与经营活动有关的现金		8	93,548,619.99	496,972,489.50
经营活动现金流出小计		9	95,171,863.37	602,413,182.29
经营活动产生的现金流量净额		10	-17,205,405.57	-379,716,256.86
二、投资活动产生的现金流量：				
收回投资收到的现金		11	33,000,000.00	52,089,995.06
取得投资收益收到的现金		12	4,600,000.00	78,740,616.29
处置固定资产、无形资产和其他长期资产收回的现金净额		13	-	-
处置子公司及其他营业单位收到的现金净额		14	-	-
收到其他与投资活动有关的现金		15	1,616,627,297.86	364,678,358.84
投资活动现金流入小计		16	1,653,227,297.86	495,508,970.19
购建固定资产、无形资产和其他长期资产支付的现金		17	1,248,126.02	328,312.97
投资支付的现金		18	4,270,000.00	39,731,000.00
取得子公司及其他营业单位支付的现金净额		19	-	-
支付其他与投资活动有关的现金		20	1,324,409,258.52	379,312,681.38
投资活动现金流出小计		21	1,329,827,379.54	419,371,993.75
投资活动产生的现金流量净额		22	323,299,918.32	76,136,976.44
三、筹资活动产生的现金流量：				
吸收投资收到的现金		23	-	490,031,744.99
取得借款收到的现金		24	258,000,000.00	498,000,000.00
收到其他与筹资活动有关的现金		25	119,988,000.00	320,000,000.00
筹资活动现金流入小计		26	377,988,000.00	1,308,031,744.99
偿还债务支付的现金		27	376,000,000.00	600,000,000.00
分配股利、利润或偿付利息支付的现金		28	30,982,256.84	65,016,178.65
支付其他与筹资活动有关的现金		29	271,986,643.48	83,300,000.00
筹资活动现金流出小计		30	678,358,900.32	748,316,178.65
筹资活动产生的现金流量净额		31	-300,370,900.32	559,716,566.34
四、汇率变动对现金及现金等价物的影响		32	-	-
五、现金及现金等价物净增加额		33	5,723,612.43	256,137,285.92
加：期初现金及现金等价物余额		34	307,038,951.98	50,901,666.06
六、期末现金及现金等价物余额		35	312,762,564.41	307,038,951.98

法定代表人：

主管会计工作负责人：

会计机构负责人：



母公司所有者权益变动表

2022年度



项目	2022年度										所有者权益合计
	股本	其他权益工具 优先股	其他权益工具 永续债	其他	资本公积	库存股	其他综合收益	专项储备	盈余公积	未分配利润	
一、上期期末余额	780,781,982.00	-	-	3,558,402,908.01	-	-	-	-	165,814,865.78	981,894,148.91	4,954,805,974.70
加：会计政策变更	-	-	-	-	-	-	-	-	-	-	-
前期差错更正	-	-	-	-	-	-	-	-	-	-	-
其他	-	-	-	-	-	-	-	-	-	-	-
二、本期期初余额	780,781,982.00	-	-	3,558,402,908.01	-	-	-	-	165,814,865.78	981,894,148.91	4,954,805,974.70
三、本期增减变动金额(减少以“-”号填列)	-	-	-	15,860,000.00	55,557,686.07	-	-	-	13,461,705.65	105,672,386.60	66,095,895.18
(一)综合收益总额	-	-	-	-	-	-	-	-	-	134,617,068.49	134,617,068.49
(二)所有者投入和减少资本	-	-	-	15,860,000.00	15,557,686.07	-	-	-	-	-	-
1. 股东投入的普通股	-	-	-	-	-	-	-	-	-	-	-
2. 其他权益工具持有者投入资本	-	-	-	-	-	-	-	-	-	-	-
3. 股份支付计入所有者权益的金额	-	-	-	15,860,000.00	15,557,686.07	-	-	-	-	-	-
4. 其他	-	-	-	-	-	-	-	-	-	-	-
(三)利润分配	-	-	-	-	-	-	-	-	-	-	-
1. 提取盈余公积	-	-	-	-	-	-	-	-	23,461,705.65	-29,014,670.89	-15,552,965.24
2. 对所有者分配的股利	-	-	-	-	-	-	-	-	-	-	-
3. 其他	-	-	-	-	-	-	-	-	-	-	-
(四)所有者权益内部结转	-	-	-	-	-	-	-	-	-	-	-
1. 资本公积转增资本	-	-	-	-	-	-	-	-	-	-	-
2. 盈余公积转增资本	-	-	-	-	-	-	-	-	-	-	-
3. 盈余公积弥补亏损	-	-	-	-	-	-	-	-	-	-	-
4. 设定受益计划变动额结转留存收益	-	-	-	-	-	-	-	-	-	-	-
5. 其他综合收益结转留存收益	-	-	-	-	-	-	-	-	-	-	-
6. 其他	-	-	-	-	-	-	-	-	-	-	-
(五)专项储备	-	-	-	-	-	-	-	-	-	-	-
1. 本期提取	-	-	-	-	-	-	-	-	-	-	-
2. 本期使用	-	-	-	-	-	-	-	-	-	-	-
(六)其他	-	-	-	-	-	-	-	-	-	-	-
四、本期期末余额	780,781,982.00	-	-	3,071,982,908.01	65,557,686.07	-	-	-	179,276,571.43	1,057,501,634.61	5,023,670,472.88

法定代表人： 
 主管会计工作负责人： 
 会计机构负责人： 



母 公 司 所 有 者 权 益 变 动 表 (续)

2022年度



2022年度
2022.12.31

中汇会计师事务所(特殊普通合伙)
审 核 专 用 章

行次	股本		其他权益工具		资本公积	减：库存股	其他综合收益	专项储备	盈余公积	未分配利润	所有者权益合计
	优先股	普通股	其他权益工具	其他							
一、上期期末余额		714,644,388.00			2,652,508,725.02				124,585,018.04	826,481,761.24	4,048,240,904.35
加：会计政策变更											
前期差错更正											
其他											
二、本期期初余额		714,644,388.00			2,652,508,725.02				124,585,018.04	826,481,761.24	4,048,240,904.35
三、本期增减变动金额(减少以“-”号填列)		86,137,566.00			423,894,178.99				40,918,637.74	325,912,387.62	959,369,070.35
(一)综合收益总额											
(二)所有者投入和减少资本		86,137,566.00			423,894,178.99						
1.所有者投入的普通股		86,137,566.00			423,894,178.99						
2.其他权益工具持有者投入资本											
3.股份支付计入所有者权益的金额											
4.其他											
(三)利润分配											
1.提取盈余公积									40,918,637.74	-40,918,637.74	
2.对所有者分配的分配									40,918,637.74	-40,918,637.74	
3.其他											
(四)所有者权益内部结转											
1.资本公积转增资本											
2.盈余公积转增资本											
3.盈余公积弥补亏损											
4.设定受益计划变动额结转留存收益											
5.其他综合收益结转留存收益											
6.其他											
(五)专项储备											
1.本期提取											
2.本期使用											
(六)其他											
四、本期期末余额		780,781,954.00			3,076,402,904.01				165,514,655.78	951,804,148.91	4,954,683,874.70

主 管 会 计 工 作 负 责 人：
会 计 制 度 执 行 人：

[Signature]

[Signature]



金圆环保股份有限公司

财务报表附注

2022 年度

一、公司基本情况

(一) 公司概况

金圆环保股份有限公司(以下简称公司或本公司)系经吉林省经济体制改革委员会、吉林省国有资产管理局吉改联批[1992]14号文、吉林省经济体制改革委员会吉改批[1992]42号文批准在对原吉林省轻工业进出口公司进行整体改制的基础上,以定向募集方式设立的股份有限公司。公司注册地址:吉林省长春市净月开发区中信城枫丹白露一期3栋906室。法定代表人:赵辉。公司现有注册资本为人民币780,781,962.00元,总股本为780,781,962股,每股面值人民币1.00元。其中:有限售条件的流通股份A股69,266,539股;无限售条件的流通股份A股 711,515,423股。1993年12月15日本公司股票获准在深圳证券交易所(以下简称深交所)上市交易。

本公司原名系吉林光华控股集团股份有限公司(以下简称光华控股公司),前身系吉林轻工公司,吉林轻工公司系经吉林省经济体制改革委员会、吉林省国有资产管理局吉改联批[1992]14号文、吉林省经济体制改革委员会吉改批[1992]42号文批准,在对原吉林省轻工业进出口公司进行整体改制的基础上,以定向募集方式设立的股份有限公司。1993年7月15日经吉林省人民政府吉政函242号和243号文批准,吉林轻工公司转为社会募集公司,并于1993年10月27日经中国证券监督管理委员会证监发审字[1993]88号文批准,向社会公开发行股票2,700.00万股,注册资本变更为人民币10,700.00万元。1993年12月15日吉林轻工公司股票获准在深交所上市交易,股票简称“吉轻工A”,代码000546。1994年向全体股东分红送股,注册资本变更为12,840.00万元;1995年配股资金到位,注册资本变更为人民币13,868.00万元;1997年初转配股资金到位,注册资本变更为人民币16,950.00万元。

由于吉林轻工公司1998—2000年连续三年亏损,每股净资产已为负值,2001年5月9日起,吉林轻工公司股票被深交所暂停上市。2001年6月19日,吉林轻工公司向深交所提交了宽限期申请,根据深交所《关于给予吉林轻工集团股份有限公司宽限期的决定》,吉林轻工公司被给予自2001年5月9日起十二个月的宽限期。2002年5月8日吉林轻工公司向深交所提交了恢复上市申请。2002年5月15日吉林轻工公司收到深交所函,深交所正式受理了吉林轻工公司

恢复上市的申请。2002年8月8日起吉林轻工公司股票被深交所批准恢复了上市交易，股票简称“ST吉轻工”，代码仍为000546。

2003年9月，原控股股东将持有吉林轻工公司的股份转让给湖南吉首大学控制的新时代教育发展有限责任公司；2005年8月，苏州市光华实业(集团)有限公司完成收购湖南吉首大学控制的新时代教育发展有限责任公司所有手续，间接控制了吉林轻工公司；2005年10月17日吉林轻工公司召开临时股东大会，审议通过了“关于公司重大资产置换暨关联交易的议案”、“关于变更公司名称的议案”、“关于变更公司经营范围的议案”等议案，2005年10月19日经过吉林省工商行政管理局核准，吉林轻工公司更名为吉林光华控股集团股份有限公司，经营范围变更为以自有资金投资房地产开发、教育及相关产业等。随后股票简称也被批准变更为“ST吉光华”。因股权分置改革已实施完毕，股票简称改为“GST吉光华”。2006年4月6日光华控股公司披露2005年度报告，因主营业务经营正常，扣除非经常性损益后的净利润为正值，不存在《深圳证券交易所股票上市规则》第13.3.1条列示的对公司股票实行其他特别处理的情形，故于2006年4月5日向深交所提交了撤销其他特别处理的申请。经深交所审核同意，光华控股公司股票于2006年5月22日起撤销其他特别处理，股票简称变更为“G光华”，代码仍为000546。从2006年10月8日起，股票简称变更为“光华控股”，代码仍为000546。

2008年5月，光华控股公司控股股东新时代教育发展有限责任公司与江苏开元国际集团轻工业品进出口股份有限公司(以下简称“开元轻工”)签订了《股权转让协议》，将持有的光华控股公司部分股份23,136,348股(占新时代教育发展有限责任公司所持公司股份的53.64%，占光华控股公司总股本的13.65%)以人民币15,038.62万元转让给开元轻工；2008年6月16日，该项股份转让过户手续在中国证券登记结算有限责任公司深圳分公司办理完毕，开元轻工成为光华控股公司第一大股东，实际控制人变更为江苏开元国际集团有限公司(以下简称“开元集团”)。

2009年9月7日，开元轻工与江苏开元资产管理有限公司(江苏开元资产管理有限公司于2016年11月22日更名为杭州开源资产管理有限公司，以下简称“开源资产”)签署了《股权转让协议》，将其所持有光华控股公司股份23,136,348股转让给开源资产，2009年10月28日，该项股份转让过户手续在中国证券登记结算有限责任公司深圳分公司办理完毕，股份过户完成后，开源资产持有光华控股公司23,136,348股，占其总股本的13.65%，为其第一大股东，开元轻工不再持有光华控股公司股份，光华控股公司实际控制人仍为开元集团。广东南方国际传媒控股有限公司(以下简称“南方控股”)通过控股的上海泰泓投资管理有限公司(以下简称“上海泰泓”)持有开源资产49.00%股权。

2010年7月12日，开元集团与南方控股签订了《股权转让协议》，南方控股通过协议方式受让开元集团持有开源资产9.00%股权，该股权转让后，南方控股取得光华控股公司第一大股东开源资产的控股权。南方控股是广东南方广播影视传媒集团(以下简称“南方传媒集团”)的全资子公司，光华控股公司实际控制人由开元集团变更为南方传媒集团。南方控股于2011年12月22日与深圳欧奇网络技术有限公司签署了《产权交易合同》，公开挂牌转让上海泰泓51%股权。

2012年7月2日，金圆控股集团有限公司(以下简称金圆控股)与上海泰泓签订《股权转让协议》，金圆控股受让上海泰泓持有开源资产49.00%的股权，成为开源资产第一大股东。由于金圆控股由赵璧生、赵辉父子二人共同控制，因此光华控股公司的实际控制人变更为赵璧生、赵辉父子。

2013年5月17日，金圆控股通过公开挂牌方式受让开元集团持有开源资产42.00%股权及相关债务，2013年5月30日，光华控股公司收到开源资产《确认函》，金圆控股已全额支付上述股权及相关债权的转让款，并取得了江苏省产权交易所关于开源资产42.00%股权及相关债权转让成交的确认函。光华控股公司并于2013年5月28日完成工商变更登记手续。

根据光华控股公司2014年第二次临时股东大会决议和修改后的章程，并经中国证券监督管理委员会于2014年11月28日《关于核准吉林光华控股集团股份有限公司向金圆控股集团有限公司等发行股份购买资产的批复》(证监许可[2014]1259号)核准，光华控股公司向金圆控股、康恩贝集团有限公司(以下简称康恩贝集团)、邱永平、方岳亮等10名交易对方非公开发行人民币普通股(A股)合计428,933,014股(每股面值1元)购买其合计持有的青海互助金圆水泥有限公司(以下简称互助金圆公司)100.00%股权，互助金圆公司于2014年12月1日办妥股权变更登记手续。光华控股公司非公开发行人民币普通股(A股)428,933,014股于2014年12月9日在深圳证券交易所挂牌交易。非公开发行后，光华控股公司注册资本变更为人民币598,439,493.00元。

根据2014年12月24日光华控股公司2014年第四次临时股东大会审议同意，光华控股公司名称变更为金圆水泥股份有限公司，公司已于2015年1月4日办妥工商变更登记手续。

根据公司2015年8月24日第四次临时股东大会决议及2015年9月25日第八届董事会第二十次会议决议，公司以自有资金从二级市场自行购入2,960,086股公司股票作为人民币限制性股票授予15名股权激励对象，每股面值1元，授予价格每股5.76元，授予日为2015年9月28日。

根据公司2016年5月20日召开的2015年度股东大会及第八届董事会第二十四次会议审议

通过的《关于回购注销股权激励对象所持已获授但尚未解锁的限制性股票的议案》与《关于重大资产重组标的资产2015年度业绩承诺股份补偿实施方案的议案》：鉴于刘效锋先生已离职，根据公司首期限制性股票股权激励计划及相关规定，公司回购注销刘效锋先生已获授但尚未解锁的限制性股票800,000股（占本次激励计划授予限制性股票总数的27.03%，占公司股份总数的0.13%）；根据《发行股份购买资产之利润补偿协议》、《发行股份购买资产之利润补偿协议之补充协议》等相关承诺，依据公司2015年度业绩承诺股份补偿实施方案，公司以总价人民币1.00元的价格定向回购注销金圆控股2015年度应补偿股份数1,835,666股、康恩贝集团2015年度应补偿股份数272,129股、邱永平2015年应补偿股份数275,494股、方岳亮2015年应补偿股份数20,674股，合计2,403,963股（占公司股份总数的0.40%）。本次回购注销公司股份共计3,203,963股，公司注册资本由人民币598,439,493.00元变更为人民币595,235,530.00元，公司已于2016年07月25日办妥工商变更手续。

根据公司2016年第三次临时股东大会以及2017年第四次临时股东大会决议，并经中国证券监督管理委员会《关于核准金圆水泥股份有限公司非公开发行股票批复》（证监许可[2017]1148号文）核准，2017年7月，公司向特定对象非公开发行人民币普通股（A股）119,408,866股（每股面值人民币1元）。本次发行后，公司注册资本由人民币595,235,530.00元变更为人民币714,644,396.00元，公司已于2017年9月25日办妥工商变更手续。

根据公司2017年度股东大会决议，公司名称由金圆水泥股份有限公司名称变更为金圆环保股份有限公司，公司已于2018年5月11日办妥工商变更登记手续。

根据公司2020年第一次临时股东大会决议，并经中国证券监督管理委员会《关于核准金圆环保股份有限公司非公开发行股票批复》（证监许可[2020]3378号文）核准，2021年11月，公司向特定对象非公开发行人民币普通股（A股）66,137,566股（每股面值人民币1元）。发行后，公司股本由人民币714,644,396.00元变更为人民币780,781,962.00元，公司已于2022年8月11日办妥工商变更登记手续。

本公司的基本组织架构：根据国家法律法规和公司章程的规定，建立了由股东大会、董事会、监事会及经营管理层组成的规范的多层次治理结构；董事会下设战略委员会、审计委员会、薪酬委员会、提名委员会等四个专门委员会。公司下设建材事业部、环保事业部和新能源材料事业部三大事业部及董事会办公室、行政人事部、财务资金部、投资发展部、审计监察部等5个职能部门。

本公司属环保行业。经营范围：许可项目：危险废物经营；废弃电器电子产品处理；水泥生产。一般项目：固体废物治理；资源再生利用技术研发；水泥制品制造；水泥制品销售；

新型建筑材料制造（不含危险化学品）；以自有资金从事投资活动；技术服务、技术开发、技术咨询、技术交流、技术转让、技术推广；企业管理咨询；品牌管理（依法须经批准的项目，经相关部门批准后方可开展经营活动）。

本财务报表及财务报表附注已于2023年4月27日经公司第十届董事会第三十次会议批准对外报出。

（二）合并范围

本公司2022年度纳入合并范围的子公司共38家，详见附注七“在其他主体中的权益”。与上年度相比，本公司本年度合并范围增加6家，注销和转让19家，详见附注六“合并范围的变更”。为便于表述，将本期合并范围内的子公司简称如下：

序号	子公司全称	子公司简称
1	丽水金圆环保有限责任公司	丽水金圆公司
2	互助金圆环保科技有限公司	互助环保公司
3	灌南金圆环保科技有限公司	灌南金圆公司
4	河源金圆环保科技有限公司	河源环保公司
5	金圆环保发展有限公司	金圆发展公司
6	库伦旗金圆东蒙环保科技有限公司	库伦旗金圆公司
7	铜陵金圆环保产业发展有限公司	铜陵金圆公司
8	江苏金圆新材料科技有限公司	江苏金圆公司
9	天汇隆源环保工程有限公司	天汇隆源公司
10	重庆埠源环保科技有限公司	重庆埠源公司
11	重庆众思润禾环保科技有限公司	众思润禾公司
12	安康市金圆旋龙环保科技有限公司	安康旋龙公司
13	浙江金圆慧本环保科技有限公司	金圆慧本公司
14	格尔木宏扬环保科技有限公司	宏扬环保公司
15	金圆新材料有限公司	金圆新材料公司
16	江西新金叶实业有限公司	江西新金叶公司
17	江西汇盈环保科技有限公司	汇盈环保公司
18	上饶市金钱湾铜业有限公司	金钱湾公司

序 号	子公司全称	子公司简称
19	江西新鸿环保科技有限公司	新鸿环保公司
20	江西新金叶科技协同创新有限公司	科技协同公司
21	上海翔叶贸易有限公司	上海翔叶公司
22	盐城新金圆环保产业有限公司	盐城金圆公司
23	金圆新能源开发有限公司	金圆新能源公司
24	西藏金藏圆锂业有限公司	西藏金藏圆公司
25	西藏阿里锂源矿业开发有限公司	阿里锂源公司
26	革吉县锂业开发有限公司	革吉锂业公司
27	杭州连威贸易有限公司	连威贸易公司
28	四川天源达环保科技有限公司	天源达公司
29	抚顺东立金圆环保科技有限公司	抚顺金圆公司
30	林西县富强金属有限公司	林西富强公司
31	赤峰富尊环保科技有限公司	赤峰富尊公司
32	金圆(香港)国际贸易有限公司	香港国际公司
33	浙江金圆中科锂业有限公司	中科锂业公司
34	浙江金恒旺锂业有限公司	浙江金恒旺公司
35	金恒旺锂业(香港)有限公司	金恒旺(香港)公司
36	杭州金圆循环科技有限公司	金圆循环公司
37	HANCHA S.A.	HANCHA 公司
38	COPELIA LITIO S.A.	辉煌锂业公司

二、财务报表的编制基础

(一) 编制基础

本公司以持续经营为基础，根据实际发生的交易和事项，按照财政部颁布的《企业会计准则——基本准则》和各项具体会计准则、企业会计准则应用指南、企业会计准则解释及其他相关规定(以下合称“企业会计准则”)，以及中国证券监督管理委员会《公开发行证券的公司信息披露编报规则第15号——财务报告的一般规定》(2014年修订)的披露规定编制财务报表。

(二) 持续经营能力评价

本公司不存在导致对报告期末起 12 个月内的持续经营假设产生重大疑虑的事项或情况。

三、主要会计政策和会计估计

本公司及各子公司根据实际生产经营特点，依据相关企业会计准则的规定，对固定资产折旧、无形资产摊销、预计负债、收入确认等交易和事项指定了若干具体会计政策和会计估计，具体会计政策参见附注三(二十三)、附注三(二十六)、附注三(三十一)和附注三(三十四)等相关说明。

(一) 遵循企业会计准则的声明

本公司编制的财务报表符合企业会计准则的要求，真实、完整地反映了公司的财务状况、经营成果和现金流量等有关信息。

(二) 会计期间

会计年度自公历 1 月 1 日起至 12 月 31 日止。

(三) 营业周期

正常营业周期是指本公司从购买用于加工的资产起至实现现金或现金等价物的期间。本公司以 12 个月作为一个营业周期，并以其作为资产和负债的流动性划分标准。

(四) 记账本位币

本公司及境内子公司采用人民币为记账本位币。本公司境外子公司根据其经营所处的主要经济环境中的货币确定美元为其记账本位币，编制财务报表时折算为人民币。

本公司编制本财务报表时所采用的货币为人民币。

(五) 同一控制下和非同一控制下企业合并的会计处理

企业合并，是指将两个或两个以上单独的企业合并形成一个报告主体的交易或事项。企业合并分为同一控制下企业合并和非同一控制下企业合并。

1. 同一控制下企业合并的会计处理

参与合并的企业在合并前后均受同一方或相同的多方最终控制，且该控制并非暂时性的，为同一控制下的企业合并。

公司在企业合并中取得的被合并方的资产、负债，除因会计政策不同而进行的调整以外，按照合并日被合并方在最终控制方合并财务报表中的账面价值计量。公司取得的被合并方所有者权益在最终控制方合并财务报表中的账面价值的份额与支付的合并对价账面价值（或发行股份面值总额）的差额，调整资本公积；资本公积不足冲减的，调整留存收益。

通过多次交易分步实现同一控制下的企业合并，合并前持有投资的账面价值加上合并日新支付对价的账面价值之和，与合并中取得的净资产账面价值的差额，调整资本公积（股本溢价），资本公积不足冲减的，调整留存收益。合并方在取得被合并方控制权之前持有的长期股权投资，在取得原股权之日与合并方与被合并方同处于同一方最终控制之日孰晚日起至合并日之间已确认有关损益、其他综合收益和其他所有者权益变动，应分别冲减比较报表期间的期初留存收益或当期损益，由于被投资方重新计量设定受益计划净负债或净资产变动而产生的其他综合收益除外。

2. 非同一控制下企业合并的会计处理

参与合并的企业在合并前后不受同一方或相同的多方最终控制的，为非同一控制下的企业合并。

公司在购买日对合并成本大于合并中取得的被购买方可辨认净资产公允价值份额的差额，确认为商誉；对于合并成本小于合并中取得的被购买方可辨认净资产公允价值份额，首先对取得的被购买方各项可辨认资产、负债及或有负债的公允价值以及合并成本的计量进行复核，经复核后合并成本仍小于合并中取得的被购买方可辨认净资产公允价值份额的，其差额计入当期损益。

如果在购买日或合并当期期末，因各种因素影响无法合理确定作为合并对价付出的各项资产的公允价值，或合并中取得被购买方各项可辨认资产、负债的公允价值，合并当期期末，公司以暂时确定的价值为基础对企业合并进行核算。自购买日算起 12 个月内取得进一步的信息表明需对原暂时确定的价值进行调整的，则视同在购买日发生，进行追溯调整，同时对以暂时性价值为基础提供的比较报表信息进行相关的调整；自购买日算起 12 个月以后对企业合并成本或合并中取得的可辨认资产、负债价值的调整，按照《企业会计准则第 28 号——会计政策、会计估计变更和会计差错更正》的原则进行处理。

公司在企业合并中取得的被购买方的可抵扣暂时性差异，在购买日不符合递延所得税资产确认条件的，不予以确认。购买日后 12 个月内，如取得新的或进一步的信息表明购买日

的相关情况已经存在，预期被购买方在购买日可抵扣暂时性差异带来的经济利益能够实现的，确认相关的递延所得税资产，同时减少商誉，商誉不足冲减的，差额部分确认为当期损益；除上述情况以外，确认与企业合并相关的递延所得税资产，计入当期损益。

通过多次交易分步实现的非同一控制下企业合并，根据企业会计准则判断该多次交易是否属于“一揽子交易”。多次交易的条款、条件以及经济影响符合以下一种或多种情况，通常表明应将多次交易事项作为一揽子交易进行会计处理：（1）这些交易是同时或者在考虑了彼此影响的情况下订立的；（2）这些交易整体才能达成一项完整的商业结果；（3）一项交易的发生取决于其他至少一项交易的发生；（4）一项交易单独看是不经济的，但是和其他交易一并考虑时是经济的。

属于“一揽子交易”的，将各项交易作为一项取得控制权的交易进行会计处理。不属于“一揽子交易”的，在合并财务报表中，对于购买日之前持有的被购买方的股权，按照该股权在购买日的公允价值进行重新计量，公允价值与其账面价值的差额计入当期投资收益或留存收益；购买日之前已经持有的被购买方的股权涉及其他综合收益、其他所有者权益变动转为购买日当期收益，由于被投资方重新计量设定受益计划净负债或净资产变动而产生的其他综合收益除外。

3. 企业合并中有关交易费用的处理

为进行企业合并发生的审计、法律服务、评估咨询等中介费用以及其他相关管理费用，于发生时计入当期损益。作为合并对价发行的权益性证券或债务性证券的交易费用，计入权益性证券或债务性证券的初始确认金额。

(六) 合并财务报表的编制方法

1. 合并范围

合并财务报表的合并范围以控制为基础确定。控制是指本公司拥有对被投资方的权力，通过参与被投资方的相关活动而享有可变回报，并且有能力运用对被投资方的权力影响该回报金额。合并范围包括本公司及全部子公司。子公司，是指被本公司控制的主体（含企业、被投资单位中可分割的部分、结构化主体等）。

2. 合并报表的编制方法

本公司以自身和各子公司的财务报表为基础，根据其他有关资料，编制合并报表。本公司编制合并财务报表，将整个企业集团视为一个会计主体，依据相关企业会计准则的确定、计量和列报要求，按照统一的会计政策，反映本公司整体财务状况、经营成果和现金流量。

合并财务报表时抵销本公司与各子公司、各子公司相互之间发生的内部交易和往来对合并资产负债表、合并利润表、合并现金流量表、合并所有者权益变动表的影响。

在报告期内因同一控制下企业合并增加的子公司以及业务，视同该子公司以及业务自同受最终控制方控制之日起纳入本公司的合并范围，将其自同受最终控制方控制之日起的经营成果、现金流量分别纳入合并利润表、合并现金流量表中。在报告期内，同时调整合并资产负债表的期初数，同时对比较报表的相关项目进行调整，视同合并后的报表主体自最终控制方开始控制时点起一直存在。

本期若非同一控制下企业合并增加子公司的，则不调整合并资产负债表期初数；以购买日可辨认净资产公允价值为基础对其财务报表进行调整。将子公司自购买日至期末的收入、费用、利润纳入合并利润表；该子公司自购买日至期末的现金流量纳入合并现金流量表。

子公司少数股东应占的权益、损益和当期综合收益中分别在合并资产负债表中所有者权益项目下、合并利润表中净利润项目和综合收益总额项下单独列示。子公司少数股东分担的当期亏损超过了少数股东在该子公司期初所有者权益中所享有份额而形成的余额，冲减少数股东权益。

3. 购买少数股东股权及不丧失控制权的部分处置子公司股权

本公司因购买少数股权新取得的长期股权投资成本与按照新增持股比例计算应享有子公司自购买日或合并日开始持续计算的净资产份额之间的差额，以及在不丧失控制权的情况下因部分处置对子公司的股权投资而取得的处置价款与处置长期股权投资相对应享有子公司自购买日或合并日开始持续计算的净资产份额之间的差额，均调整合并资产负债表中的资本公积中的股本溢价，资本公积中的股本溢价不足冲减的，调整留存收益。

4. 丧失控制权的处置子公司股权

本期本公司处置子公司，则该子公司期初至处置日的收入、费用、利润纳入合并利润表；该子公司期初至处置日的现金流量纳入合并现金流量表。因处置部分股权投资或其他原因丧失了对原有子公司控制权时，对于处置后的剩余股权投资，本公司按照其在丧失控制权日的公允价值进行重新计量。处置股权取得的对价与剩余股权公允价值之和，减去按原持股比例计算应享有原有子公司自购买日开始持续计算的净资产的份额与商誉之和，形成的差额计入丧失控制权当期的投资收益。与原有子公司股权投资相关的其他综合收益，在丧失控制权时采用被购买方直接处置相关资产和负债相同的基础进行会计处理（即除了在该原有子公司重新计量设定受益计划外净负债或者净资产导致的变动以外，其余一并转入当期投资收益）。其后，对该部分剩余股权按照《企业会计准则第2号——长期股权投资》或《企业会计准则

第 22 号——金融工具确认和计量》等相关规定进行后续计量，详见本附注三(二十一)“长期股权投资”或本附注三(十)“金融工具”。

5. 分步处置对子公司股权投资至丧失控制权的处理

本公司通过多次交易分步处置对子公司股权投资直至丧失控制权的，需区分处置对子公司股权投资直至丧失控制权的各项交易是否属于一揽子交易。

处置对子公司股权投资直至丧失控制权的各项交易属于一揽子交易的，将各项交易作为一项处置子公司并丧失控制权的交易进行会计处理；但是，在丧失控制权之前每一次处置价款与处置投资对应的享有该子公司净资产份额的差额，在合并财务报表中确认为其他综合收益，在丧失控制权时一并转入丧失控制权当期的损益。

不属于一揽子交易的，对其中的每一项交易视情况分别按照“不丧失控制权的情况下部分处置对子公司的长期股权投资”和“因处置部分股权投资或其他原因丧失了对原有子公司的控制权”（详见前段）适用的原则进行会计处理。即在丧失控制权之前每一次处置价款与处置投资对应的享有该子公司自购买日开始持续计算的净资产账面价值份额之间的差额，作为权益性交易计入资本公积（股本溢价）。在丧失控制权时不得转入丧失控制权当期的损益。

(七) 合营安排分类及共同经营会计处理方法

合营安排，是指一项由两个或两个以上的参与方共同控制的安排。本公司根据在合营安排中享有的权利和承担的义务，将合营安排分为共同经营和合营企业。

合营企业，是指本公司仅对该安排的净资产享有权利的合营安排。本公司对合营企业的投资采用权益法核算，按照本附注三(二十一)3(2)“权益法核算的长期股权投资”中所述的会计政策处理。

共同经营，是指本公司享有该安排相关资产且承担该安排相关负债的合营安排。本公司确认与共同经营中利益份额相关的下列项目，并按照相关企业会计准则的规定进行会计处理：

1. 确认本公司单独所持有的资产，以及按本公司份额确认共同持有的资产；
2. 确认本公司单独所承担的负债，以及按本公司份额确认共同承担的负债；
3. 确认出售本公司享有的共同经营产出份额所产生的收入；
4. 按本公司份额确认共同经营因出售产出所产生的收入；
5. 确认单独所发生的费用，以及按本公司份额确认共同经营发生的费用。

当本公司作为合营方向共同经营投出或出售资产(该资产不构成业务，下同)或者自共同

经营购买资产时，在该等资产出售给第三方之前，本公司仅确认因该项交易产生的损益中属于共同经营其他参与方的部分。该等资产发生符合《企业会计准则第8号——资产减值》等规定的资产减值损失的，对于由本公司向共同经营投出或者出售资产的情况，本公司全额确认损失；对于本公司自共同经营购买资产的情况，本公司按承担的份额确认该损失。

(八) 现金及现金等价物的确定标准

在编制现金流量表时，将本公司库存现金及可以随时用于支付的存款确认为现金。现金等价物是指企业持有的期限短（一般是指从购买日起3个月内到期）、流动性强、易于转换为已知金额现金、价值变动风险很小的投资。

(九) 外币业务折算和外币报表的折算

1. 外币交易业务

对发生的外币业务，采用交易发生日的即期汇率（通常指中国人民银行公布的当日外汇牌价的中间价，下同）折合记账本位币记账。但公司发生的外币兑换业务或涉及外币兑换的交易事项，按照实际采用的汇率折算为记账本位币金额。

2. 外币货币性项目和非货币性项目的折算方法

资产负债表日，对于外币货币性项目采用资产负债表日即期汇率折算，由此产生的汇兑差额，除：（1）属于与购建符合资本化条件的资产相关的外币专门借款产生的汇兑差额按照借款费用资本化的原则处理；（2）用于境外经营净投资有效套期的套期工具的汇兑差额（该差额计入其他综合收益，直至净投资被处置才被确认为当期损益）；以及（3）以公允价值计量且其变动计入其他综合收益的外币货币性项目除摊余成本之外的其他账面余额变动产生的汇兑差额计入其他综合收益之外，均计入当期损益。

以历史成本计量的外币非货币性项目，仍采用交易发生日的即期汇率折算的记账本位币金额计量。以公允价值计量的外币非货币性项目，采用公允价值确定日的即期汇率折算，折算后的记账本位币金额与原记账本位币金额的差额，计入当期损益或其他综合收益。

3. 外币报表折算

资产负债表中的资产和负债项目，采用资产负债表日的即期汇率折算；所有者权益项目除“未分配利润”项目外，其他项目采用发生时的即期汇率折算；利润表中的收入和费用项目，采用交易发生日的即期汇率折算；年初未分配利润为上一年折算后的年末未分配利润；年末未分配利润按折算后的利润分配各项目计算列示；按照上述折算产生的外币财务报表折

算差额，在资产负债表股东权益项目下的“其他综合收益”项目反映。处置境外经营并丧失控制权时，将资产负债表中股东权益项目下列示的、与该境外经营相关的外币报表折算差额，全部或按处置该境外经营的比例转入处置当期损益。在处置部分股权投资或其他原因导致持有境外经营权益比例降低但不丧失对境外经营控制权时，与该境外经营处置部分相关的外币报表折算差额将归属于少数股东权益，不转入当期损益。

现金流量表采用现金流量发生日的即期汇率折算。汇率变动对现金的影响额作为调节项目，在现金流量表中单独列示“汇率变动对现金及现金等价物的影响”项目反映。

(十) 金融工具

金融工具是指形成一方的金融资产并形成其他方的金融负债或权益工具的合同。金融工具包括金融资产、金融负债和权益工具。

1. 金融工具的分类、确认依据和计量方法

(1) 金融资产和金融负债的确认和初始计量

本公司成为金融工具合同的一方时，确认一项金融资产或金融负债。对于以常规方式购买金融资产的，本公司在交易日确认将收到的资产和为此将承担的负债。

金融资产和金融负债在初始确认时以公允价值计量。对于以公允价值计量且其变动计入当期损益的金融资产和金融负债，相关的交易费用直接计入当期损益，对于其他类别的金融资产和金融负债，相关交易费用计入初始确认金额。对于初始确认时不具有重大融资成分的应收账款，按照本附注三(三十四)的收入确认方法确定的交易价格进行初始计量。

(2) 金融资产的分类和后续计量

本公司根据管理金融资产的业务模式和金融资产的合同现金流量特征将金融资产分类为以摊余成本计量的金融资产、以公允价值计量且其变动计入其他综合收益的金融资产和以公允价值计量且其变动计入当期损益的金融资产。

1) 以摊余成本计量的金融资产

以摊余成本计量的金融资产，是指同时符合下列条件的金融资产：①本公司管理该金融资产的业务模式是以收取合同现金流量为目标；②该金融资产的合同条款规定，在特定日期产生的现金流量，仅为对本金和以未偿付本金金额为基础的利息的支付。

该类金融资产在初始确认后采用实际利率法以摊余成本计量，所产生的利得或损失在终止确认、按照实际利率法摊销或确认减值时，计入当期损益。

对于金融资产的摊余成本，应当以该金融资产的初始确认金额经下列调整后的结果确

定：①扣除已偿还的本金；②加上或减去采用实际利率法将该初始确认金额与到期日金额之间的差额进行摊销形成的累计摊销额；③扣除累计计提的损失准备。

实际利率法，是指计算金融资产或金融负债的摊余成本以及将利息收入或利息费用分摊计入各会计期间的方法。实际利率，是指将金融资产或金融负债在预计存续期的估计未来现金流量，折现为该金融资产账面余额或该金融负债摊余成本所使用的利率。在确定实际利率时，本公司在考虑金融资产或金融负债所有合同条款（如提前还款、展期、看涨期权或其他类似期权等）的基础上估计预期现金流量，但不考虑预期信用损失。

本公司根据金融资产账面余额乘以实际利率计算确定利息收入，但下列情况除外：①对于购入或源生的已发生信用减值的金融资产，自初始确认起，按照该金融资产的摊余成本和经信用调整的实际利率计算确定其利息收入。②对于购入或源生的未发生信用减值、但在后续期间成为已发生信用减值的金融资产，按照该金融资产的摊余成本和实际利率计算确定其利息收入。若该金融工具在后续期间因其信用风险有所改善而不再存在信用减值，并且这一改善在客观上可与应用上述规定之后发生的某一事件相联系，应转按实际利率乘以该金融资产账面余额来计算确定利息收入。

2) 以公允价值计量且其变动计入其他综合收益的金融资产

以公允价值计量且其变动计入其他综合收益的金融资产，是指同时符合下列条件的金融资产：①本公司管理该金融资产的业务模式既以收取合同现金流量为目标又以出售该金融资产为目标。②该金融资产的合同条款规定，在特定日期产生的现金流量，仅为对本金和以未偿付本金金额为基础的利息的支付。

该类金融资产在初始确认后以公允价值进行后续计量。采用实际利率法计算的利息、减值损失或利得及汇兑损益计入当期损益，其他利得或损失计入其他综合收益。终止确认时，将之前计入其他综合收益的累计利得或损失从其他综合收益中转出，计入当期损益。

对于非交易性权益工具投资，本公司可在初始确认时将其不可撤销地指定为以公允价值计量且其变动计入其他综合收益的金融资产。该指定基于单项非交易性权益工具投资的基础上作出，且相关投资从工具发行者的角度符合权益工具的定义。此类投资在初始指定后，除了获得的股利（属于投资成本收回部分的除外）计入当期损益外，其他相关的利得或损失（包括汇兑损益）均计入其他综合收益。终止确认时，将之前计入其他综合收益的累计利得或损失从其他综合收益中转出，计入留存收益。

3) 以公允价值计量且其变动计入当期损益的金融资产

除上述 1)、2) 情形外，本公司将其余所有的金融资产分类为以公允价值计量且其变动

计入当期损益的金融资产。在初始确认时，如果能够消除或显著减少会计错配，可以将金融资产不可撤销地指定为以公允价值计量且其变动计入当期损益的金融资产。本公司在非同一控制下的企业合并中确认的或有对价构成金融资产的，该金融资产分类为以公允价值计量且其变动计入当期损益的金融资产。

该类金融资产在初始确认后以公允价值进行后续计量，产生的利得或损失计入当期损益。

(3) 金融负债的分类和后续计量

本公司将金融负债分类为以公允价值计量且其变动计入当期损益的金融负债、金融资产转移不符合终止确认条件或继续涉入被转移金融资产所形成的金融负债、财务担保合同及以摊余成本计量的金融负债。

1) 以公允价值计量且其变动计入当期损益的金融负债

以公允价值计量且其变动计入当期损益的金融负债，包括交易性金融负债(含属于金融负债的衍生工具)和指定为以公允价值计量且其变动计入当期损益的金融负债。在非同一控制下的企业合并中，本公司作为购买方确认的或有对价形成金融负债的，该金融负债应当按照以公允价值计量且其变动计入当期损益进行会计处理。

以公允价值计量且其变动计入当期损益的金融负债在初始确认后以公允价值进行后续计量，产生的利得或损失计入当期损益。

因公司自身信用风险变动引起的指定为以公允价值计量且其变动计入当期损益的金融负债的公允价值变动金额计入其他综合收益，除非该处理会造成或扩大损益中的会计错配。该金融负债的其他公允价值变动计入当期损益。终止确认时，将之前计入其他综合收益的累计利得或损失从其他综合收益中转出，计入留存收益。

2) 金融资产转移不符合终止确认条件或继续涉入被转移金融资产所形成的金融负债

该类金融负债按照本附注三(十)2 金融资产转移的会计政策确定的方法进行计量。

3) 财务担保合同

财务担保合同，是指当特定债务人到期不能按照最初或修改后的债务工具条款偿付债务时，要求本公司向蒙受损失的合同持有人赔付特定金额的合同。

不属于上述 1) 或 2) 情形的财务担保合同，在初始确认后按照下列两项金额之中的较高者进行后续计量：①按照本附注三(十)5 金融工具的减值方法确定的损失准备金额；②初始确认金额扣除按照本附注三(三十四)的收入确认方法所确定的累计摊销额后的余额。

4) 以摊余成本计量的金融负债

除上述 1)、2)、3)情形外，本公司将其余所有的金融负债分类为以摊余成本计量的金融负债。

该类金融负债在初始确认后采用实际利率法以摊余成本计量，产生的利得或损失在终止确认或在按照实际利率法摊销时计入当期损益。

(4) 权益工具

权益工具是指能证明拥有本公司在扣除所有负债后的资产中的剩余权益的合同。本公司发行(含再融资)、回购、出售或注销权益工具作为权益的变动处理。与权益性交易相关的交易费用从权益中扣减。本公司对权益工具持有方的各种分配(不包括股票股利)，减少股东权益。本公司不确认权益工具的公允价值变动额。

(5) 衍生工具及嵌入衍生工具

衍生工具，包括远期外汇合约、货币汇率互换合同、利率互换合同及外汇期权合同等。衍生工具于初始确认时以公允价值进行初始计量，并以公允价值进行后续计量。衍生工具的公允价值变动计入当期损益。

嵌入衍生工具，是指嵌入到非衍生工具(即主合同)中的衍生工具。对于嵌入衍生工具与主合同构成的混合合同，若主合同属于金融资产的，本公司不从该混合合同中分拆嵌入衍生工具，而将该混合合同作为一个整体适用本公司关于金融资产分类的会计政策。若混合合同包含的主合同不属于金融资产，且同时符合下列条件的，本公司将嵌入衍生工具从混合合同中分拆，作为单独的衍生工具处理：

- 1) 嵌入衍生工具的经济特征及风险与主合同的经济特征及风险不紧密相关。
- 2) 与该嵌入衍生工具具有相同条款的单独工具符合衍生工具的定义。
- 3) 该混合合同不是以公允价值计量且其变动计入当期损益进行会计处理。

嵌入衍生工具从混合合同中分拆的，本公司按照适用的会计准则规定对混合合同的主合同进行会计处理。本公司无法根据嵌入衍生工具的条款和条件对嵌入衍生工具的公允价值进行可靠计量的，该嵌入衍生工具的公允价值根据混合合同公允价值和主合同公允价值之间的差额确定。使用了上述方法后，该嵌入衍生工具在取得日或后续资产负债表日的公允价值仍然无法单独计量的，本公司将该混合合同整体指定为以公允价值计量且其变动计入当期损益的金融工具。

2. 金融资产转移的确认依据及计量方法

金融资产转移，是指本公司将金融资产(或其现金流量)让与或交付该金融资产发行方以外的另一方。金融资产终止确认，是指本公司将之前确认的金融资产从其资产负债表中予以

转出。

满足下列条件之一的金融资产，本公司予以终止确认：(1)收取该金融资产现金流量的合同权利终止；(2)该金融资产已转移，且将金融资产所有权上几乎所有的风险和报酬转移给转入方；(3)该金融资产已转移，虽然本公司既没有转移也没有保留金融资产所有权上几乎所有的风险和报酬，但是放弃了对该金融资产的控制。

若本公司既没有转移也没有保留金融资产所有权上几乎所有的风险和报酬，且保留了对该金融资产的控制的，则按照继续涉入被转移金融资产的程度继续确认有关金融资产，并相应确认有关负债。继续涉入所转移金融资产的程度，是指该金融资产价值变动使企业面临的风险水平。

金融资产整体转移满足终止确认条件的，将下列两项金额的差额计入当期损益：(1)被转移金融资产在终止确认日的账面价值；(2)因转移金融资产而收到的对价，与原直接计入其他综合收益的公允价值变动累计额中对应终止确认部分的金额之和。金融资产部分转移满足终止确认条件的，将所转移金融资产整体的账面价值，在终止确认部分和未终止确认部分之间，按照各自的相对公允价值进行分摊，并将下列两项金额的差额计入当期损益：(1)终止确认部分在终止确认日的账面价值；(2)终止确认部分收到的对价，与原直接计入其他综合收益的公允价值变动累计额中对应终止确认部分的金额之和。对于本公司指定为以公允价值计量且其变动计入其他综合收益的非交易性权益工具，整体或部分转移满足终止确认条件的，按上述方法计算的差额计入留存收益。

3. 金融负债终止确认条件

金融负债(或其一部分)的现时义务已经解除的，本公司终止确认该金融负债(或该部分金融负债)。本公司(借入方)与借出方之间签订协议，以承担新金融负债方式替换原金融负债，且新金融负债与原金融负债的合同条款实质上不同的，终止确认原金融负债，同时确认一项新金融负债。本公司对原金融负债(或其一部分)的合同条款做出实质性修改的，终止确认原金融负债，同时按照修改后的条款确认一项新金融负债。

金融负债(或其一部分)终止确认的，本公司将其账面价值与支付的对价(包括转出的非现金资产或承担的负债)之间的差额，计入当期损益。本公司回购金融负债一部分的，按照继续确认部分和终止确认部分在回购日各自的公允价值占整体公允价值的比例，对该金融负债整体的账面价值进行分配。分配给终止确认部分的账面价值与支付的对价(包括转出的非现金资产或承担的负债)之间的差额，计入当期损益。

4. 金融工具公允价值的确定

金融资产和金融负债的公允价值确定方法见本附注三(十一)。

5. 金融工具的减值

本公司以预期信用损失为基础，对以摊余成本计量的金融资产、合同资产、以公允价值计量且其变动计入其他综合收益的债务工具投资、租赁应收款以及本附注三(十)1(3)3所述的财务担保合同进行减值处理并确认损失准备。预期信用损失，是指以发生违约的风险为权重的金融工具信用损失的加权平均值。信用损失，是指本公司按照原实际利率折现的、根据合同应收的所有合同现金流量与预期收取的所有现金流量之间的差额，即全部现金短缺的现值。

对于购买或源生的已发生信用减值的金融资产，公司在资产负债表日仅将自初始确认后整个存续期内预期信用损失的累计变动确认为损失准备。

对于由《企业会计准则第14号——收入》规范的交易形成的应收款项或合同资产及租赁应收款，本公司运用简化计量方法，按照相当于整个存续期内的预期信用损失金额计量损失准备。

对于由《企业会计准则第14号——收入》规范的交易形成的不含重大融资成分的应收款项或合同资产，本公司运用简化计量方法，按照相当于整个存续期内的预期信用损失金额计量损失准备。

除上述计量方法以外的金融工具，本公司按照一般方法计量损失准备，在每个资产负债表日评估其信用风险自初始确认后是否已经显著增加。如果信用风险自初始确认后已显著增加，公司按照整个存续期内预期信用损失的金额计量损失准备；如果信用风险自初始确认后未显著增加，公司按照该金融工具未来12个月内预期信用损失的金额计量损失准备。

整个存续期预期信用损失，是指因金融工具整个预计存续期内所有可能发生的违约事件而导致的预期信用损失。未来12个月内预期信用损失，是指因资产负债表日后12个月内(若金融工具的预计存续期少于12个月，则为预计存续期)可能发生的金融工具违约事件而导致的预期信用损失，是整个存续期预期信用损失的一部分。

本公司考虑所有合理且有依据的信息，包括前瞻性信息，通过比较金融工具在资产负债表日发生违约的风险与在初始确认日发生违约的风险，确定金融工具预计存续期内发生违约风险的相对变化，以评估金融工具的信用风险自初始确认后是否已显著增加。对于在单项工具层面无法以合理成本获得关于信用风险显著增加的充分证据的金融工具，本公司以组合为基础考虑评估信用风险是否显著增加。若本公司判断金融工具在资产负债表日只具有较低的信用风险，则假定该金融工具的信用风险自初始确认后并未显著增加。

本公司在每个资产负债表日重新计量预期信用损失，由此形成的损失准备的增加或转回金额，作为减值损失或利得计入当期损益。对于以摊余成本计量的金融资产，损失准备抵减该金融资产在资产负债表中列示的账面价值；对于以公允价值计量且其变动计入其他综合收益的债务工具投资，公司在其他综合收益中确认其损失准备，不抵减该金融资产在资产负债表中列示的账面价值。

6. 金融资产和金融负债的抵销

当本公司具有抵销已确认金融资产和金融负债的法定权利，且目前可执行该种法定权利，同时本公司计划以净额结算或同时变现该金融资产和清偿该金融负债时，金融资产和金融负债以相互抵销后的金额在资产负债表内列示。除此以外，金融资产和金融负债在资产负债表内分别列示，不予相互抵销。

(十一) 公允价值

公允价值是指市场参与者在计量日发生的有序交易中，出售一项资产所能收到或者转移一项负债所需支付的价格。本公司以公允价值计量相关资产或负债，假定出售资产或者转移负债的有序交易在相关资产或负债的主要市场进行；不存在主要市场的，本公司假定该交易在相关资产或负债的最有利市场进行。主要市场(或最有利市场)是本公司在计量日能够进入的交易市场。

本公司采用在当前情况下适用并且有足够可利用数据和其他信息支持的估值技术，考虑市场参与者将该资产用于最佳用途产生经济利益的能力，或者将该资产出售给能够用于最佳用途的其他市场参与者产生经济利益的能力，优先使用相关可观察输入值，只有在可观察输入值无法取得或取得不切实可行的情况下，才使用不可观察输入值。

在财务报表中以公允价值计量或披露的资产和负债，根据对公允价值计量整体而言具有重要意义的最小层次输入值，确定所属的公允价值层次：第一层次输入值，是在计量日能够取得的相同资产或负债在活跃市场上未经调整的报价；第二层次输入值，是除第一层次输入值外相关资产或负债直接或间接可观察的输入值，包括：活跃市场中有类似资产或负债的报价；非活跃市场中相同或类似资产或负债的报价；除报价以外的其他可观察输入值，如在正常报价间隔期间可观察的利益和收益率曲线等；第三层次输入值，是相关资产或负债的不可观察输入值，包括不能直接观察或无法由可观察市场数据验证的利率、股票波动率、企业合并中承担的弃置义务的未来现金流量、使用自身数据做出的财务预测等。每个资产负债表日，本公司对在财务报表中确认的持续以公允价值计量的资产和负债进行重新评估，以确定是否

在公允价值计量层次之间发生转换。

(十二) 应收票据减值

本公司按照本附注三(十)5所述的简化计量方法确定应收票据的预期信用损失并进行会计处理。在资产负债表日,本公司按应收取的合同现金流量与预期收取的现金流量之间的差额的现值计量应收票据的信用损失。当单项应收票据无法以合理成本评估预期信用损失的信息时,本公司根据信用风险特征将应收票据划分为若干组合,参考历史信用损失经验,结合当前状况并考虑前瞻性信息,在组合基础上估计预期信用损失,确定组合的依据如下:

组合名称	确定组合的依据
银行承兑汇票组合	承兑人为信用风险较低的银行
商业承兑汇票组合	承兑人为信用风险较高的企业

(十三) 应收账款减值

应收账款的预期信用损失的确定方法及会计处理方法

本公司按照本附注三(十)5所述的简化计量方法确定应收账款的预期信用损失并进行会计处理。在资产负债表日,本公司按应收取的合同现金流量与预期收取的现金流量之间的差额的现值计量应收账款的信用损失。当单项应收账款无法以合理成本评估预期信用损失的信息时,本公司根据信用风险特征将应收账款划分为若干组合,参考历史信用损失经验,结合当前状况并考虑前瞻性信息,在组合基础上估计预期信用损失,确定组合的依据如下:

组合名称	确定组合的依据
账龄组合	按账龄划分的具有类似信用风险特征的应收账款
关联方组合	应收本公司合并报表范围内关联方账款

(十四) 应收款项融资减值

本公司按照本附注三(十)5所述的简化方法确定应收款项融资的预期信用损失并进行会计处理。在资产负债表日,本公司按应收取的合同现金流量与预期收取的现金流量之间的差额的现值计量应收款项融资的信用损失。当单项应收款项融资无法以合理成本评估预期信用损失的信息时,本公司根据信用风险特征将应收款项融资划分为若干组合,参考历史信用损失经验,结合当前状况并考虑前瞻性信息,在组合基础上估计预期信用损失,确定组合的依据如下:

组合名称	确定组合的依据
银行承兑汇票组合	承兑人为信用风险较低的银行

(十五) 其他应收款减值

本公司按照本附注三(十)5 所述的一般方法确定其他应收款的预期信用损失并进行会计处理。在资产负债表日,本公司按应收取的合同现金流量与预期收取的现金流量之间的差额的现值计量其他应收款的信用损失。当单项其他应收款无法以合理成本评估预期信用损失的信息时,本公司根据信用风险特征将其他应收款划分为若干组合,参考历史信用损失经验,结合当前状况并考虑前瞻性信息,在组合基础上估计预期信用损失,确定组合的依据如下:

组合名称	确定组合的依据
账龄组合	按账龄划分的具有类似信用风险特征的其他应收款
低信用风险组合	应收增值税退税及福利企业退税
关联方组合	应收关联方款项,关联方单位财务状况良好

(十六) 存货

1. 存货包括在日常活动中持有以备出售的产成品或商品、处在生产过程中的在产品、在生产过程或提供劳务过程中耗用的材料和物料、在途物资和委托加工物资等。

2. 企业取得存货按实际成本计量。(1)外购存货的成本即为该存货的采购成本,通过进一步加工取得的存货成本由采购成本和加工成本构成。(2)债务重组取得债务人用以抵债的存货,以放弃债权的公允价值和使该存货达到当前位置和状态所发生的可直接归属于该存货的相关税费为基础确定其入账价值。(3)在非货币性资产交换具备商业实质和换入资产或换出资产的公允价值能够可靠计量的前提下,非货币性资产交换换入的存货通常以换出资产的公允价值为基础确定其入账价值,除非有确凿证据表明换入资产公允价值更加可靠;不满足上述前提的非货币性资产交换,以换出资产的账面价值和应支付的相关税费作为换入存货的成本。(4)以同一控制下的企业吸收合并方式取得的存货按被合并方的账面价值确定其入账价值;以非同一控制下的企业吸收合并方式取得的存货按公允价值确定其入账价值。

3. 企业发出存货的成本计量采用月末一次加权平均法。

4. 低值易耗品和包装物的摊销方法

低值易耗品按照一次转销法进行摊销。

包装物按照一次转销法进行摊销。

5. 资产负债表日，存货采用成本与可变现净值孰低计量。存货可变现净值是按存货的估计售价减去至完工时估计将要发生的成本、估计的销售费用以及相关税费后的金额。在确定存货的可变现净值时，以取得的确凿证据为基础，同时考虑持有存货的目的以及资产负债表日后事项的影响，除有明确证据表明资产负债表日市场价格异常外，本期期末存货项目的可变现净值以资产负债表日市场价格为基础确定，其中：

(1) 产成品、商品和用于出售的材料等直接用于出售的商品存货，在正常生产经营过程中以该存货的估计售价减去估计的销售费用和相关税费后的金额确定其可变现净值；

(2) 需要经过加工的材料存货，在正常生产经营过程中以所生产的产成品的估计售价减去至完工时估计将要发生的成本、估计的销售费用和相关税费后的金额确定其可变现净值；资产负债表日，同一项存货中一部分有合同价格约定、其他部分不存在合同价格的，分别确定其可变现净值，并与其对应的成本进行比较，分别确定存货跌价准备的计提或转回的金额。

期末按照单个存货项目计提存货跌价准备；但对于数量繁多、单价较低的存货，按照存货类别计提存货跌价准备；与在同一地区生产和销售的产品系列相关、具有相同或者类似最终用途或目的，且难以与其他项目分开计量的存货，则合并计提存货跌价准备。

计提存货跌价准备后，如果以前减记存货价值的影响因素已经消失，导致存货的可变现净值高于其账面价值的，在原已计提的存货跌价准备金额内予以转回，转回的金额计入当期损益。

6. 存货的盘存制度为永续盘存制。

(十七) 合同资产

1. 合同资产是指公司已向客户转让商品而有权收取对价的权利，且该权利取决于时间流逝之外的其他因素。公司拥有的、无条件(仅取决于时间流逝)向客户收取对价的权利作为应收款项列示。

公司将同一合同下的合同资产和合同负债相互抵销后以净额列示。

2. 合同资产的减值

本公司按照本附注三(十)5所述的简化计量方法确定合同资产的预期信用损失并进行会计处理。

(十八) 合同成本

1. 合同成本的确认条件

合同成本包括合同取得成本及合同履约成本。

公司为取得合同发生的增量成本预期能够收回的，作为合同取得成本确认为一项资产。公司为取得合同发生的、除预期能够收回的增量成本之外的其他支出，在发生时计入当期损益，明确由客户承担的除外。

公司为履行合同发生的成本，不属于除收入准则外的其他企业会计准则规范范围且同时满足下列条件的，作为合同履约成本确认为一项资产：(1) 该成本与一份当前或预期取得的合同直接相关，包括直接人工、直接材料、制造费用(或类似费用)、明确由客户承担的成本以及仅因该合同而发生的其他成本；(2) 该成本增加了公司未来用于履行履约义务的资源；(3) 该成本预期能够收回。

2. 与合同成本有关的资产的摊销

合同取得成本确认的资产与合同履约成本确认的资产(以下简称“与合同成本有关的资产”)采用与该资产相关的商品或服务收入确认相同的基础进行摊销，计入当期损益。摊销期限不超过一年则在发生时计入当期损益。

3. 与合同成本有关的资产的减值

在确定与合同成本有关的资产的减值损失时，公司首先对按照其他企业会计准则确认的、与合同有关的其他资产确定减值损失；然后确定与合同成本有关的资产的减值损失。与合同成本有关的资产，其账面价值高于公司因转让与该资产相关的商品预期能够取得的剩余对价与为转让该相关商品估计将要发生的成本的差额的，超出部分计提减值准备，并确认为资产减值损失。

计提减值准备后，如果以前期间减值的因素发生变化，使得公司因转让与该资产相关的商品预期能够取得的剩余对价与为转让该相关商品估计将要发生的成本的差额高于该资产账面价值的，转回原已计提的资产减值准备，并计入当期损益，但转回后的资产账面价值不超过假定不计提减值准备情况下该资产在转回日的账面价值。

(十九) 持有待售的非流动资产或处置组

1. 划分为持有待售类别的条件

公司主要通过出售(包括具有商业实质的非货币性资产交换，下同)而非持续使用一项非流动资产或处置组收回其账面价值的，在满足下列条件时，将其划分为持有待售类别：

(1) 根据类似交易中出售此类资产或处置组的惯例，在当前状况下即可立即出售；

(2) 出售极可能发生，即公司已经就一项出售计划作出决议且获得确定的购买承诺，预计出售将在一年内完成。有关规定要求相关权力机构或者监督部门批准后方可出售的，公司已经获得批准。确定的购买承诺，是指公司与其他方签订的具有法律约束力的购买协议，该协议包含交易价格、时间和足够严厉的违约惩罚等重要条款，使协议出现重大调整或者撤销的可能性极小。

公司因出售对子公司的投资等原因导致其丧失对子公司控制权的，当拟出售的子公司投资满足持有待售类别划分条件时，在母公司个别财务报表中将对子公司投资整体划分为持有待售类别，在合并报表中将子公司所有资产和负债划分为持有待售类别。

持有待售的非流动资产或处置组不再满足持有待售类别划分条件的，公司停止将其划分为持有待售类别。部分资产或负债从持有待售的处置组中移除的，处置组中剩余资产或负债新组成的处置组仍满足持有待售划分条件的，公司将新组成的处置组划分为持有待售类别，否则将满足持有待售类别划分条件的非流动资产单独划分为持有待售类别。

对于当期首次满足持有待售类别划分条件的非流动资产或处置组，不调整可比会计期间的资产负债表。

2. 持有待售类的非流动资产或处置组的初始计量及后续计量

对于取得日划分为持有待售类别的非流动资产或处置组，公司在初始计量时比较假定其不划分为持有待售类别情况下的初始计量金额和公允价值减去出售费用后的净额，以两者孰低计量。除公司合并中取得的非流动资产或处置组外，由非流动资产或处置组以公允价值减去出售费用后的净额作为初始计量金额而产生的差额，计入当期损益。

公司将非流动资产或处置组首次划分为持有待售类别前，按照相关会计准则规定计量非流动资产或处置组中各项资产和负债的账面价值。在初始计量或资产负债表日重新计量持有待售的非流动资产或处置组时，其账面价值高于公允价值减去出售费用后的净额的，将账面价值减记至公允价值减去出售费用后的净额，减记的金额确认为资产减值损失，计入当期损益，同时计提持有待售资产减值准备。持有待售的非流动资产或处置组中的非流动资产不计提折旧或摊销，持有待售的处置组中的负债的利息和其他费用应继续予以确认。

公司对持有待售的处置组确认资产减值损失金额时，先抵减处置组商誉的账面价值，再根据处置组中适用《企业会计准则第 42 号——持有待售的非流动资产、处置组和终止经营》（以下简称第 42 号准则）计量规定的各项非流动资产账面价值所占比重，按比例抵减其账面价值。公司在资产负债表日重新计量持有待售的处置组时，首先按照相关会计准则规定计量

处置组中不适用第 42 号准则计量规定的资产和负债的账面价值，再按照上述相关规定进行会计处理。

后续资产负债表日持有待售的非流动资产公允价值减去出售费用后的净额增加的，以前减记的金额应当予以恢复，并在划分为持有待售类别后确认的资产减值损失金额内转回，转回金额计入当期损益；划分为持有待售类别前确认的资产减值损失不得转回。

后续资产负债表日持有待售的处置组公允价值减去出售费用后的净额增加的，以前减记的金额应当予以恢复，并在划分为持有待售类别后适用第 42 号准则计量规定的非流动资产确认的资产减值损失金额内转回，转回金额依据处置组中除商誉外的适用第 42 号准则计量规定的各项非流动资产账面价值所占比重，按比例增加其账面价值，同时将转回金额计入当期损益。已抵减的商誉账面价值以及划分为持有待售类别前确认的资产减值损失不得转回。

3. 划分为持有待售类别的终止确认和计量

非流动资产或处置组不再满足持有待售类别的划分条件而不再继续划分为持有待售类别或非流动资产从持有待售的处置组中移除时，按照以下两者孰低计量：（1）划分为持有待售类别前的账面价值，按照假定不划分为持有待售类别情况下本应确认的折旧、摊销或减值等进行调整后的金额；（2）可收回金额。

公司终止确认持有待售的非流动资产或处置组时，将尚未确认的利得或损失计入当期损益。

（二十）长期应收款减值

本公司对租赁应收款和由《企业会计准则第 14 号——收入》规范的交易形成的包含重大融资成分的长期应收款项按照本附注三（十）5 所述的简化计量方法确定预期信用损失，对其他长期应收款按照本附注三（十）5 所述的一般方法确定预期信用损失并进行会计处理。在资产负债表日，本公司按单项长期应收款应收取的合同现金流量与预期收取的现金流量之间的差额的现值计量长期应收款的信用损失。

（二十一）长期股权投资

本部分所指的长期股权投资是指本公司对被投资单位具有控制、共同控制或重大影响的长期股权投资，包括对子公司、合营企业和联营企业的权益性投资。

1. 共同控制和重大影响的判断标准

共同控制，是指按照相关约定对某项安排所共有的控制，并且该安排的相关活动必须经

过分享控制权的参与方一致同意后才能决策。本公司与其他合营方一同对被投资单位实施共同控制且对被投资单位净资产享有权利的，被投资单位为本公司的合营企业。判断是否存在共同控制时，不考虑享有的保护性权利。

重大影响，是指对一个企业的财务和经营决策有参与决策的权力，但并不能够控制或者与其他方一起共同控制这些政策的制定。本公司能够对被投资单位施加重大影响的，被投资单位为本公司联营企业。在确定能否对被投资单位施加重大影响时，考虑投资方直接或间接持有被投资单位的表决权股份以及投资方及其他方持有的当期可执行潜在表决权在假定转换为对被投资方单位的股权后产生的影响，包括被投资单位发行的当期可转换的认股权证、股份期权及可转换公司债券等的影响。

2. 长期股权投资的投资成本的确定

(1) 同一控制下的合并形成的，合并方以支付现金、转让非现金资产、承担债务或发行权益性证券作为合并对价的，在合并日按取得被合并方所有者权益在最终控制方合并财务报表中的账面价值的份额作为其初始投资成本。长期股权投资初始投资成本与支付的现金、转让的非现金资产、所承担债务账面价值或发行股份的面值总额之间的差额调整资本公积；资本公积不足冲减的，调整留存收益。通过多次交易分步取得同一控制下被合并方的股权，最终形成同一控制下企业合并的，应分别是否属于“一揽子交易”进行处理：属于“一揽子交易”的，将各项交易作为一项取得控制权的交易进行会计处理。不属于“一揽子交易”的，在合并日按照应享有被合并方股东权益在最终控制方合并财务报表中的账面价值的份额作为长期股权投资的初始投资成本，长期股权投资初始投资成本与达到合并前的长期股权投资账面价值加上合并日进一步取得股份新支付对价的账面价值之和的差额，调整资本公积；资本公积不足冲减的，调整留存收益。合并日之前持有的股权投资因采用权益法核算或为其他权益工具投资而确认的其他综合收益，暂不进行会计处理。

(2) 非同一控制下的企业合并形成的，公司按照购买日确定的合并成本作为长期股权投资的初始投资成本。合并成本为购买日购买方为取得对被购买方的控制权而付出的资产、发生或承担的负债以及发行的权益性证券的公允价值。购买方为企业合并而发生的审计、法律服务、评估咨询等中介费用以及其他相关管理费用于发生时计入当期损益；购买方作为合并对价发行的权益性证券或债务性证券的交易费用，计入权益性证券或债务性证券的初始确认金额。本公司将合并协议约定的或有对价作为企业合并转移对价的一部分，按照其在购买日的公允价值计入企业合并成本。通过多次交易分步实现的非同一控制下企业合并，根据企业会计准则判断该多次交易是否属于“一揽子交易”。属于“一揽子交易”的，将各项交易作

为一项取得控制权的交易进行会计处理。不属于“一揽子交易”的，按照原持有被购买方的股权投资账面价值加上新增投资成本之和，作为改按成本法核算的长期股权投资的初始投资成本；原持有的股权采用权益法核算的，相关其他综合收益暂不进行会计处理；原持有股权投资为其他权益工具投资的，其公允价值与账面价值之间的差额，以及原计入其他综合收益的累计公允价值变动直接转入留存收益。

(3) 除企业合并形成的长期股权投资外的其他股权投资，按成本进行初始计量：以支付现金取得的，按照实际支付的购买价款作为其初始投资成本；以发行权益性证券取得的，按照发行权益性证券的公允价值作为其初始投资成本，与发行权益性证券直接相关的费用，按照《企业会计准则第 37 号——金融工具列报》的有关规定确定；在非货币性资产交换具有商业实质和换入资产或换出资产的公允价值能够可靠计量的前提下，非货币性资产交换换入的长期股权投资以换出资产的公允价值和应支付的相关税费确定其初始投资成本，除非有确凿证据表明换入资产的公允价值更加可靠；不满足上述前提的非货币性资产交换，以换出资产的账面价值和应支付的相关税费作为换入长期股权投资的初始投资成本。通过债务重组取得的长期股权投资，其初始投资成本以放弃债权的公允价值为基础确定。与取得长期股权投资直接相关的费用、税金及其他必要支出也计入投资成本。

对于因追加投资能够对被投资单位实施重大影响或实施共同控制但不构成控制的，长期股权投资成本为按照《企业会计准则第 22 号——金融工具确认和计量》确定的原持有股权投资的公允价值加上新增投资成本之和，作为改按权益法核算的初始投资成本。原持有的股权投资分类为其他权益工具投资的，其公允价值与账面价值之间的差额，以及原计入其他综合收益的累计公允价值变动应当直接转入留存收益。

3. 长期股权投资的后续计量及损益确认方法

(1) 成本法核算的长期股权投资

公司对子公司的长期股权投资，采用成本法核算。除取得投资时实际支付的价款或对价中包含的已宣告但尚未发放的现金股利或利润外，公司按照享有被投资单位宣告发放的现金股利或利润确认当期投资收益。

(2) 权益法核算的长期股权投资

对联营企业和合营企业的长期股权投资，采用权益法核算。

采用权益法核算的长期股权投资的初始投资成本大于投资时应享有被投资单位可辨认净资产公允价值份额的，不调整长期股权投资的初始投资成本；长期股权投资的初始投资成本小于投资时应享有被投资单位可辨认净资产公允价值份额的，其差额应当计入当期损益，

同时调整长期股权投资的成本。取得长期股权投资后，被投资单位采用的会计政策及会计期间与公司不一致的，按照公司的会计政策及会计期间对被投资单位的财务报表进行调整，并据以确认投资损益和其他综合收益等。按照应享有或应分担的被投资单位实现的净损益和其他综合收益的份额，分别确认投资收益和其他综合收益，同时调整长期股权投资的账面价值；在确认应享有被投资单位净损益的份额时，以取得投资时被投资单位各项可辨认资产等的公允价值为基础，对被投资单位的净利润进行调整后确认。按照被投资单位宣告分派的利润或现金股利计算应享有的部分，相应减少长期股权投资的账面价值；对于被投资单位除净损益、其他综合收益和利润分配以外所有者权益的其他变动，调整长期股权投资的账面价值并计入所有者权益。公司与联营企业、合营企业之间发生的未实现内部交易损益按照享有的比例计算归属于公司的部分，予以抵销，在此基础上确认投资收益。与被投资单位发生的未实现内部交易损失，属于资产减值损失的，全额确认。

在公司确认应分担被投资单位发生亏损时，按照以下顺序进行处理：首先，冲减长期股权投资的账面价值。其次，长期股权投资的账面价值不足以冲减的，以其他实质上构成对被投资单位净投资的长期权益账面价值为限继续确认投资损失、冲减长期应收项目的账面价值。经过上述处理，按照投资合同或协议约定企业仍承担额外义务的，按预计承担的义务确认预计负债，计入当期投资损失。被投资单位以后期间实现净利润的，本公司在收益弥补未确认的亏损分担额后，恢复确认收益分享额。

在持有投资期间，被投资单位编制合并财务报表的，以合并财务报表中的净利润、其他综合收益和其他所有者权益变动中归属于被投资单位的金额为基础进行核算。

对于本公司向合营企业与联营企业投出的资产构成业务的，投资方因此取得长期股权投资但未取得控制权的，以投出业务的公允价值作为新增长期股权投资的初始投资成本，初始投资成本与投出业务的账面价值之差，全额计入当期损益。本公司向合营企业或者联营企业出售的资产构成业务的，取得的对价与业务的账面价值之差，全额计入当期损益。本公司自联营及合营企业购入的资产构成业务的，按《企业会计准则第 20 号——企业合并》的规定进行会计处理，全额确认与交易相关的利得或损失。

4. 长期股权投资的处置

处置长期股权投资，其账面价值与实际取得价款的差额，计入当期损益。

(1) 权益法核算下的长期股权投资的处置

采用权益法核算的长期股权投资，处置后的剩余股权仍采用权益法核算的，在处置该项投资时，采用与被投资单位直接处置相关资产或者负债相同的基础，按相应比例对原计入其

他综合收益的部分进行会计处理。因被投资单位除净损益、其他综合收益和利润分配以外的其他所有者权益变动而确认的所有者权益，按比例结转入当期损益。

因处置部分股权投资等原因丧失了对投资单位的共同控制或者重大影响的，处置后的剩余股权改按金融工具确认和计量准则核算，其在丧失共同控制或重大影响之日的公允价值与账面价值之间的差额计入当期损益。原股权投资因采用权益法核算而确认的其他综合收益，在终止确认权益法核算时采用与被投资单位直接处置相关资产或负债相同的基础进行会计处理。因被投资方除净损益、其他综合收益和利润分配以外的其他所有者权益变动而确认的所有者权益，在终止采用权益法核算时全部转入当期损益。

(2) 成本法核算下的长期股权投资的处置

采用成本法核算的长期股权投资，处置后剩余股权仍采用成本法核算的，其在取得对被投资单位的控制之前因采用权益法核算或者金融工具确认和计量准则核算而确认的其他综合收益，采用与被投资单位直接处置相关资产或者负债相同的基础进行处理，并按比例结转当期损益；因采用权益法核算而确认的被投资单位净资产中除净损益、其他综合收益和净利润分配以外的其他所有者权益变动按比例结转当期损益。

因其他投资方增资而导致本公司持股比例下降、从而丧失控制权但能对被投资单位实施共同控制或施加重大影响的，按照新的持股比例确认本公司应享有的被投资单位因增资扩股而增加净资产的份额，与应结转持股比例下降部分所对应的长期股权投资原账面价值之间的差额计入当期损益；然后，按照新的持股比例视同自取得投资时即采用权益法核算进行调整。

公司因处置部分股权投资或其他原因丧失了对原有子公司控制权的，处置后的剩余股权能够对被投资单位实施共同控制或施加重大影响的，改按权益法核算，并对该剩余股权视同自取得时即采用权益法核算进行调整，购买日之前持有的股权投资因采用权益法核算而确认的其他综合收益和其他所有者权益按比例结转；处置后的剩余股权不能对被投资单位实施共同控制或施加重大影响的，改按《企业会计准则第 22 号——金融工具确认和计量》的有关规定进行会计处理，其在丧失控制之日的公允价值与账面价值间的差额计入当期损益，其他综合收益和其他所有者权益全部结转为当期损益。

本公司通过多次交易分步处置对子公司股权投资直至丧失控制权，如果上述交易属于一揽子交易的，将各项交易作为一项处置子公司股权投资并丧失控制权的交易进行会计处理，在丧失控制权之前每一次处置价款与所处置的股权对应的长期股权投资账面价值之间的差额，先确认为其他综合收益，到丧失控制权时再一并转入丧失控制权的当期损益。

(二十二) 投资性房地产

1. 投资性房地产是指为赚取租金或资本增值、或者两者兼有而持有的房地产。包括已出租的土地使用权、持有并准备增值后转让的土地使用权、已出租的建筑物(含自行建造或开发活动完成后用于出租的建筑物以及正在建造或开发过程中将来用于出租的建筑物)。

2. 投资性房地产按照成本进行初始计量,采用成本模式进行后续计量。如与投资性房地产有关的后续支出,如果与该资产有关的经济利益很可能流入且其成本能可靠地计量,则计入投资性房地产成本。其他后续支出,在发生时计入当期损益。

3. 对成本模式计量的投资性房地产,采用与固定资产和无形资产相同的方法计提折旧或进行摊销。

4. 投资性房地产的用途改变为自用时,自改变之日起,将该投资性房地产转换为固定资产或无形资产,按转换前的账面价值作为转换后的入账价值。自用房地产的用途或者存货改变为赚取租金或资本增值时,自改变之日起,将固定资产、无形资产或存货转换为投资性房地产,转换为采用成本模式计量的投资性房地产的,以转换前的账面价值作为转换后的入账价值;转换为以公允价值模式计量的投资性房地产的,以转换日的公允价值作为转换后的入账价值。

5. 当投资性房地产被处置、或者永久退出使用且预计不能从其处置中取得经济利益时,终止确认该项投资性房地产。投资性房地产出售、转让、报废或毁损的处置收入扣除其账面价值和相关税费后计入当期损益。

(二十三) 固定资产

1. 固定资产确认条件

固定资产是指同时具有下列特征的有形资产:(1)为生产商品、提供劳务、出租或经营管理持有的;(2)使用寿命超过一个会计年度。

固定资产同时满足下列条件的予以确认:(1)与该固定资产有关的经济利益很可能流入企业;(2)该固定资产的成本能够可靠地计量。与固定资产有关的后续支出,符合上述确认条件的,计入固定资产成本;不符合上述确认条件的,发生时计入当期损益。

2. 固定资产的初始计量

固定资产按照成本进行初始计量。

3. 固定资产分类及折旧计提方法

固定资产自达到预定可使用状态时开始计提折旧,终止确认时或划分为持有待售非流动

资产时停止计提折旧。如固定资产各组成部分的使用寿命不同或者以不同的方式为企业供经济利益，则选择不同折旧率和折旧方法，分别计提折旧。各类固定资产折旧年限和折旧率如下：

固定资产类别	折旧方法	折旧年限(年)	预计净残值率(%)	年折旧率(%)
房屋及建筑物	平均年限法	5-40	3-5	2.38-19.40
机器设备	平均年限法	3-15	3-5	6.33-32.33
运输工具	平均年限法	4-10	5-10	9.00-23.75
电子设备及其他	平均年限法	3-8	4、5、10	11.25-32.00
采矿平台	[注]	[注]	[注]	[注]

[注]采矿平台按工作量法计提折旧，即按矿石已探明可采储量和每期实际的采矿量来确定当期折旧金额。

说明：

(1)符合资本化条件的固定资产装修费用，在两次装修期间与固定资产尚可使用年限两者中较短的期间内，采用年限平均法单独计提折旧。

(2)已计提减值准备的固定资产，还应扣除已计提的固定资产减值准备累计金额计算折旧率。

(3)公司至少年度终了对固定资产的使用寿命、预计净残值和折旧方法进行复核，如发生改变则作为会计估计变更处理。

4. 其他说明

(1)因开工不足、自然灾害等导致连续3个月停用的固定资产确认为闲置固定资产(季节性停用除外)。闲置固定资产采用和其他同类别固定资产一致的折旧方法。

(2)若固定资产处于处置状态，或者预期通过使用或处置不能产生经济利益，则终止确认，并停止折旧和计提减值。

(3)固定资产出售、转让、报废或者毁损的处置收入扣除其账面价值和相关税费后的差额计入当期损益。

(4)本公司对固定资产进行定期检查发生的大修理费用，有确凿证据表明符合固定资产确认条件的部分，计入固定资产成本，不符合固定资产确认条件的计入当期损益。固定资产在定期大修理间隔期间，照提折旧。

(二十四) 在建工程

1. 在建工程同时满足经济利益很可能流入、成本能够可靠地计量则予以确认。在建工程按建造该项资产达到预定可使用状态前所发生的实际成本计量。

2. 在建工程达到预定可使用状态时，按工程实际成本转入固定资产。已达到预定可使用状态但尚未办理竣工结算的，先按估计价值转入固定资产，待办理竣工决算后再按实际成本调整原暂估价值，但不再调整原已计提的折旧。

(二十五) 借款费用

借款费用，包括借款利息、折价或者溢价的摊销、辅助费用以及因外币借款而发生的汇兑差额等。

1. 借款费用资本化的确认原则

公司发生的借款费用，可直接归属于符合资本化条件的资产的购建或者生产的，予以资本化，计入相关资产成本；其他借款费用，在发生时根据其发生额确认为费用，计入当期损益。

2. 借款费用资本化期间

(1) 当同时满足下列条件时，开始资本化：1) 资产支出已经发生；2) 借款费用已经发生；3) 为使资产达到预定可使用或可销售状态所必要的购建或者生产活动已经开始。

(2) 暂停资本化：若符合资本化条件的资产在购建或者生产过程中发生非正常中断，并且中断时间连续超过3个月，暂停借款费用的资本化；中断期间发生的借款费用确认为当期费用，直至资产的购建或者生产活动重新开始。该项中断如是所购建或生产的符合资本化条件的资产达到预定可使用状态或者可销售状态必要的程序，则借款费用继续资本化。

(3) 停止资本化：当所购建或者生产符合资本化条件的资产达到预定可使用或者可销售状态时，借款费用停止资本化。当购建或者生产符合资本化的资产中部分项目分别完工且可单独使用时，该部分资产借款费用停止资本化。购建或者生产的资产各部分分别完工，但必须等到整体完工后才可使用或者对外销售的，在该资产整体完工时停止借款费用资本化。

3. 借款费用资本化率及资本化金额的计算方法

为购建或者生产符合资本化条件的资产而借入专门借款的，以专门借款当期实际发生的利息费用(包括按照实际利率法确定的折价或溢价的摊销)，减去将尚未动用的借款资金存入银行取得的利息收入或进行暂时性投资取得的投资收益后的金额，确定应予资本化的利息金额；为购建或者生产符合资本化条件的资产占用了一般借款的，根据累计资产支出超过专门

借款的资产支出加权平均数乘以占用一般借款的资本化率(加权平均利率),计算确定一般借款应予资本化的利息金额。在资本化期间内,每一会计期间的利息资本化金额不超过当期相关借款实际发生的利息金额。外币专门借款本金及利息的汇兑差额,在资本化期间内予以资本化。专门借款发生的辅助费用,在所购建或生产的符合资本化条件的资产达到预定可使用或者可销售状态之前发生的,予以资本化;在达到预定可使用或者可销售状态之后发生的,计入当期损益。一般借款发生的辅助费用,在发生时计入当期损益。借款存在折价或者溢价的,按照实际利率法确定每一会计期间应摊销的折价或者溢价金额,调整每期利息金额。

(二十六) 无形资产

1. 无形资产的初始计量

无形资产按成本进行初始计量。外购无形资产的成本,包括购买价、相关税费以及直接归属于该项资产达到预定用途所发生的其他支出。购买无形资产的价款超过正常信用条件延期支付,实质上具有融资性质的,无形资产的成本以购买价款的现值为基础确定。债务重组取得债务人用以抵债的无形资产,以放弃债权的公允价值和可直接归属于使该资产达到预定用途所发生的税金等其他成本为基础确定其入账价值。在非货币性资产交换具备商业实质且换入或换出资产的公允价值能够可靠计量的前提下,非货币性资产交换换入的无形资产以换出资产的公允价值和应支付的相关税费作为换入无形资产的成本,除非有确凿证据表明换入资产的公允价值更可靠;不满足上述前提的非货币性资产交换,以换出资产的账面价值和应支付的相关税费作为换入无形资产的成本,不确认损益。

与无形资产有关的支出,如果相关的经济利益很可能流入本公司且成本能可靠地计量,则计入无形资产成本。除此之外的其他项目的支出,在发生时计入当期损益。

取得的土地使用权通常作为无形资产核算。自行开发构建厂房等建筑物,相关的土地使用权支出和建筑物建造成本分别作为无形资产和固定资产核算。如为外购的房屋及建筑物,则将有关价款在土地使用权和建筑物之间分配,难以合理分配的,全部作为固定资产处理。

2. 无形资产使用寿命及摊销

根据无形资产合同性权利或其他法定权利、同行业情况、历史经验、相关专家论证等综合因素判断,能合理确定无形资产为公司带来经济利益期限的,作为使用寿命有限的无形资产;无法合理确定无形资产为公司带来经济利益期限的,视为使用寿命不确定的无形资产。

对使用寿命有限的无形资产,估计其使用寿命时通常考虑以下因素:(1)运用该资产生产的产品通常的寿命周期、可获得的类似资产使用寿命的信息;(2)技术、工艺等方面的现

阶段情况及对未来发展趋势的估计；(3)以该资产生产的产品或提供劳务的市场需求情况；(4)现在或潜在的竞争者预期采取的行动；(5)为维持该资产带来经济利益能力的预期维护支出，以及公司预计支付有关支出的能力；(6)对该资产控制期限的相关法律规定或类似限制，如特许使用期、租赁期等；(7)与公司持有其他资产使用寿命的关联性等。使用寿命有限的无形资产的使用寿命估计情况：

项 目	预计使用寿命依据	期限(年)
软 件	预计受益期限	10
采矿权	预计受益期限	3-28
排污权	预计受益期限	5
专利技术	预计受益期限	10
土地使用权	土地使用权证登记使用年限	50

使用寿命有限的无形资产，在使用寿命内按照与该项无形资产有关的经济利益的预期实现方式系统合理地摊销，无法可靠确定预期实现方式的，采用直线法摊销。使用寿命不确定的无形资产不予摊销，但每年均对该无形资产的使用寿命进行复核，并进行减值测试。

本公司于每年年度终了，对使用寿命有限的无形资产的使用寿命及摊销方法进行复核，与以前估计不同的，调整原先估计数，并按会计估计变更处理；预计某项无形资产已经不能给企业带来未来经济利益的，将该项无形资产的账面价值全部转入当期损益。

3. 内部研究开发项目支出的确认和计量

内部研究开发项目的支出，区分为研究阶段支出和开发阶段支出。划分研究阶段和开发阶段的标准：为获取新的技术和知识等进行的有计划的调查阶段，应确定为研究阶段，该阶段具有计划性和探索性等特点；在进行商业性生产或使用前，将研究成果或其他知识应用于某项计划或设计，以生产出新的或具有实质性改进的材料、装置、产品等阶段，应确定为开发阶段，该阶段具有针对性和形成成果的可能性较大等特点。

内部研究开发项目研究阶段的支出，于发生时计入当期损益。内部研究开发项目开发阶段的支出，同时满足下列条件的，确认为无形资产：(1)完成该无形资产以使其能够使用或出售在技术上具有可行性；(2)具有完成该无形资产并使用或出售的意图；(3)无形资产产生经济利益的方式，包括能够证明运用该无形资产生产的产品存在市场或无形资产自身存在市场，无形资产将在内部使用的，可证明其有用性；(4)有足够的技术、财务资源和其他资源支持，以完成该无形资产的开发，并有能力使用或出售该无形资产；(5)归属于该无形资产开发阶段的支出能够可靠地计量。如不满足上述条件的，于发生时计入当期损益；无法区分

研究阶段支出和开发阶段支出的，将发生的研发支出全部计入当期损益。

(二十七) 长期资产减值

长期股权投资、采用成本模式计量的投资性房地产和生产性生物资产、固定资产、在建工程、油气资产、使用权资产、无形资产、商誉等长期资产，存在下列迹象的，表明资产可能发生了减值：

1. 资产的市价当期大幅度下跌，其跌幅明显高于因时间的推移或者正常使用而预计的下跌；
2. 企业经营所处的经济、技术或者法律等环境以及资产所处的市场在当期或者将在近期发生重大变化，从而对企业产生不利影响；
3. 市场利率或者其他市场投资报酬率在当期已经提高，从而影响企业计算资产预计未来现金流量现值的折现率，导致资产可收回金额大幅度降低；
4. 有证据表明资产已经陈旧过时或者其实体已经损坏；
5. 资产已经或者将被闲置、终止使用或者计划提前处置；
6. 企业内部报告的证据表明资产的经济绩效已经低于或者将低于预期，如资产所创造的净现金流量或者实现的营业利润(或者亏损)远远低于(或者高于)预计金额等；
7. 其他表明资产可能已经发生减值的迹象。

上述长期资产于资产负债表日存在减值迹象的，应当进行减值测试。减值测试结果表明资产的可收回金额低于其账面价值的，按其差额计提减值准备并计入减值损失。可收回金额为资产的公允价值减去处置费用后的净额与资产预计未来现金流量的现值两者之间的较高者。公允价值的确定方法详见本附注三(十一)；处置费用包括与资产处置有关的法律费用、相关税费、搬运费以及为使资产达到可销售状态所发生的直接费用；资产预计未来现金流量的现值，按照资产在持续使用过程中和最终处置时所产生的预计未来现金流量，选择恰当的折现率对其进行折现后的金额加以确定。

资产减值准备按单项资产为基础计算并确认，如果难以对单项资产的可收回金额进行估计的，以资产组所属的资产组确定资产组的可收回金额。资产组是能够独立产生现金流入的最小资产组合。

在财务报表中单独列示的商誉，在进行减值测试时，将商誉的账面价值分摊至预期从企业合并的协同效应收益中受益的资产组或资产组组合。测试结果表明包含分摊的商誉的资产组或者资产组组合的可收回金额低于其账面价值的，确认相应的减值损失。减值损失金额先

抵减分摊至该资产组或者资产组组合的商誉的账面价值，再根据资产组或者资产组组合中除商誉以外的其他各项资产的账面价值所占比重，按比例抵减其他各项资产的账面价值。

商誉和使用寿命不确定的无形资产至少在每年年度终了进行减值测试。

上述资产减值损失一经确认，在以后期间不予转回。

(二十八) 长期待摊费用

长期待摊费用按实际支出入账，在受益期或规定的期限内平均摊销。如果长期待摊的费用项目不能使以后会计期间受益，则将尚未摊销的该项目的摊余价值全部转入当期损益。其中：

租入的固定资产发生的改良支出，对能够合理确定租赁期届满时取得租赁资产所有权的，在租赁资产剩余使用寿命内平均摊销。无法合理确定租赁期届满时能够取得租赁资产所有权的，按剩余租赁期与租赁资产剩余使用寿命两者孰短的期限平均摊销。

租入的固定资产发生的装修费用，对能够合理确定租赁期届满时取得租赁资产所有权的，按两次装修间隔期间与租赁资产剩余使用寿命中较短的期限平均摊销。无法合理确定租赁期届满时能够取得租赁资产所有权的，按两次装修间隔期间、剩余租赁期与租赁资产剩余使用寿命三者中较短的期限平均摊销。

(二十九) 合同负债

合同负债是指公司已收或应收客户对价而应向客户转让商品的义务。公司将同一合同下的合同资产和合同负债相互抵销后以净额列示。

(三十) 职工薪酬

职工薪酬，是指企业为获得职工提供的服务或解除劳动关系而给予的各种形式的报酬或补偿。职工薪酬包括短期薪酬、离职后福利、辞退福利和其他长期职工福利。企业提供给职工配偶、子女、受赡养人、已故员工遗属及其他受益人等的福利，也属于职工薪酬。

根据流动性，职工薪酬分别列示于资产负债表的“应付职工薪酬”项目和“长期应付职工薪酬”项目。

1. 短期薪酬的会计处理方法

本公司在职工提供服务的会计期间，将实际发生的职工工资、奖金、按规定的基准和比例为职工缴纳的医疗保险费、工伤保险费和生育保险费等社会保险费和住房公积金，确认为

负债，并计入当期损益或相关资产成本。职工福利费为非货币性福利的，如能够可靠计量的，按照公允价值计量。如果该负债预期在职工提供相关服务的年度报告期结束后十二个月内不能完全支付，且财务影响重大的，则该负债将以折现后的金额计量。

2. 离职后福利的会计处理方法

离职后福利计划包括设定提存计划和设定受益计划。其中，设定提存计划，是指向独立的基金缴存固定费用后，企业不再承担进一步支付义务的离职后福利计划；设定受益计划，是指除设定提存计划以外的离职后福利计划。

(1) 设定提存计划

本公司按当期政府的相关规定为职工缴纳基本养老保险和失业保险，在职工为本公司提供服务的会计期间，根据设定提存计划计算的应缴存金额确认为负债，并计入当期损益或相关资产成本。

除基本养老保险外，本公司还依据国家企业年金制度的相关政策建立了企业年金缴纳制度(补充养老保险)或者企业年金计划。本公司按职工工资总额的一定比例向当地社会保险机构缴费或者年金计划缴费，相应支出计入当期损益或者相关资产成本。

3. 辞退福利的会计处理方法

在本公司不能单方面撤回因解除劳动关系计划或者裁减建议所提供的辞退福利时，和本公司确认与涉及支付辞退福利的重组相关的成本或费用时两者孰早日，确认辞退福利产生的职工薪酬负债，并计入当期损益。但辞退福利预期在年度报告期结束后十二个月不能完全支付的，按照其他长期职工薪酬处理。

职工内部退休计划采用与上述辞退福利相同的原则处理。本公司将自职工停止提供服务日至正常退休日的期间拟支付的内退人员工资和缴纳的社会保险费等，在符合预计负债确认条件时，计入当期损益(辞退福利)。正式退休日期之后的经济补偿(如正常养老退休金)，按照离职后福利处理。

4. 其他长期职工福利的会计处理方法

本公司向职工提供的其他长期职工福利，符合设定提存计划的，按照设定提存计划进行会计处理，除此之外按照设定受益计划进行会计处理。但相关职工薪酬成本中“重新计量设定受益计划净负债或净资产所产生的变动”部分计入当期损益或相关资产成本。

(三十一) 预计负债

当与或有事项相关的义务同时符合以下条件，将其确认为预计负债：1. 该义务是承担

的现时义务；2. 该义务的履行很可能导致经济利益流出；3. 该义务的金额能够可靠地计量。

预计负债按照履行相关现时义务所需支出的最佳估计数进行初始计量，并综合考虑与或有事项有关的风险、不确定性和货币时间价值等因素。货币时间价值影响重大的，通过对相关未来现金流出进行折现后确定最佳估计数。

最佳估计数分以下情况处理：所需支出存在一个连续范围(或区间)，且该范围内各种结果发生的可能性相同的，则最佳估计数按照该范围的中间值：即上下限金额的平均数确定。所需支出不存在一个连续范围(或区间)，或虽然存在一个连续范围但该范围内各种结果发生的可能性不相同的，如或有事项涉及单个项目的，则最佳估计数按照最可能发生金额确定；如或有事项涉及多个项目的，则最佳估计数按各种可能结果及相关概率计算确定。

本公司清偿预计负债所需支出全部或部分预期由第三方补偿的，补偿金额在基本确定能够收到时，作为资产单独确认，且确认的补偿金额不超过预计负债的账面价值。

每个资产负债表日对预计负债的账面价值进行复核。有确凿证据表明该账面价值不能反映当前最佳估计数的，按照当前最佳估计数对该账面价值进行调整。

(三十二) 股份支付

1. 股份支付的种类

本公司的股份支付是为了获取职工(或其他方)提供服务而授予权益工具或者承担以权益工具为基础确定的负债的交易。包括以权益结算的股份支付和以现金结算的股份支付。

2. 权益工具公允价值的确定方法

(1)存在活跃市场的，按照活跃市场中的报价确定；(2)不存在活跃市场的，采用估值技术确定，包括参考熟悉情况并自愿交易的各方最近进行的市场交易中使用的价格、参照实质上相同的其他金融工具的当前公允价值、现金流量折现法和期权定价模型等。

3. 确认可行权权益工具最佳估计的依据

等待期内每个资产负债表日，本公司根据最新取得的可行权职工人数变动等后续信息做出最佳估计，修正预计可行权的权益工具数量。在可行权日，最终预计可行权权益工具的数量应当与实际可行权数量一致。

4. 股份支付的会计处理

(1)以权益结算的股份支付

以权益结算的股份支付换取职工提供服务的，授予后立即可行权的，在授予日按照权益工具的公允价值计入相关成本或费用，相应调整资本公积；完成等待期内的服务或达到规定

业绩条件才可行权的，在等待期内的每个资产负债表日，以对可行权权益工具数量的最佳估计为基础，按权益工具授予日的公允价值，将当期取得的服务计入相关成本或费用，相应调整资本公积，在可行权日之后不再对已确认的相关成本或费用和所有者权益总额进行调整。

以权益结算的股份支付换取其他方服务的，若其他方服务的公允价值能够可靠计量的，按照其他方服务在取得日的公允价值计量；其他方服务的公允价值不能可靠计量但权益工具公允价值能够可靠计量的，按照权益工具在服务取得日的公允价值计量，计入相关成本或费用，相应增加所有者权益。

(2) 以现金结算的股份支付

以现金结算的股份支付换取职工服务的，授予后立即可行权的，在授予日按公司承担负债的公允价值计入相关成本或费用，相应增加负债；完成等待期内的服务或达到规定业绩条件才可行权的换取职工服务的以现金结算的股份支付，在等待期内的每个资产负债表日，以对可行权情况的最佳估计为基础，按公司承担负债的公允价值，将当期取得的服务计入相关成本或费用和相应的负债。在相关负债结算前的每个资产负债表日以及结算日，对负债的公允价值重新计量，其变动计入当期损益。

(3) 修改、终止股份支付计划

如果修改增加了所授予的权益工具的公允价值，公司按照权益工具公允价值的增加相应地确认取得服务的增加；如果修改增加了所授予的权益工具的数量，公司将增加的权益工具的公允价值相应地确认为取得服务的增加；如果公司按照有利于职工的方式修改可行权条件，公司在处理可行权条件时，考虑修改后的可行权条件。

如果修改减少了授予的权益工具的公允价值，公司继续以权益工具在授予日的公允价值为基础，确认取得服务的金额，而不考虑权益工具公允价值的减少；如果修改减少了授予的权益工具的数量，公司将减少部分作为已授予的权益工具的取消来进行处理；如果以不利于职工的方式修改了可行权条件，在处理可行权条件时，不考虑修改后的可行权条件。

如果取消了以权益结算的股份支付，则于取消日作为加速行权处理，立即确认尚未确认的金额（将剩余等待期内应确认的金额立即计入当期损益，同时确认资本公积）。职工或者其他方能够选择满足非可行权条件但在等待期内未满足的，作为取消以权益结算的股份支付处理。但是，如果授予新的权益工具，并在新权益工具授予日认定所授予权益工具用于替代被取消的权益工具的，则以与处理原权益工具条款和条件修改相同的方式，对被授予的替代权益工具进行处理。

5. 涉及本公司合并范围内各企业之间、本公司与本公司实际控制人或其他股东之间或者本公司与本公司所在集团内其他企业之间的股份支付交易，按照《企业会计准则解释第4号》第七条集团内股份支付相关规定处理。

(三十三) 股份回购

因减少注册资本或奖励职工等原因收购本公司股份的，按实际支付的金额作为库存股处理，同时进行备查登记。如果将回购的股份注销，则将按注销股票面值和注销股数计算的股票面值总额与实际回购所支付的金额之间的差额冲减资本公积，资本公积不足冲减的，冲减留存收益；如果将回购的股份奖励给本公司职工属于以权益结算的股份支付，于职工行权购买本公司股份收到价款时，转销交付职工的库存股成本和等待期内资本公积(其他资本公积)累计金额，同时，按照其差额调整资本公积(股本溢价)。

(三十四) 收入

1. 收入的总确认原则

公司以控制权转移作为收入确认时点的判断标准。公司在履行了合同中的履约义务，即在客户取得相关商品控制权时确认收入。

满足下列条件之一的，公司属于在某一时段内履行履约义务；否则，属于在某一时点履行履约义务：(1) 客户在公司履约的同时即取得并消耗公司履约所带来的经济利益；(2) 客户能够控制公司履约过程中在建的商品；(3) 公司履约过程中所产出的商品具有不可替代用途，且公司在整个合同期间内有权就累计至今已完成的履约部分收取款项。

对于在某一时段内履行的履约义务，公司在该段时间内按照履约进度确认收入，但是，履约进度不能合理确定的除外。当履约进度不能合理确定时，公司已经发生的成本预计能够得到补偿的，按照已经发生的成本金额确认收入，直到履约进度能够合理确定为止。

对于在某一时点履行的履约义务，公司在客户取得相关商品控制权时点确认收入。在判断客户是否已取得商品控制权时，公司考虑下列迹象：(1) 公司就该商品享有现时收款权利，即客户就该商品负有现时付款义务；(2) 公司已将该商品的法定所有权转移给客户，即客户已拥有该商品的法定所有权；(3) 公司已将该商品实物转移给客户，即客户已实物占有该商品；(4) 公司已将该商品所有权上的主要风险和报酬转移给客户，即客户已取得该商品所有权上的主要风险和报酬；(5) 客户已接受该商品；(6) 其他表明客户已取得商品控制权的迹象。

合同中包含两项或多项履约义务的，公司在合同开始日，按照各单项履约义务所承诺商

品的单独售价的相对比例，将交易价格分摊至各单项履约义务，按照分摊至各单项履约义务的交易价格计量收入。交易价格，是公司因向客户转让商品而预期有权收取的对价金额。公司代第三方收取的款项以及公司预期将退还给客户的款项，作为负债进行会计处理，不计入交易价格。合同中存在可变对价的，公司按照期望值或最可能发生金额确定可变对价的最佳估计数，但包含可变对价的交易价格，不超过在相关不确定性消除时累计已确认收入极可能不会发生重大转回的金额。合同中存在重大融资成分的，公司按照假定客户在取得商品控制权时即以现金支付的应付金额确定交易价格。该交易价格与合同对价之间的差额，在合同期间内采用实际利率法摊销。合同开始日，公司预计客户取得商品控制权与客户支付价款间隔不超过一年的，不考虑合同中存在的重大融资成分。

2. 本公司收入的具体确认原则

(1) 水泥及商品混凝土产品销售

公司已将水泥及商品混凝土产品发出，在取得客户签字确认的单据且产品销售收入能够可靠地计量，相关的成本能够可靠地计量时，确认销售收入的实现。

(2) 固废危废资源化综合利用

公司已将固废危废资源化综合利用产品交付给购货方，取得客户签字确认的单据且产品销售收入能够可靠地计量，相关的成本能够可靠地计量时，确认销售收入的实现。

(3) 固废危废无害化处置

公司的危险废物无害化处置根据公司与客户约定的处置价格结合公司实际的处置数量确认销售收入。

(4) 新能源材料销售

公司已将新能源材料产品发出，在取得客户签字确认的单据且产品销售收入能够可靠地计量，相关的成本能够可靠地计量时，确认销售收入的实现。

(三十五) 政府补助

1. 政府补助的分类

政府补助，是指本公司从政府无偿取得货币性资产或非货币性资产。分为与资产相关的政府补助和与收益相关的政府补助。

与资产相关的政府补助，是指本公司取得的、用于购建或以其他方式形成长期资产的政府补助，包括购买固定资产或无形资产的财政拨款、固定资产专门借款的财政贴息等；与收益相关的政府补助，是指除与资产相关的政府补助之外的政府补助。对于同时包含与资产相

关部分和与收益相关部分的政府补助，区分不同部分分别进行会计处理；难以区分的，整体归类为与收益相关的政府补助。

本公司在进行政府补助分类时采取的具体标准为：

(1) 政府补助文件规定的补助对象用于购建或以其他方式形成长期资产，或者补助对象的支出主要用于购建或以其他方式形成长期资产的，划分为与资产相关的政府补助。

(2) 根据政府补助文件获得的政府补助全部或者主要用于补偿以后期间或已发生的费用或损失的，划分为与收益相关的政府补助。

(3) 若政府文件未明确规定补助对象，则采用以下方式将该政府补助款划分为与资产相关的政府补助或与收益相关的政府补助：1) 政府文件明确了补助所针对的特定项目的，根据该特定项目的预算中将形成资产的支出金额和计入费用的支出金额的相对比例进行划分，对该划分比例需在每个资产负债表日进行复核，必要时进行变更；2) 政府文件中对用途仅作一般性表述，没有指明特定项目的，作为与收益相关的政府补助。

2. 政府补助的确认时点

本公司对于政府补助通常在实际收到时，按照实收金额予以确认和计量。但对于期末有确凿证据表明能够符合财政扶持政策规定的相关条件预计能够收到财政扶持资金，按照应收的金额计量。按照应收金额计量的政府补助应同时符合以下条件：

(1) 所依据的是当地财政部门正式发布并按照《政府信息公开条例》的规定予以主动公开的财政扶持项目及其财政资金管理办法，且该管理办法应当是普惠性的（任何符合规定条件的企业均可申请），而不是专门针对特定企业制定的；

(2) 应收补助款的金额已经过有权政府部门发文确认，或者可根据正式发布的财政资金管理办法的有关规定自行合理测算，且预计其金额不存在重大不确定性；

(3) 相关的补助款批文中已明确承诺了拨付期限，且该款项的拨付是有相应财政预算作为保障的，因而可以合理保证其可在规定期限内收到；

(4) 根据本公司和该补助事项的具体情况，应满足的其他相关条件（如有）。

3. 政府补助的会计处理

政府补助为货币性资产的，按收到或应收的金额计量；为非货币性资产的，按公允价值计量；非货币性资产公允价值不能可靠取得的，按名义金额计量。按照名义金额计量的政府补助，直接计入当期损益。

本公司对政府补助采用的是总额法，具体会计处理如下：

与资产相关的政府补助确认为递延收益，在相关资产使用寿命内按照合理、系统的方法

分期计入当期损益；相关资产在使用寿命结束前被出售、转让、报废或发生毁损的，将相关递延收益余额转入资产处置当期的损益。

与收益相关的政府补助，用于补偿本公司以后期间的相关成本费用或损失的，确认为递延收益，并在确认相关成本费用或损失的期间，计入当期损益；用于补偿企业已发生的相关成本费用或损失的，直接计入当期损益。

本公司取得的政策性优惠贷款贴息，区分以下两种情况，分别进行会计处理：

(1) 财政将贴息资金拨付给贷款银行，由贷款银行以政策性优惠利率向企业提供贷款的，本公司以实际收到的借款金额作为借款的入账价值，按照借款本金和该政策性优惠利率计算相关借款费用。

(2) 财政将贴息资金直接拨付给本公司的，本公司将对应的贴息冲减相关借款费用。

已确认的政府补助需要退回的，在需要退回的当期分以下情况进行会计处理：

(1) 初始确认时冲减相关资产账面价值的，调整资产账面价值；

(2) 存在相关递延收益的，冲减相关递延收益账面余额，超出部分计入当期损益；

(3) 属于其他情况的，直接计入当期损益。

政府补助计入不同损益项目的区分原则为：与本公司日常活动相关的政府补助，按照经济业务实质，计入其他收益或冲减相关成本费用；与本公司日常活动无关的政府补助，计入营业外收支。

(三十六) 递延所得税资产和递延所得税负债

1. 递延所得税资产和递延所得税负债的确认和计量

本公司根据资产、负债于资产负债表日的账面价值与计税基础之间的暂时性差异，采用资产负债表债务法确认递延所得税。公司当期所得税和递延所得税作为所得税费用或收益计入当期损益，但不包括下列情况产生的所得税：(1) 企业合并；(2) 直接在所有者权益中确认的交易或者事项。(3) 按照《企业会计准则第 37 号——金融工具列报》等规定分类为权益工具的金融工具的股利支出，按照税收政策可在企业所得税税前扣除且所分配的利润来源于以前确认在所有者权益中的交易或事项。

对于可抵扣暂时性差异、能够结转以后年度的可抵扣亏损和税款抵减，公司以很可能取得用来抵扣可抵扣暂时性差异、可抵扣亏损和税款抵减的未来应纳税所得额为限，确认由此产生的递延所得税资产，除非该可抵扣暂时性差异是在以下交易中产生的：

(1) 该交易不是企业合并，并且交易发生时既不影响会计利润也不影响应纳税所得额；

(2)对于与子公司、合营企业及联营企业投资相关的可抵扣暂时性差异，同时满足下列条件的，确认相应的递延所得税资产：暂时性差异在可预见的未来很可能转回，且未来很可能获得用来抵扣可抵扣暂时性差异的应纳税所得额。

各项应纳税暂时性差异均确认相关的递延所得税负债，除非该应纳税暂时性差异是在以下交易中产生的：

(1)商誉的初始确认，或者具有以下特征的交易中产生的资产或负债的初始确认：该交易不是企业合并，并且交易发生时既不影响会计利润也不影响应纳税所得额；

(2)对于与子公司、合营企业及联营企业投资相关的应纳税暂时性差异，该暂时性差异转回的时间能够控制并且该暂时性差异在可预见的未来很可能不会转回。

根据资产、负债的账面价值与其计税基础之间的差额(未作为资产和负债确认的项目按照税法规定可以确定其计税基础的，该计税基础与其账面数之间的差额)，按照预期收回该资产或清偿该负债期间的适用税率计算确认递延所得税资产或递延所得税负债。

确认递延所得税资产以很可能取得用来抵扣可抵扣暂时性差异的应纳税所得额为限。资产负债表日，有确凿证据表明未来期间很可能获得足够的应纳税所得额用来抵扣可抵扣暂时性差异的，确认以前会计期间未确认的递延所得税资产。对递延所得税资产的账面价值进行复核，如果未来期间很可能无法获得足够的应纳税所得额用以抵扣递延所得税资产的利益，则减记递延所得税资产的账面价值。在很可能获得足够的应纳税所得额时，转回减记的金额。

2. 当拥有以净额结算的法定权利，且意图以净额结算或取得资产、清偿负债同时进行，本公司当期所得税资产及当期所得税负债以抵销后的净额列报。

当拥有以净额结算当期所得税资产及当期所得税负债的法定权利，且递延所得税资产及递延所得税负债是与同一税收征管部门对同一纳税主体征收的所得税相关或者是对不同的纳税主体相关，但在未来每一具有重要性的递延所得税资产及负债转回的期间内，涉及的纳税主体意图以净额结算当期所得税资产和负债或是同时取得资产、清偿负债时，本公司递延所得税资产及递延所得税负债以抵销后的净额列报。

(三十七) 租赁

租赁，是指在一定期间内，出租人将资产的使用权让与承租人以获取对价的合同。

在合同开始日，本公司评估合同是否为租赁或者包含租赁。如果合同中一方让渡了在一定期间内控制一项或多项已识别资产使用的权利以换取对价，则该合同为租赁或者包含租赁。

合同中同时包含多项单独租赁的，承租人和出租人将合同予以分拆，并分别各项单独租赁进行会计处理。合同中同时包含租赁和非租赁部分的，承租人和出租人将租赁和非租赁部分进行分拆。

1. 承租人

(1) 使用权资产

在租赁期开始日，本公司对除短期租赁和低价值资产租赁以外的租赁确认使用权资产。使用权资产按照成本进行初始计量，包括：租赁负债的初始计量金额；在租赁期开始日或之前支付的租赁付款额(扣除已享受的租赁激励相关金额)；发生的初始直接费用；为拆卸及移除租赁资产、复原租赁资产所在场地或将租赁资产恢复至租赁条款约定状态预计将发生的成本。

本公司使用直线法对使用权资产计提折旧。对能够合理确定租赁期届满时取得租赁资产所有权的，本公司在租赁资产剩余使用寿命内计提折旧。无法合理确定租赁期届满时能够取得租赁资产所有权的，租赁资产在租赁期与租赁资产剩余使用寿命两者孰短的期间内计提折旧。

(2) 租赁负债

在租赁期开始日，本公司对除短期租赁和低价值资产租赁以外的租赁确认租赁负债。租赁负债按照尚未支付的租赁付款额的现值进行初始计量。租赁付款额包括：固定付款额及实质固定付款额，存在租赁激励的，扣除租赁激励相关金额；取决于指数或比率的可变租赁付款额，该款项在初始计量时根据租赁期开始日的指数或比率确定；购买选择权的行权价格，前提是公司合理确定将行使该选择权；行使终止租赁选择权需支付的款项，前提是租赁期反映出公司将行使终止租赁选择权；根据公司提供的担保余值预计应支付的款项。本公司采用租赁内含利率作为折现率。无法确定租赁内含利率的，采用本公司的增量借款利率作为折现率。

本公司按照固定的周期性利率计算租赁负债在租赁期内各期间的利息费用，并计入当期损益或相关资产成本。未纳入租赁负债计量的可变租赁付款额在实际发生时计入当期损益或相关资产成本。

在租赁期开始日后，发生下列情形的，本公司按照变动后租赁付款额的现值重新计量租赁负债：本公司对购买选择权、续租选择权或终止租赁选择权的评估结果发生变化，或续租选择权或终止租赁选择权的实际行使情况与原评估结果不一致；根据担保余值预计的应付金额发生变动；用于确定租赁付款额的指数或比率发生变动。在对租赁负债进行重新计量时，

本公司相应调整使用权资产的账面价值。使用权资产账面价值已调减至零，但租赁负债仍需进一步调减的，本公司将剩余金额计入当期损益。

(3) 短期租赁和低价值资产租赁

本公司选择对短期租赁和低价值资产租赁不确认使用权资产和租赁负债，并将相关的租赁付款额在租赁期内各个期间按照直线法计入当期损益或相关资产成本。短期租赁，是指在租赁期开始日，租赁期不超过 12 个月且不包含购买选择权的租赁。低价值资产租赁，是指单项租赁资产为全新资产时价值较低的租赁。公司转租或预期转租租赁资产的，原租赁不属于低价值资产租赁。

(4) 租赁变更

租赁发生变更且同时符合下列条件的，公司将该租赁变更作为一项单独租赁进行会计处理：该租赁变更通过增加一项或多项租赁资产的使用权而扩大了租赁范围；增加的对价与租赁范围扩大部分的单独价格按该合同情况调整后的金额相当。

租赁变更未作为一项单独租赁进行会计处理的，在租赁变更生效日，公司重新分摊变更后合同的对价，重新确定租赁期，并按照变更后租赁付款额和修订后的折现率计算的现值重新计量租赁负债。

2. 出租人

在租赁开始日，本公司将租赁分为融资租赁和经营租赁。融资租赁，是指无论所有权最终是否转移，但实质上转移了与租赁资产所有权有关的几乎全部风险和报酬的租赁。经营租赁，是指除融资租赁以外的其他租赁。

本公司作为转租出租人时，基于原租赁产生的使用权资产对转租赁进行分类。如果原租赁为短期租赁且本公司选择对原租赁不确认使用权资产和租赁负债，本公司将该转租赁分类为经营租赁。

(1) 经营租赁会计处理

经营租赁的租赁收款额在租赁期内各个期间按照直线法确认为租金收入。本公司将发生的与经营租赁有关的初始直接费用予以资本化，在租赁期内按照与租金收入确认相同的基础分摊计入当期损益。未计入租赁收款额的可变租赁付款额在实际发生时计入当期损益。

(2) 融资租赁会计处理

在租赁开始日，本公司对融资租赁确认应收融资租赁款，并终止确认融资租赁资产。本公司对应收融资租赁款进行初始计量时，将租赁投资净额作为应收融资租赁款的入账价值。

租赁投资净额为未担保余值和租赁期开始日尚未收到的租赁收款额按照租赁内含利率折现的现值之和。

本公司按照固定的周期性利率计算并确认租赁期内各个期间的利息收入。应收融资租赁款的终止确认和减值按照本附注三(十)“金融工具”进行会计处理。未纳入租赁投资净额计量的可变租赁付款额在实际发生时计入当期损益。

(三十八) 库存股

因减少注册资本或奖励职工等原因回购本公司股份，在注销或者转让之前，作为库存股管理，按实际支付的金额作为库存股成本，减少所有者权益，同时进行备查登记。如果转让库存股，按实际收到的金额与库存股账面金额的差额，计入资本公积，资本公积不足冲减的，冲减留存收益。如果注销库存股，按股票面值和注销股数减少股本，按注销库存股的账面余额与面值的差额，冲减资本公积，资本公积不足冲减的，冲减留存收益。回购、转让或注销本公司股份时，不确认利得或损失。

(三十九) 限制性股票

股权激励计划中，本公司授予被激励对象限制性股票，被激励对象先认购股票，如果后续未达到股权激励计划规定的解锁条件，则本公司按照事先约定的价格回购股票。向职工发行的限制性股票按有关规定履行了注册登记等增资手续的，在授予日，本公司根据收到的职工缴纳的认股款确认股本和资本公积(股本溢价)；同时就回购义务确认库存股和其他应付款。

(四十) 终止经营

1. 终止经营的条件

终止经营，是指公司满足下列条件之一的、能够单独区分的组成部分，且该组成部分已经处置或划分为持有待售类别：

(1) 该组成部分代表一项独立的主要业务或一个单独的主要经营地区；

(2) 该组成部分是拟对一项独立的主要业务或一个单独的主要经营地区进行处置的一项相关联计划的一部分；

(3) 该组成部分是专为转售而取得的子公司。

2. 终止经营的列报

拟结束使用而非出售的处置组满足终止经营定义中有关组成部分的，自停止使用日起作为终止经营列报；因出售对子公司的投资等原因导致其丧失对子公司控制权，且该子公司符合终止经营定义的，在合并报表中列报相关终止经营损益；在利润表中将终止经营处置损益的调整金额作为终止经营损益列报。

非流动资产或处置组不再划分为持有待售类别或非流动资产从持有待售的处置组中移除的，公司在当期利润表中将非流动资产或处置组的账面价值调整金额作为持续经营损益列报。公司的子公司、共同经营、合营企业、联营企业以及部分对合营企业或联营企业的投资不再继续划分为持有待售类别或从持有待售的处置组中移除的，公司在当期财务报表中相应调整各个划分为持有待售类别后可比会计期间的比较数据。

不符合终止经营定义的持有待售的非流动资产或处置组，其减值损失或转回金额及处置损益作为持续经营损益列报。终止经营的减值损失或转回金额等经营损益及处置损益作为终止经营损益列报。

对于当期列报的终止经营，公司在当期财务报表中，将原来作为持续经营损益列报的信息重新作为可比会计期间的终止经营损益列报。终止经营不再满足持有待售类别划分条件的，公司在当期财务报表中，将原来作为终止经营损益列报的信息重新作为可比会计期间的持续经营损益列报。

(四十一) 重大会计判断和估计说明

本公司在运用会计政策过程中，由于经营活动内在的不确定性，本公司需要对无法准确计量的报表项目的账面价值进行判断、估计和假设。这些判断、估计和假设是基于本公司管理层过去的历史经验，并在考虑其他相关因素的基础上做出的。这些判断、估计和假设会影响收入、费用、资产和负债的报告金额以及资产负债表日或有负债的披露。然而，这些估计的不确定性所导致的实际结果可能与本公司管理层当前的估计存在差异，进而造成对未来受影响的资产或负债的账面金额进行重大调整。本公司对前述判断、估计和假设在持续经营的基础上进行定期复核，会计估计的变更仅影响变更当期的，其影响数在变更当期予以确认；既影响变更当期又影响未来期间的，其影响数在变更当期和未来期间予以确认。于资产负债表日，本公司需对财务报表项目金额进行判断、估计和假设的重要领域如下：

1. 租赁的分类

本公司作为出租人时，根据《企业会计准则第 21 号——租赁》的规定，将租赁归类为经营租赁和融资租赁，在进行归类时，管理层需要对是否已将与租出资产所有权有关的全部

风险和报酬实质上转移给承租人作出分析和判断。

2. 金融工具的减值

本公司采用预期信用损失模型对以摊余成本计量的应收款项及债权投资、合同资产、以公允价值计量且其变动计入其他综合收益的应收款项融资及其他债权投资等的减值进行评估。运用预期信用损失模型涉及管理层的重大判断和估计。预期信用损失计量的关键参数包括违约概率、违约损失率和违约风险敞口。本公司考虑历史统计数据的定量分析及前瞻性信息，建立违约概率、违约损失率及违约风险敞口模型。实际的金融工具减值结果与原先估计的差异将在估计被改变的期间影响金融工具的账面价值及信用减值损失的计提或转回。

3. 存货跌价准备

本公司根据存货会计政策，按照成本与可变现净值孰低计量，对成本高于可变现净值及陈旧和滞销的存货，计提存货跌价准备。存货减值至可变现净值是基于评估存货的可售性及其可变现净值。鉴定存货减值要求管理层在取得确凿证据，并且考虑持有存货的目的、资产负债表日后事项的影响等因素的基础上作出判断和估计。实际的结果与原先估计的差异将在估计被改变的期间影响存货的账面价值及存货跌价准备的计提或转回。

4. 非金融非流动资产减值

本公司于资产负债表日对除金融资产之外的非流动资产判断是否存在可能发生减值的迹象。对使用寿命不确定的无形资产，除每年进行的减值测试外，当其存在减值迹象时，也进行减值测试。其他除金融资产之外的非流动资产，当存在迹象表明其账面金额不可收回时，进行减值测试。

当资产或资产组的账面价值高于可收回金额，即公允价值减去处置费用后的净额和预计未来现金流量的现值中的较高者，表明发生了减值。

公允价值减去处置费用后的净额，参考公平交易中类似资产的销售协议价格或可观察到的市场价格，减去可直接归属于该资产处置的增量成本确定。在预计未来现金流量现值时，需要对该资产(或资产组)的产量、售价、相关经营成本以及计算现值时使用的折现率等作出重大判断。本公司在估计可收回金额时会采用所有能够获得的相关资料，包括根据合理和可支持的假设所作出有关产量、售价和相关经营成本的预测。

本公司至少每年评估商誉是否发生减值，要求对分配了商誉的资产组的使用价值进行估计。估计使用价值时，本公司需要估计未来来自资产组的现金流量，同时选择恰当的折现率计算未来现金流量的现值。

5. 折旧和摊销

本公司对采用成本模式计量的投资性房地产、固定资产和无形资产在考虑其残值后，在使用寿命内按直线法计提折旧和摊销。本公司定期复核使用寿命，以决定将计入每个报告期的折旧和摊销费用数额。使用寿命是本公司根据对同类资产的以往经验并结合预期的技术更新而确定的。如果以前的估计发生重大变化，则会在未来期间对折旧和摊销费用进行调整。

6. 递延所得税资产

在很有可能有足够的应纳税利润来抵扣亏损的限度内，本公司就所有未利用的税务亏损确认递延所得税资产。这需要本公司管理层运用大量的判断来估计未来应纳税利润发生的时间和金额，结合纳税筹划策略，以决定应确认的递延所得税资产的金额。

7. 所得税

本公司在正常的经营活动中，有部分交易其最终的税务处理和计算存在一定的不确定性。部分项目是否能够在税前列支需要税收主管机关的审批。如果这些税务事项的最终认定结果同最初估计的金额存在差异，则该差异将对其最终认定期间的当期所得税和递延所得税产生影响。

8. 预计负债

本公司根据合约条款、现有知识及历史经验，对产品质量保证、预计合同亏损、延迟交货违约金等估计并计提相应准备。在该等或有事项已经形成一项现时义务，且履行该等现时义务很可能导致经济利益流出本公司的情况下，本公司对或有事项按履行相关现时义务所需支出的最佳估计数确认为预计负债。预计负债的确认和计量在很大程度上依赖于管理层的判断。在进行判断过程中本公司需评估该等或有事项相关的风险、不确定性及货币时间价值等因素。

其中，本公司会就出售、维修及改造所售商品向客户提供的售后质量维修承诺预计负债。预计负债时已考虑本公司近期的维修经验数据，但近期的维修经验可能无法反映将来的维修情况。这项准备的任何增加或减少，均可能影响未来年度的损益。

9. 设定受益计划负债

本公司已对公司原有离退休人员、因公已故员工遗属及内退和下岗人员的福利计划确认为一项负债。该等福利费用支出及负债的金额依靠各种假设条件计算支付。这些假设条件包括折现率、福利增长率和平均医疗费用增长率。鉴于该等计划的长期性，上述估计具有较大不确定性。

10. 公允价值计量

本公司的某些资产和负债在财务报表中按公允价值计量。在对某项资产或负债的公允价

值作出估计时，本公司采用可获得的可观察市场数据；如果无法获得第一层次输入值，则聘用第三方有资质的评估机构进行估值，在此过程中本公司管理层与其紧密合作，以确定适当的估值技术和相关模型的输入值。在确定各类资产和负债的公允价值的过程中所采用的估值技术和输入值的相关信息在附注三(十一)“公允价值”披露。

(四十二) 主要会计政策和会计估计变更说明

本节所列数据除非特别注明，金额单位为人民币元。

1. 重要会计政策变更

会计政策变更的内容和原因	审批程序	备注
财政部于2021年12月30日发布《企业会计准则解释第15号》(财会[2021]35号，以下简称“解释15号”)，本公司自2022年1月1日起执行其中“关于企业将固定资产达到预定可使用状态前或者研发过程中产出的产品或副产品对外销售的会计处理”及“关于亏损合同的判断”的规定。	本次变更经公司第十届董事会第三十次会议审议通过。	[注1]
财政部于2022年11月30日发布《企业会计准则解释第16号》(财会[2022]31号，以下简称“解释16号”)，本公司自2022年11月30日起执行其中“关于发行方分类为权益工具的金融工具相关股利的所得税影响的会计处理”及“关于企业将以现金结算的股份支付修改为以权益结算的股份支付的会计处理”的规定。	本次变更经公司第十届董事会第三十次会议审议通过。	[注2]

[注1] (1)关于企业将固定资产达到预定可使用状态前或者研发过程中产出的产品或副产品对外销售(以下统称试运行销售)的会计处理，解释15号规定应当按照《企业会计准则第14号——收入》、《企业会计准则第1号——存货》等规定，对试运行销售相关的收入和成本分别进行会计处理，计入当期损益，不应将试运行销售相关收入抵销相关成本后的净额冲减固定资产成本或者研发支出。试运行产出的有关产品或副产品在对外销售前，符合《企业会计准则第1号——存货》规定的应当确认为存货，符合其他相关企业会计准则中有关资产确认条件的应当确认为相关资产。

本公司自2022年1月1日起执行解释15号“关于企业将固定资产达到预定可使用状态前或者研发过程中产出的产品或副产品对外销售的会计处理”的规定，并对在首次施行该解释的财务报表列报最早期间的期初至该解释施行日之间发生的试运行销售进行追溯调整，可比期间财务报表已重新表述，受重要影响的报表项目和金额如下：

受重要影响的报表项目	合并报表影响金额	母公司报表影响金额
2021年12月31日资产负债表项目		
在建工程	-10,419,762.41	-
存货	4,737,327.88	-

受重要影响的报表项目	合并报表影响金额	母公司报表影响金额
递延所得税资产	852,365.18	-
2021年度利润表项目		
营业收入	109,783,856.28	=
营业成本	115,466,290.81	-
净利润	-4,830,069.35	-
所得税费用	-852,365.18	=

(2)关于亏损合同的判断,解释15号规定“履行合同义务不可避免会发生的成本”为履行该合同的成本与未能履行该合同而发生的补偿或处罚两者之间的较低者。企业履行该合同的成本包括履行合同的增量成本和与履行合同直接相关的其他成本的分摊金额。其中,履行合同的增量成本包括直接人工、直接材料等;与履行合同直接相关的其他成本的分摊金额包括用于履行合同的固定资产的折旧费用分摊金额等。

[注2](1)关于发行方分类为权益工具的金融工具相关股利的所得税影响的会计处理,解释16号规定对于企业按照《企业会计准则第37号——金融工具列报》等规定分类为权益工具的金融工具,相关股利支出按照税收政策相关规定在企业所得税税前扣除的,企业应当在确认应付股利时,确认与股利相关的所得税影响。企业应当按照与过去产生可供分配利润的交易或事项时所采用的会计处理相一致的方式,将股利的所得税影响计入当期损益或所有者权益项目(含其他综合收益项目)。

(2)关于企业将以现金结算的股份支付修改为以权益结算的股份支付的会计处理,解释16号规定企业修改以现金结算的股份支付协议中的条款和条件,使其成为以权益结算的股份支付的,在修改日,企业应当按照所授予权益工具当日的公允价值计量以权益结算的股份支付,将已取得的服务计入资本公积,同时终止确认以现金结算的股份支付在修改日已确认的负债,两者之间的差额计入当期损益。

2. 会计估计变更说明

本期公司无会计估计变更事项。

3. 首次执行解释15号中“关于企业将固定资产达到预定可使用状态前或者研发过程中产出的产品或副产品对外销售的会计处理”的规定调整首次执行当年年初财务报表相关项目情况

(1)合并资产负债表

项目	2021年12月31日	2022年1月1日	调整数
----	-------------	-----------	-----

项 目	2021年12月31日	2022年1月1日	调整数
流动资产：			
货币资金	822,361,793.36	822,361,793.36	-
交易性金融资产	306,650.00	306,650.00	-
应收票据	41,734,617.75	41,734,617.75	-
应收账款	969,978,118.24	969,978,118.24	-
应收款项融资	41,555,065.18	41,555,065.18	-
预付款项	216,207,575.54	216,207,575.54	-
其他应收款	466,646,068.70	466,646,068.70	-
存货	1,907,318,512.09	1,912,055,839.97	4,737,327.88
其他流动资产	150,297,077.96	150,297,077.96	-
流动资产合计	4,616,405,478.82	4,621,142,806.70	4,737,327.88
非流动资产：			
长期股权投资	33,369,764.21	33,369,764.21	-
其他权益工具投资	57,531,014.87	57,531,014.87	-
其他非流动金融资产	18,491,632.61	18,491,632.61	-
固定资产	3,879,265,365.55	3,879,265,365.55	-
在建工程	467,286,804.61	456,867,042.20	-10,419,762.41
使用权资产	3,645,829.91	3,645,829.91	-
无形资产	1,338,695,199.78	1,338,695,199.78	-
商誉	195,580,339.31	195,580,339.31	-
长期待摊费用	40,121,859.73	40,121,859.73	-
递延所得税资产	115,587,073.04	116,439,438.22	852,365.18
其他非流动资产	32,181,382.24	32,181,382.24	-
非流动资产合计	6,181,756,265.86	6,172,188,868.63	-9,567,397.23
资产总计	10,798,161,744.68	10,793,331,675.33	-4,830,069.35
流动负债：			
短期借款	2,377,274,707.56	2,377,274,707.56	-
应付票据	56,300,000.00	56,300,000.00	-
应付账款	654,606,095.37	654,606,095.37	-

项 目	2021年12月31日	2022年1月1日	调整数
合同负债	154,811,726.03	154,811,726.03	-
应付职工薪酬	27,107,272.43	27,107,272.43	-
应交税费	44,651,879.69	44,651,879.69	-
其他应付款	686,639,770.71	686,639,770.71	-
其中：应付股利	3,795,557.71	3,795,557.71	-
一年内到期的非流动负债	181,451,774.76	181,451,774.76	-
其他流动负债	45,653,006.37	45,653,006.37	-
流动负债合计	4,228,496,232.92	4,228,496,232.92	-
非流动负债：			
长期借款	321,000,000.00	321,000,000.00	-
租赁负债	3,230,160.94	3,230,160.94	-
长期应付款	2,393,266.04	2,393,266.04	-
预计负债	7,340,267.88	7,340,267.88	-
递延收益	44,802,623.99	44,802,623.99	-
递延所得税负债	53,202,062.91	53,202,062.91	-
非流动负债合计	431,968,381.76	431,968,381.76	-
负债合计	4,660,464,614.68	4,660,464,614.68	-
所有者权益：			
股本	780,781,962.00	780,781,962.00	-
资本公积	2,043,949,232.31	2,043,949,232.31	-
专项储备	10,217,132.15	10,217,132.15	-
盈余公积	203,640,014.26	203,640,014.26	-
未分配利润	2,074,436,112.52	2,071,634,672.29	-2,801,440.23
归属于母公司所有者权益合计	5,113,024,453.24	5,110,223,013.01	-2,801,440.23
少数股东权益	1,024,672,676.76	1,022,644,047.64	-2,028,629.12
所有者权益合计	6,137,697,130.00	6,132,867,060.65	-4,830,069.35
负债和所有者权益总计	10,798,161,744.68	10,793,331,675.33	-4,830,069.35

(2) 母公司资产负债表

首次执行新准则或准则解释未对母公司资产负债表项目的首次执行当年年初账面价值

产生影响。

4. 首次执行解释 15 号中“关于亏损合同的判断”以及解释 16 号中“关于发行方分类为权益工具的金融工具相关股利的所得税影响的会计处理”及“关于企业将以现金结算的股份支付修改为以权益结算的股份支付的会计处理”的规定，对本公司无影响。

四、税项

(一) 主要税种及税率

税种	计税依据	税率
增值税	销售货物或提供应税劳务过程中产生的增值额	13%、9%、6%、3%、1%
房产税	从价计征的，按房产原值一次减除30%后余值的1.2%计缴；从租计征的，按租金收入的12%计缴	1.2%、12%
城市维护建设税	应缴流转税税额	7%、5%、1%
教育费附加	应缴流转税税额	3%
地方教育附加	应缴流转税税额	2%
企业所得税	应纳税所得额	25%、16.5%、15%、12.5%、7.5%[注]

[注] 不同税率的纳税主体企业所得税税率说明

纳税主体名称	所得税税率
江西新金叶公司、西藏金藏圆公司、阿里锂源公司、丽水金圆公司、革吉锂业公司	15%
香港国际公司	16.5%
重庆坤源公司、林西富强公司、灌南环保公司	12.5%
宏扬环保公司	7.5%
除上述以外的其他纳税主体	25%

(二) 税收优惠及批文

1. 增值税

(1) 根据财政部、国家税务总局关于印发《资源综合利用产品和劳务增值税优惠目录》的通知(财税〔2015〕78号)的规定，子公司江西新金叶公司采用废旧线路板、废催化剂、熔炼渣等比例不低于70%生产的产品销售享受增值税“即征即退”30%的税收优惠政策，进行垃圾处理及污泥处理处置劳务享受增值税“即征即退”70%的税收优惠政策；子公司宏扬环保公司、灌南金圆公司采用含油污水、有机废水、污水处理后产生的污泥，油田采油过程

中产生的油污泥(浮渣)生产的产品销售享受增值税“即征即退”70%的退税优惠政策。

(2)根据财政部、国家税务总局《关于铂金及其制品税收政策的通知》(财税〔2003〕86号)的规定,江西新金叶公司自产自销的铂金享受增值税“即征即退”100%的税收优惠政策。

(3)根据财政部、国家税务总局《关于黄金税收政策问题的通知》(财税〔2002〕142号)的规定,江西新金叶公司属黄金生产和经营单位,相应销售的黄金和黄金矿砂(含伴生金)免征增值税。

2. 所得税

(1)根据财政部、税务总局、国家发展改革委于2020年4月23日联合发布的《关于延续西部大开发企业所得税政策的公告》(财政部公告2020年第23号),自2021年1月1日至2030年12月31日,对设在西部地区的鼓励类产业企业减按15%的税率征收企业所得税。西藏金藏圆公司、阿里锂源公司、革吉锂业公司及宏扬环保公司本期减按15%的税率征收企业所得税。

(2)根据《中华人民共和国企业所得税法》(中华人民共和国主席令第63号)、《中华人民共和国企业所得税法实施条例》(中华人民共和国国务院令第512号)、《财政部国家税务总局 国家发展改革委关于公布环境保护、节能节水项目企业所得税优惠目录(试行)的通知》(财税〔2009〕166号)规定,符合条件的工业固体废物处理项目和危险废物处理项目的所得,自项目取得第一笔生产经营收入所属纳税年度起,第一年至第三年免征企业所得税,第四年至第六年减半征收企业所得税。子公司天汇隆源公司、天源达公司、众思润禾公司本期免征企业所得税,河源环保公司、重庆埠源公司、宏扬环保公司、林西富强公司、灌南环保公司本期减半征收企业所得税。

(3)根据《中共景宁畲族自治县委景宁畲族自治县人民政府关于促进商贸、投资、现代服务业等企业健康发展的若干意见》企业自2021年1月1日至2030年12月31日,免征企业所得税地方留存部分。子公司丽水金圆公司减按15%的税率征收企业所得税。

(4)本公司子公司江西新金叶公司于2022年12月14日通过高新技术企业复审,取得证书编号为GR202236001889《高新技术企业证书》,2022年度至2024年度适用企业所得税税率为15%。

五、合并财务报表项目注释

以下注释项目除非特别注明,期初系指2022年1月1日,期末系指2022年12月31日;本期系指2022年度,上年系指2021年度。金额单位为人民币元。

(一) 货币资金

1. 明细情况

项 目	期末数	期初数
库存现金	24,837.74	96,829.79
银行存款	446,325,680.90	482,042,568.80
其他货币资金	246,902,762.29	340,222,394.77
未到期应收利息	-	-
合 计	693,253,280.93	822,361,793.36

2. 抵押、质押、冻结等对使用有限制或存放在境外、或资金汇回受到限制的款项说明

项 目	期末数	期初数
银行存款	17,994,881.03	11,390,952.75
其中：冻结	1,287,211.98	11,390,952.75
资金汇回受到限制	16,707,669.05	-
其他货币资金	239,532,476.55	318,103,200.00
其中：银行承兑汇票保证金	205,032,476.55	184,000,000.00
信用证保证金	34,500,000.00	133,103,200.00
履约保证金	-	1,000,000.00
小 计	257,527,357.58	329,494,152.75

(二) 交易性金融资产

项 目	期末数	期初数
以公允价值计量且其变动计入当期损益的金融资产	1,141,440.00	306,650.00
其中：商品期货合约	1,141,440.00	306,650.00

(三) 应收票据

1. 明细情况

种 类	期末数	期初数
银行承兑汇票	5,067,088.44	33,149,055.97
商业承兑汇票	333,790.94	11,861,271.02

种类	期末数	期初数
账面余额小计	5,400,879.38	45,010,326.99
减：坏账准备	223,915.03	3,275,709.24
账面价值合计	5,176,964.35	41,734,617.75

2. 按坏账计提方法分类披露

种类	期末数				账面价值
	账面余额		坏账准备		
	金额	比例(%)	金额	计提比例(%)	
按单项计提坏账准备	-	-	-	-	-
按组合计提坏账准备	5,400,879.38	100.00	223,915.03	4.15	5,176,964.35
合计	5,400,879.38	100.00	223,915.03	4.15	5,176,964.35

续上表：

种类	期初数				账面价值
	账面余额		坏账准备		
	金额	比例(%)	金额	计提比例(%)	
按单项计提坏账准备	-	-	-	-	-
按组合计提坏账准备	45,010,326.99	100.00	3,275,709.24	7.28	41,734,617.75
合计	45,010,326.99	100.00	3,275,709.24	7.28	41,734,617.75

3. 坏账准备计提情况

期末按组合计提坏账准备的应收票据

组合	账面余额	坏账准备	计提比例(%)
银行承兑汇票	5,067,088.44	207,225.48	4.09
商业承兑汇票	333,790.94	16,689.55	5.00
小计	5,400,879.38	223,915.03	4.15

4. 本期计提、收回或转回的坏账准备情况

种类	期初数	本期变动金额				期末数
		计提	收回或转回	转销或核销	其他减少	
按单项计提坏账准备	-	-	-	-	-	-
按组合计提坏账准备	3,275,709.24	-2,926,794.21	-	-	125,000.00	223,915.03

种类	期初数	本期变动金额				期末数
		计提	收回或转回	转销或核销	其他减少	
小计	3,275,709.24	-2,926,794.21	-		125,000.00	223,915.03

5. 期末公司已背书或者贴现且在资产负债表日尚未到期的应收票据

项目	期末终止确认金额	期末未终止确认金额
银行承兑汇票	-	4,144,509.56

(四) 应收账款

1. 按账龄披露

账龄	期末数
1年以内	126,764,005.22
1-2年	30,917,165.89
2-3年	8,585,208.59
3-4年	1,427,085.00
4-5年	394,243.56
5年以上	1,542,588.69
账面余额小计	169,630,296.95
减：坏账准备	14,946,992.94
账面价值合计	154,683,304.01

2. 按坏账计提方法分类披露

种类	期末数				账面价值
	账面余额		坏账准备		
	金额	比例(%)	金额	计提比例(%)	
按单项计提坏账准备	984,103.93	0.58	984,103.93	100.00	-
按组合计提坏账准备	168,646,193.02	99.42	13,962,889.01	8.28	154,683,304.01
合计	169,630,296.95	100.00	14,946,992.94	8.81	154,683,304.01

续上表：

种类	期初数				账面价值
	账面余额		坏账准备		
	金额	比例(%)	金额	计提比例(%)	
按单项计提坏账准备	12,485,211.73	1.12	12,485,211.73	100.00	-
按组合计提坏账准备	1,103,323,772.33	98.88	133,345,654.09	12.09	969,978,118.24
合计	1,115,808,984.06	100.00	145,830,865.82	13.07	969,978,118.24

3. 坏账准备计提情况

(1) 期末按单项计提坏账准备的应收账款

单位名称	账面余额	坏账准备	计提比例(%)	理由
杭州宇田科技有限公司	422,828.93	422,828.93	100.00	破产
珠海市骏翔五金制品有限公司	561,275.00	561,275.00	100.00	预期无法收回
小计	984,103.93	984,103.93	100.00	

(2) 期末按组合计提坏账准备的应收账款

组合	账面余额	坏账准备	计提比例(%)
账龄组合	168,646,193.02	13,962,889.01	8.28

其中：账龄组合

账龄	账面余额	坏账准备	计提比例(%)
1年以内	126,764,005.22	6,338,200.25	5.00
1-2年	30,917,165.89	3,091,716.59	10.00
2-3年	8,138,458.59	2,441,537.57	30.00
3-4年	1,312,560.00	656,280.00	50.00
4-5年	394,243.56	315,394.84	80.00
5年以上	1,119,759.76	1,119,759.76	100.00
小计	168,646,193.02	13,962,889.01	8.28

4. 本期计提、收回或转回的坏账准备情况

(1) 本期计提坏账准备情况

种类	期初数	本期变动金额				期末数
		计提	收回或转回	转销或核销	其他减少	
按单项计提坏账准备	12,485,211.73	-90,140.42	406.00	-	11,410,561.38	984,103.93

种类	期初数	本期变动金额				期末数
		计提	收回或转回	转销或核销	其他减少	
按组合计提坏账准备	133,345,654.09	10,839,984.67	-	83,162.50	130,139,587.25	13,962,889.01
小计	145,830,865.82	10,749,844.25	406.00	83,162.50	141,550,148.63	14,946,992.94

(2) 其中本期坏账准备收回或转回金额重要的:

单位名称	转回或收回原因	收回方式	确定原坏账准备的依据	转回或收回前累计已计提坏账准备金额	转回或收回金额
杭州宇田科技有限公司	-	现金	破产	423,234.93	406.00

5. 期末应收账款金额前5名情况

本公司本年按欠款方归集的年末余额前五名应收账款汇总金额为 40,802,994.73 元, 占应收账款年末余额合计数的比例为 24.05%, 相应计提的坏账准备年末余额汇总金额为 2,514,520.37 元。

(五) 应收款项融资

1. 明细情况

项目	期末数	期初数
银行承兑汇票	254,819.16	41,555,065.18

2. 应收款项融资本期增减变动及公允价值变动情况

期末余额均系银行承兑汇票, 其剩余期限较短, 账面余额与公允价值相近。

3. 坏账准备计提情况

期末按组合计提坏账准备的应收款项融资

组合	账面余额	坏账准备	计提比例(%)
银行承兑汇票	254,819.16	-	-

4. 期末公司已背书或者贴现且在资产负债表日尚未到期的应收款项融资

项目	期末终止确认金额	期末未终止确认金额
银行承兑汇票	171,976,937.78	-

(六) 预付款项

1. 账龄分析

账龄	期末数		期初数	
	金额	比例(%)	金额	比例(%)
1年以内	65,628,298.11	91.53	171,750,468.46	79.44
1-2年	4,226,993.35	5.89	23,280,068.37	10.77
2-3年	503,312.50	0.70	14,719,622.74	6.81
3年以上	1,346,303.25	1.88	6,457,415.97	2.98
合计	71,704,907.21	100.00	216,207,575.54	100.00

2. 预付款项金额前5名情况

本公司期末预付款项余额前五名累计金额为 32,252,933.24 元，占预付款项余额的比例为 44.98%。

3. 期末未发现预付款项存在明显减值迹象，故未计提减值准备。

(七) 其他应收款

1. 明细情况

项目	期末数			期初数		
	账面余额	坏账准备	账面价值	账面余额	坏账准备	账面价值
其他应收款	2,235,069,619.99	110,412,455.05	2,124,657,164.94	536,196,875.24	69,550,806.54	466,646,068.70

2. 其他应收款

(1) 按账龄披露

账龄	期末数
1年以内	2,183,598,670.41
1-2年	9,165,555.45
2-3年	7,675,302.30
3-4年	10,271,878.01
4-5年	143,192.85
5年以上	24,215,020.97
账面余额小计	2,235,069,619.99
减：坏账准备	110,412,455.05
账面价值小计	2,124,657,164.94

(2) 按性质分类情况

款项性质	期末数	期初数
应收暂付款	24,213,894.93	28,826,867.82
押金保证金	458,318,362.59	442,180,659.11
资产处置款	1,678,826,627.78	11,490,343.44
拆借款	24,931,619.21	24,736,471.21
备用金	1,378,160.52	4,893,108.61
其他	47,400,954.96	24,069,425.05
账面余额小计	2,235,069,619.99	536,196,875.24
减：坏账准备	110,412,455.05	69,550,806.54
账面价值小计	2,124,657,164.94	466,646,068.70

(3) 坏账准备计提情况

坏账准备	第一阶段	第二阶段	第三阶段	小计
	未来12个月预期信用损失	整个存续期预期信用损失(未发生信用减值)	整个存续期预期信用损失(已发生信用减值)	
2022年1月1日余额	15,452,488.01	30,959,816.42	23,138,502.11	69,550,806.54
2022年1月1日余额在本期				
—转入第二阶段	-754,042.34	754,042.34	-	-
—转入第三阶段	-12,271,694.22	-	12,271,694.22	-
—转回第二阶段	-	-	-	-
—转回第一阶段	-	-	-	-
本期计提	15,593,118.57	2,915,360.29	53,368,966.16	71,877,445.02
本期收回或转回	-	-	-	-
本期转销或核销	-	2,722,206.55	4,917,429.55	7,639,636.10
其他变动	-	-23,366,271.91	-9,888.50	-23,376,160.41
2022年12月31日余额	18,019,870.02	8,540,740.59	83,851,844.44	110,412,455.05

损失准备本期变动金额重大的账面余额变动情况：

期末应收中机科技发展（茂名）有限公司（以下简称“中机茂名”）投资诚意金账面余额 439,527,777.79 元，预计通过以股抵债方式抵偿债权金额为 379,656,000.00 元，剩余未清偿金额信用风险已显著增加，导致未来 12 月预期信用损失减少 12,271,694.22 元，整个存续期预期信用损失增加 59,871,777.79 元。

本期坏账准备计提以及评估金融工具的信用风险是否显著增加的依据：

用以确定本期坏账准备计提金额以及评估金融工具的信用风险自初始确认后是否已显著增加等事项所采用的依据、输入值、假设等信息详见附注八(二)信用风险。

期末按组合计提坏账准备的其他应收款

组合	账面余额	坏账准备	计提比例(%)
账龄组合	103,899,339.63	13,277,718.98	12.78

其中：账龄组合

账龄	账面余额	坏账准备	计提比例(%)
1年以内	76,408,456.70	3,820,422.85	5.00
1-2年	9,165,555.45	916,555.54	10.00
2-3年	7,540,423.43	2,262,127.03	30.00
3-4年	8,955,303.84	4,477,651.92	50.00
4-5年	143,192.85	114,554.28	80.00
5年以上	1,686,407.36	1,686,407.36	100.00
小计	103,899,339.63	13,277,718.98	12.78

(4) 本期计提、收回或转回的坏账准备情况

本期计提坏账准备情况

种类	期初数	本期变动金额				期末数
		计提	收回或转回	转销或核销	其他	
按单项计提坏账准备	35,410,196.33	66,651,857.79	-	4,917,429.55	-9,888.50	97,134,736.07
按组合计提坏账准备	34,140,610.21	5,225,587.23	-	2,722,206.55	-23,366,271.91	13,277,718.98
小计	69,550,806.54	71,877,445.02	-	7,639,636.10	-23,376,160.41	110,412,455.05

(5) 本期实际核销的其他应收款情况

项目	核销金额
实际核销的其他应收款	7,639,636.10

(6) 期末其他应收款金额前5名情况

本公司本年按欠款方归集的年末余额前五名其他应收款汇总金额 2,156,867,504.37 元，占其他应收款年末余额合计数的比例为 96.50%，相应计提的坏账准备年末余额汇总金额为 79,412,773.95 元。

(7) 期末外币其他应收款情况详见本附注五(六十二)“外币货币性项目”之说明。

(八) 存货

1. 明细情况

项 目	期末数			期初数		
	账面余额	存货跌价准备 或合同履约成 本减值准备	账面价值	账面余额	存货跌价准备 或合同履约成 本减值准备	账面价值
原材料	262,036,855.18	9,655,734.54	252,381,120.64	609,455,917.22	841,319.57	608,614,597.65
在产品	510,539,853.29	3,205,922.25	507,333,931.04	914,885,941.07	11,774,073.39	903,111,867.68
库存商品	312,539,771.40	4,735,874.52	307,803,896.88	393,399,379.88	-	393,399,379.88
包装物	151,091.96	-	151,091.96	2,927,215.61	-	2,927,215.61
合同履约 成本	9,391,886.89	-	9,391,886.89	4,002,779.15	-	4,002,779.15
合 计	1,094,659,458.72	17,597,531.31	1,077,061,927.41	1,924,671,232.93	12,615,392.96	1,912,055,839.97

2. 存货跌价准备和合同履约成本减值准备

(1) 增减变动情况

类 别	期初数	本期增加		本期减少		期末数
		计提	其他	转回或转销	其他	
原材料	841,319.57	9,655,734.54	-	841,319.57	-	9,655,734.54
在产品	11,774,073.39	3,205,922.25	-	11,774,073.39	-	3,205,922.25
库存商品	-	4,735,874.52	-	-	-	4,735,874.52
小 计	12,615,392.96	17,597,531.31	-	12,615,392.96	-	17,597,531.31

(2) 本期计提、转回情况说明

类 别	确定可变现净值的具体依据	本期转回存货跌价 准备和合同履约成 本减值准备的原因	本期转回金额占 该项存货期末余 额的比例(%)
原材料	所生产的产成品的估计售价减去至完工时将要发生的成本、估计的销售费用和相关税费	-	-
在产品	所生产的产成品的估计售价减去至完工时将要发生的成本、估计的销售费用和相关税费	-	-
库存商品	估计售价减去估计的销售费用和相关税费	-	-
合同履约成本	合同成本有关的资产的账面价值减去公司因转让与该资产相关的商品预期能够取得的剩余对价与为转让该相关商品估计将要发生的成本	-	-

3. 期末存货余额中无资本化利息金额。

4. 合同履约成本本期摊销金额的说明

项目	金额	说明
合同履约成本本期摊销	45,126,275.71	-

(九) 其他流动资产

1. 明细情况

项目	期末数			期初数		
	账面余额	减值准备	账面价值	账面余额	减值准备	账面价值
留抵进项税	35,308,246.14	-	35,308,246.14	88,258,802.83	-	88,258,802.83
待抵扣进项税	20,468,226.49		20,468,226.49	6,324,349.92	-	6,324,349.92
商品期货合约保证金	23,457,009.00		23,457,009.00	4,302,930.00	-	4,302,930.00
预缴税费	13,207,216.20		13,207,216.20	36,944,475.84	-	36,944,475.84
合同取得成本	7,719,026.11	-	7,719,026.11	8,984,250.01		8,984,250.01
其他	440,269.03	-	440,269.03	5,482,269.36	-	5,482,269.36
合计	100,599,992.97	-	100,599,992.97	150,297,077.96	-	150,297,077.96

2. 合同取得成本

项目	期初数	本期增加	本期摊销	本期计提减值	期末数
合同取得成本	8,984,250.01	16,846,503.01	18,111,726.91	-	7,719,026.11

3. 期末未发现其他流动资产存在明显减值迹象，故未计提减值准备。

(十) 长期股权投资

1. 明细情况

项目	期末数			期初数		
	账面余额	减值准备	账面价值	账面余额	减值准备	账面价值
对联营企业投资	19,139,518.06	-	19,139,518.06	33,369,764.21	-	33,369,764.21

2. 对联营、合营企业投资

被投资单位名称	初始投资成本	期初数	本期变动			
			追加投资	减少投资	权益法下确认的投资损益	其他综合收益变动
联营企业						
东源县上莞镇(三石)利群	27,863,500.00	30,731,850.00	-	30,731,850.00	-	-

被投资单位名称	初始投资成本	期初数	本期变动			
			追加投资	减少投资	权益法下确认的投资损益	其他综合收益变动
石场有限公司						
青海九凝建材有限公司	2,000,000.00	1,838,053.21	-	1,661,645.71	-176,407.50	-
赤峰八达运输有限公司	1,150,000.00	799,861.00	-	-	-258,791.04	-
浙江瓯鹏科技有限公司	-	-	20,000,000.00	-	-1,401,551.90	
合计	31,013,500.00	33,369,764.21	20,000,000.00	-32,393,495.71	-1,836,750.44	-

续上表:

被投资单位名称	本期变动				期末数	减值准备期末余额
	其他权益变动	宣告发放现金股利或利润	计提减值准备	其他		
联营企业						
东源县上莞镇(三石)利群石场有限公司	-	-	-	-	-	-
青海九凝建材有限公司	-	-	-	-	-	-
赤峰八达运输有限公司	-	-	-	-	541,069.96	-
浙江瓯鹏科技有限公司	-	-	-	-	18,598,448.10	-
合计	-	-	-	-	19,139,518.06	-

3. 期末未发现长期股权投资存在明显减值迹象, 故未计提减值准备。

(十一) 其他权益工具投资

1. 明细情况

项目	期末数	期初数
江西广信农村商业银行股份有限公司	32,331,014.87	32,331,014.87
江西婺源农村商业银行股份有限公司	8,000,000.00	8,000,000.00
浙江新时代中能循环科技有限公司	11,200,000.00	11,200,000.00
HANACOLLA S.A.	20,824,154.00	-
青海大通农村商业银行股份有限公司	-	6,000,000.00
合计	72,355,168.87	57,531,014.87

2. 非交易性权益工具投资

项目名称	确认的股利收入	累计利得	累计损失	其他综合收益转入留存收益的金额	指定为以公允价值计量且其变动计入其他综合收益的原因	其他综合收益转入留存收益的原因
江西广信农村商业银行股份有限公司	-	-	-	-	-	-
江西婺源农村商业银行股份有限公司	283,525.60	-	-	-	-	-
浙江新时代中能循环科技有限公司	-	-	-	-	-	-
HANACOLLA S. A.	-	-	-	-	-	-
合计	283,525.60	-	-	-	-	-

(十二) 其他非流动金融资产

项目	期末数	期初数
以公允价值计量且其变动计入当期损益的金融资产[预期持有1年以上]	-	18,491,632.61
其中：债务工具投资	-	18,491,632.61

(十三) 固定资产

1. 明细情况

项目	期末数	期初数
固定资产	1,512,333,688.44	3,875,994,445.87
固定资产清理	-	3,270,919.68
合计	1,512,333,688.44	3,879,265,365.55

2. 固定资产

(1) 明细情况

项目	房屋及建筑物	机器设备	运输工具	电子设备及其他	采矿平台	合计
(1) 账面原值						
期初数	2,569,122,795.05	2,554,014,807.25	284,273,480.99	74,862,621.91	271,347,038.90	5,753,620,744.10
本期增加	133,377,747.14	133,849,910.82	9,752,521.86	8,830,845.75	3,778,318.97	289,589,344.54
其中：购置	16,339,133.94	15,630,434.48	5,885,287.92	2,522,725.51	3,001,246.61	43,378,828.46
在建工程转入	116,491,312.28	117,708,869.02	361,592.92	5,691,769.83	-	240,253,544.05
企业合并增加	-	-	-	-	-	-

项目	房屋及建筑物	机器设备	运输工具	电子设备及其他	采矿平台	合计
其他	547,300.92	510,607.32	3,505,641.02	616,350.41	777,072.36	5,956,972.03
本期减少	1,576,336,286.26	1,743,152,925.82	264,832,301.51	42,652,155.81	272,274,111.26	3,899,247,780.66
其中：处置或报废	28,267,772.06	9,265,498.06	10,470,119.93	4,637,807.79	3,069,503.19	55,710,701.03
其他	1,548,068,514.20	1,733,887,427.76	254,362,181.58	38,014,348.02	269,204,608.07	3,843,537,079.63
期末数	1,126,164,255.93	944,711,792.25	29,193,701.34	41,041,311.85	2,851,246.61	2,143,962,307.98

(2) 累计折旧

期初数	495,311,428.02	1,106,166,556.96	157,259,854.95	49,043,626.06	69,272,935.12	1,877,054,401.11
本期增加	78,288,179.42	155,650,697.67	21,959,298.06	10,096,524.71	14,105,902.81	280,100,602.67
其中：计提	78,288,179.42	155,650,697.67	21,959,298.06	10,096,524.71	14,105,902.81	280,100,602.67
企业合并增加	-	-	-	-	-	-
其他	-	-	-	-	-	-
本期减少	336,569,406.45	956,327,375.90	163,070,922.88	34,539,990.23	83,340,437.30	1,573,848,132.76
其中：处置或报废	4,787,888.31	4,789,164.08	7,085,195.96	3,933,967.79	218,256.58	20,814,472.72
其他	331,781,518.14	951,538,211.82	155,985,726.92	30,606,022.44	83,122,180.72	1,553,033,660.04
期末数	237,030,200.99	305,489,878.73	16,148,230.13	24,600,160.54	38,400.63	583,306,871.02

(3) 减值准备

期初数	-	571,897.12	-	-	-	571,897.12
本期增加	-	48,321,748.52	-	-	-	48,321,748.52
其中：计提	-	48,321,748.52	-	-	-	48,321,748.52
本期减少	-	571,897.12	-	-	-	571,897.12
期末数	-	48,321,748.52	-	-	-	48,321,748.52

(4) 账面价值

期初数	2,073,811,367.03	1,447,276,353.17	127,013,626.04	25,818,995.85	202,074,103.78	3,875,994,445.87
期末数	889,134,054.94	590,900,165.00	13,045,471.21	16,441,151.31	2,812,845.98	1,512,333,688.44

[注] 期末已提足折旧仍继续使用的固定资产原值 54,121,470.71 元。

(2) 固定资产减值准备计提原因和依据说明

本公司对资产负债日存在减值迹象的固定资产进行减值测试。减值测试结果表明资产的可收回金额低于其账面价值的，按其差额计提减值准备并计入减值损失。可收回金额为资产的公允价值减去处置费用后的净额与资产预计未来现金流量的现值两者之间的较高者。

(3) 暂时闲置的固定资产

类别	账面原值	累计折旧	减值准备	账面价值	备注
房屋及建筑物	166,663,134.66	38,638,952.63	-	128,024,182.03	-
机器设备	76,168,751.15	31,930,975.94	-	44,237,775.21	-
电子设备及其他	478,774.33	454,835.61	-	23,938.72	-
小计	243,310,660.14	71,024,764.18	-	172,285,895.96	

(4) 期末无经营租赁租出的固定资产。

(5) 未办妥产权证书的固定资产情况说明

项目	账面原值	账面价值	未办妥产权证书原因
房屋及建筑物	448,398,059.53	399,065,977.81	尚在办理中

(6) 期末用于借款抵押的固定资产，详见本财务报表附注五（六十一）之说明。

3. 固定资产清理

项目	期末数	期初数	转入清理原因
机器设备	-	3,244,700.59	-
电子设备及其他	-	26,219.09	-
小计	-	3,270,919.68	

(十四) 在建工程

1. 明细情况

项目	期末数			期初数		
	账面余额	减值准备	账面价值	账面余额	减值准备	账面价值
在建工程	504,991,305.54	-	504,991,305.54	456,867,042.20	-	456,867,042.20
工程物资	9,280,667.32	-	9,280,667.32	-	-	-
合计	514,271,972.86	-	514,271,972.86	456,867,042.20	-	456,867,042.20

2. 在建工程

(1) 明细情况

工程名称	期末数			期初数		
	账面余额	减值准备	账面价值	账面余额	减值准备	账面价值
5万吨/年废旧电(线)路板及树脂综合利用项目	70,100,128.09	-	70,100,128.09	62,196,402.36	-	62,196,402.36
汇盈环保二次有色金属资源环保处置及多金属综合回收项目	146,422,188.56	-	146,422,188.56	215,696,699.77	-	215,696,699.77
20万吨/年城镇污泥、10万吨工业危废废物预处理中心水泥窑协同一体化处理处置项目	-	-	-	940,848.05	-	940,848.05
互助金圆基建及技改工程	-	-	-	35,768,349.24	-	35,768,349.24
含铜污泥及金属表面处理污泥综合利用项目(一期)	21,242,521.96	-	21,242,521.96	20,650,669.80	-	20,650,669.80
青海宏扬基建及技改工程	-	-	-	8,096,436.28	-	8,096,436.28
那曲金圆公司粉磨站工程	-	-	-	262,500.00	-	262,500.00
重庆众思润禾工业固废处理加工项目	-	-	-	48,382,048.42	-	48,382,048.42
智能化预处理项目	27,812,395.61	-	27,812,395.61	22,505,192.86	-	22,505,192.86
革吉县捌千错盐湖硼锂矿资源综合利用项目	209,921,623.08	-	209,921,623.08	-	-	-
其他零星工程	29,492,448.24	-	29,492,448.24	42,367,895.42	-	42,367,895.42
小计	504,991,305.54	-	504,991,305.54	456,867,042.20	-	456,867,042.20

(2) 重大在建工程增减变动情况

工程名称	预算数(万元)	期初余额	本期增加	本期转入固定资产	本期其他减少	期末余额
互助金圆基建及技改工程	7,500.00	35,768,349.24	14,564,786.14	19,638,516.57	30,694,618.81	-
青海宏扬基建及技改工程	7,615.08	8,096,436.28	3,686,780.83	541,339.86	11,241,877.25	-
20万吨/年城镇污泥、10万吨工业危废废物预处理中心水泥窑协同一体化处理处置项目	6,000.00	940,848.05	763,402.69	1,704,250.74	-	-
5万吨/年废旧电(线)路板及树脂综合利用项目	10,000.00	62,196,402.36	7,903,725.73	-	-	70,100,128.09
含铜污泥及金属表面处理污泥综合利用项目(一期)	3,000.00	20,650,669.80	591,852.16	-	-	21,242,521.96
汇盈环保二次有色金属资源环保处置及多金属综合回收项目	65,000.00	215,696,699.77	78,514,144.70	147,788,655.91	-	146,422,188.56
重庆众思润禾工业固废处理加工项目	5,700.00	48,382,048.42	1,083,502.25	49,465,550.67	-	-
智能化预处理项目	2,990.00	22,505,192.86	6,947,746.61	1,640,543.86	-	27,812,395.61
革吉县捌千错盐湖硼锂矿资源综合利用项目	87,900.00	-	210,731,430.78	809,807.70	-	209,921,623.08

工程名称	预算数(万元)	期初余额	本期增加	本期转入固定资产	本期其他减少	期末余额
互助金圆基建及技改工程	7,500.00	35,768,349.24	14,564,786.14	19,638,516.57	30,694,618.81	-
青海宏扬基建及技改工程	7,615.08	8,096,436.28	3,686,780.83	541,339.86	11,241,877.25	-
20万吨/年城镇污泥、10万吨工业危废废物预处理中心水泥窑协同一体化处理处置项目	6,000.00	940,848.05	763,402.69	1,704,250.74	-	-
5万吨/年废旧电(线)路板及树脂综合利用项目	10,000.00	62,196,402.36	7,903,725.73	-	-	70,100,128.09
含铜污泥及金属表面处理污泥综合利用项目(一期)	3,000.00	20,650,669.80	591,852.16	-	-	21,242,521.96
汇盈环保二次有色金属资源环保处置及多金属综合回收项目	65,000.00	215,696,699.77	78,514,144.70	147,788,655.91	-	146,422,188.56
小计		414,236,646.78	324,787,371.89	221,588,665.31	41,936,496.06	475,498,857.30

续上表:

工程名称	工程投入占预算比例(%)	工程进度(%)	利息资本化累计金额	其中:本期利息资本化金额	本期利息资本化率(%)	资金来源
互助金圆基建及技改工程	100.00	100.00	-	-	-	自筹
青海宏扬基建及技改工程	55.16	56.36	-	-	-	自筹
20万吨/年城镇污泥、10万吨工业危废废物预处理中心水泥窑协同一体化处理处置项目	100.00	100.00	-	-	-	自筹
5万吨/年废旧电(线)路板及树脂综合利用项目	89.00	95.00	-	-	-	自筹
含铜污泥及金属表面处理污泥综合利用项目(一期)	71.00	96.00	-	-	-	自筹
汇盈环保二次有色金属资源环保处置及多金属综合回收项目	81.00	100.00	34,983,268.19	5,246,264.01	5.10	银行贷款与自筹
重庆众思润禾工业固废处理加工项目	87.00	100.00	-	-	-	自筹
智能化预处理项目	93.00	98.00	-	-	-	自筹
革吉县捌千错盐湖硼锂矿资源综合利用项目	24.00	38.00	-	-	-	自筹
小计	-	-	-	-	-	-

(3) 期末未发现在建工程存在明显减值迹象, 故未计提减值准备。

(4) 期末不存在用于借款抵押的在建工程。

3. 工程物资

(1) 明细情况

项 目	期末数			期初数		
	账面余额	减值准备	账面价值	账面余额	减值准备	账面价值
专用材料	9,280,667.32	-	9,280,667.32	-	-	-

(2) 期末未发现工程物资存在明显减值迹象，故未计提减值准备。

(十五) 使用权资产

项 目	期初数	本期增加			本期减少		期末数
		租赁	企业合并增加	其他	处置	其他	
(1) 账面原值							
房屋建筑物	1,466,958.49	1,699,745.43	-	-	-	-	3,166,703.92
土地使用权	3,097,082.03	3,942,710.40	-	-	-	3,097,082.03	3,942,710.40
合 计	4,564,040.52	5,642,455.83	-	-	-	3,097,082.03	7,109,414.32
(2) 累计折旧		计提			处置	其他	
房屋建筑物	475,770.32	1,042,352.13	-	-	-	-	1,518,122.45
土地使用权	442,440.29	790,284.92	-	-	-	774,270.51	458,454.70
合 计	918,210.61	1,832,637.05	-	-	-	774,270.51	1,976,577.15
(3) 减值准备		计提			处置	其他	
房屋建筑物	-	-	-	-	-	-	-
土地使用权	-	-	-	-	-	-	-
合 计	-	-	-	-	-	-	-
(4) 账面价值							
房屋建筑物	991,188.17	-	-	-	-	-	1,648,581.47
土地使用权	2,654,641.74	-	-	-	-	-	3,484,255.70
合 计	3,645,829.91	-	-	-	-	-	5,132,837.17

(十六) 无形资产

1. 明细情况

项 目	期初数	本期增加				本期减少		期末数
		购置	内部研发	企业合并增加	其他	处置	其他转出	
(1)账面原值								
土地使用权	273,172,850.04	4,051,585.80	-	-	-	-	128,652,528.21	148,571,907.63
矿山开采权	1,136,449,668.38	10,180,080.35	-	-	-	11,544,275.27	51,074,256.70	1,084,011,216.76
矿山勘探权	-	188,044,200.00	-	17,272,208.00	-	-	-	205,316,408.00
软 件	12,481,794.21	1,099,013.85	17,063,221.96	-	-	70,885.50	28,127,139.03	2,446,005.49
排污权	1,420,555.60	-	-	-	-	-	-	1,420,555.60
专利技术	71,745,897.09	43,634.96	-	-	-	-	93,732.05	71,695,800.00
合 计	1,495,270,765.32	203,418,514.96	17,063,221.96	17,272,208.00	-	11,615,160.77	207,947,655.99	1,513,461,893.48
(2)累计摊销		计提	其他			处置	其他	
土地使用权	38,415,023.70	5,649,999.47	-	-	-	-	24,738,538.98	19,326,484.19
矿山开采权	38,655,053.07	2,769,639.16	-	-	-	715,764.85	39,923,427.38	785,500.00
矿山勘探权	-	-	-	-	-	-	-	-
软 件	6,342,688.98	1,765,811.55	-	-	-	70,885.50	6,736,728.59	1,300,886.44
排污权	1,420,555.60	-	-	-	-	-	-	1,420,555.60
专利技术	71,742,244.19	5,471.00	-	-	-	-	51,915.19	71,695,800.00
合 计	156,575,565.54	10,190,921.18	-	-	-	786,650.35	71,450,610.14	94,529,226.23
(3)减值准备		计提	其他			处置	其他	
土地使用权	-	-	-	-	-	-	-	-
矿山开采权	-	-	-	-	-	-	-	-
矿山勘探权	-	-	-	-	-	-	-	-
软 件	-	-	-	-	-	-	-	-
排污权	-	-	-	-	-	-	-	-
专利技术	-	-	-	-	-	-	-	-
合 计	-	-	-	-	-	-	-	-
(4)账面价值								
土地使用权	234,757,826.34	-	-	-	-	-	-	129,245,423.44

项目	期初数	本期增加				本期减少		期末数
		购置	内部研发	企业合并增加	其他	处置	其他转出	
矿山开采权	1,097,794,615.31	-	-	-	-	-	-	1,083,225,716.76
矿山勘探权	-							205,316,408.00
软件	6,139,105.23							1,145,119.05
排污权	-	-	-	-	-	-	-	-
专利技术	3,652.90	-	-	-	-	-	-	-
合计	1,338,695,199.78	-	-	-	-	-	-	1,418,932,667.25

2. 期末未发现无形资产存在明显减值迹象，故未计提减值准备。

3. 期末用于抵押或担保的无形资产，详见本财务报表附注五（六十一）之说明。

（十七）商誉

1. 商誉账面原值

被投资单位名称 或形成商誉的事项	期初余额	本期增加		本期减少		期末余额
		企业合并形成	其他	处置	其他	
江西新金叶公司	379,279,297.69	-	-	-	-	379,279,297.69
青海宏扬公司	7,606,485.99			7,606,485.99	-	-
河源金杰公司	1,612.00			1,612.00	-	-
青海湖水水泥公司	4,589,283.01			4,589,283.01	-	-
博友建材公司	4,139,069.74			4,139,069.74	-	-
民和建鑫公司	9,418,728.10			9,418,728.10	-	-
西宁商砼公司	7,758,316.93			7,758,316.93	-	-
海东金圆公司	10,258,149.55			10,258,149.55	-	-
格尔木商砼公司	813,842.20			813,842.20	-	-
重庆埠源公司	122,466,682.25	-	-	-	-	122,466,682.25
合计	546,331,467.46	-	-	44,585,487.52	-	501,745,979.94

2. 商誉减值准备

被投资单位名称或形成商誉的事项	期初数	本期增加		本期减少		期末数
		计提	其他	处置	其他	
江西新金叶公司	246,157,081.86	133,122,215.83	-	-	-	379,279,297.69
重庆埠源公司	77,033,772.86	15,688,483.29	-	-	-	92,722,256.15
河源金杰公司	1,612.00	-	-	1,612.00	-	-
博友建材公司	4,139,069.74	-	-	4,139,069.74	-	-
西宁商砼公司	7,758,316.93	-	-	7,758,316.93	-	-
海东金圆公司	10,258,149.55	-	-	10,258,149.55	-	-
格尔木商砼公司	813,842.20	-	-	813,842.20	-	-
青海湖水水泥公司	4,589,283.01	-	-	4,589,283.01	-	-
小计	350,751,128.15	148,810,699.12	-	27,560,273.43	-	472,001,553.84

3. 商誉所在资产组或资产组组合的相关信息

项目	江西新金叶公司	重庆埠源公司
资产组或资产组组合的构成	收购时形成商誉相关的资产组	
资产组的账面价值	817,621,748.52	51,077,595.89
资产组或资产组组合的确定方法	生产的产品存在活跃市场，可以带来独立的现金流，可将其认定为一个单独的资产组。	
资产组或资产组组合是否与购买日、以前年度商誉减值测试时所确定的资产组或资产组组合一致	是	是

4. 商誉减值测试及减值准备计提方法

(1) 商誉减值测试情况：

项目	江西新金叶公司	重庆埠源公司
商誉账面余额①	379,279,297.69	122,466,682.25
商誉减值准备余额②	246,157,081.86	77,033,772.86
商誉的账面价值③=①-②	133,122,215.83	45,432,909.39
未确认归属于少数股东权益的商誉价值④	96,398,845.95	43,651,226.67
包含未确认归属于少数股东权益的商誉价值⑤=④+③	229,521,061.78	89,084,136.06
资产组的账面价值⑥	817,621,748.52	51,077,595.89
包含整体商誉的资产组的账面价值⑦=⑥+⑤	1,047,142,810.30	140,161,731.95
资产组或资产组组合可收回金额⑧	769,300,000.00	109,400,000.00
商誉减值损失(⑧大于0时)⑨=⑦-⑧	229,521,061.78	30,761,731.95
归属于本公司的商誉减值损失	133,122,215.83	15,688,483.29

(2)可收回金额的确定方法及依据

江西新金叶公司资产组的可收回金额参考利用天源资产评估有限责任公司于2023年4月21日出具的天源评报字（2023）第0272号评估报告，按其预计未来现金流量的现值确定。

重庆埠源公司资产组的可收回金额参考利用天源资产评估有限责任公司于2023年4月21日出具的天源评报字（2023）第0273号评估报告，按其预计未来现金流量的现值确定。

1)重要假设及依据

①持续经营假设：假设上述资产组作为经营主体，在所处的外部环境下，按照经营目标，持续经营下去。经营者负责并有能力担当责任；资产组合法经营，并能够获取适当利润，以维持持续经营能力。

②国家现行的有关法律、法规及政策，国家宏观经济形势无重大变化；本次交易各方所处地区的政治、经济和社会环境无重大变化；无其他不可预测和不可抗力因素造成的重大不利影响。

③假设上述资产组经营者是负责的，且管理层有能力担当其职务；管理团队在预测期内能保持稳定。

④假设有关利率、汇率、赋税基准及税率，政策性征收费用等不发生重大变化。

⑤假设企业在现有的管理方式和管理水平的基础上，经营范围、经营模式及经营规模不发生重大变化。

2)关键参数

项目名称	关键参数				
	预测期	预测期增长率	稳定期增长率	利润率	折现率
江西新金叶公司	2023年-2027年 (后续为稳定期)	[注1]	持平	根据预测的收入、成本、费用等计算	11.00%[注1]
重庆埠源公司	2023年-2027年 (后续为稳定期)	[注2]	持平	根据预测的收入、成本、费用等计算	9.93%[注2]

[注1]根据江西新金叶公司已签订的合同、协议、发展规划、历年经营趋势、行业发展趋势、市场竞争情况等因素的综合分析，对评估基准日未来五年的主营业务收入及其相关的成本、费用、利润忽略经营的波动性进行预测。江西新金叶公司主要业务为固废危险废物资源化综合利用和固废危废无害化处置，成立多年，技术成熟，生产经营稳定，2023年至2027年预计销售收入增长率分别为-4.15%、20.00%、15.00%、10.00%、5.00%。采用的折现率是反映当前市场货币时间价值和相关资产组特定风险的税前利率。

[注2]根据重庆埠源公司已签订的合同、协议、发展规划、历年经营趋势、行业发展趋势、市场竞争情况等因素的综合分析，对评估基准日未来五年的主营业务收入及其相关的成

本、费用、利润忽略经营的波动性进行预测。重庆埠源公司主要业务为固废危废无害化处置，2018年生产线建设投产，2023年至2027年预计销售收入增长率分别为12.53%、10.94%、8.17%、5.58%、0.00%。采用的折现率是反映当前市场货币时间价值和相关资产组特定风险的税前利率。

(十八) 长期待摊费用

项目	期初数	本期增加	本期摊销	其他减少	期末数	其他减少原因
厂区外绿化工程	24,373,442.79	3,370,465.74	7,419,121.25	20,324,787.28	-	子公司转让减少
石膏矿剥离	7,700,478.75	550,458.72	1,560,339.59	6,690,597.88	-	子公司转让减少
储料平台	2,318,783.62	-	772,927.83	1,545,855.79	-	子公司转让减少
其他	5,729,154.57	1,366,099.11	4,543,166.34	1,756,008.75	796,078.59	子公司转让减少
合计	40,121,859.73	5,287,023.57	14,295,555.01	30,317,249.70	796,078.59	

(十九) 递延所得税资产/递延所得税负债

1. 未经抵销的递延所得税资产

项目	期末数		期初数	
	可抵扣暂时性差异	递延所得税资产	可抵扣暂时性差异	递延所得税资产
坏账准备	6,176,914.23	1,189,615.94	134,208,774.68	29,877,610.18
存货跌价准备	-	-	12,615,392.96	1,892,308.95
固定资产减值准备	-	-	571,897.12	142,974.28
内部交易未实现利润	288,555.55	72,138.89	11,407,439.07	3,470,274.88
预计负债	-	-	4,529,932.88	679,489.93
未抵扣亏损	31,088,949.55	5,614,054.73	442,086,553.66	76,583,338.61
递延收益	3,725,458.90	931,364.73	18,501,505.29	3,175,026.28
非同一控制下企业合并	-	-	2,473,660.44	618,415.11
合计	41,279,878.23	7,807,174.29	626,395,156.10	116,439,438.22

2. 未经抵销的递延所得税负债

项 目	期末数		期初数	
	应纳税暂时性差异	递延所得税负债	应纳税暂时性差异	递延所得税负债
无形资产摊销计提	-	-	272,792.78	40,918.92
非同一控制企业合并资产评估增值	4,256,316.28	1,064,079.07	14,654,092.60	3,663,523.15
利息收入产生的应纳税暂时性差异的影响	123,105,982.35	30,740,384.48	75,175,623.70	18,793,905.92
计入当期损益的公允价值变动(增加)	-	-	306,650.00	45,997.50
固定资产折旧计提	-	-	128,249,723.50	30,657,717.42
合 计	127,362,298.63	31,804,463.55	218,658,882.58	53,202,062.91

3. 未确认递延所得税资产明细

项 目	期末数	期初数
可抵扣暂时性差异	217,121,802.66	86,053,271.62
可抵扣亏损	906,697,655.24	199,708,291.13
小 计	1,123,819,457.90	285,761,562.75

4. 未确认递延所得税资产的可抵扣亏损将于以下年度到期

年 份	期末数	期初数	备注
2022	-	7,686,706.65	-
2023	23,465,682.79	45,432,868.38	
2024	39,700,131.50	43,855,275.19	-
2025	95,337,149.47	48,650,175.59	-
2026	239,852,185.74	54,083,265.32	-
2027	508,342,505.74	-	-
小 计	906,697,655.24	199,708,291.13	

(二十) 其他非流动资产

项 目	期末数			期初数		
	账面余额	减值准备	账面价值	账面余额	减值准备	账面价值
预付长期资产购置款	72,244,191.84	-	72,244,191.84	14,532,631.92	-	14,532,631.92
融资租赁保证金	-	-	-	4,000,000.00	-	4,000,000.00
矿山恢复治理保证金	-	-	-	2,301,800.00	-	2,301,800.00

项 目	期末数			期初数		
	账面余额	减值准备	账面价值	账面余额	减值准备	账面价值
信息化软件开发支出	-		-	9,312,812.10	-	9,312,812.10
矿山续证办理支出	-		-	2,034,138.22	-	2,034,138.22
合 计	72,244,191.84	-	72,244,191.84	32,181,382.24	-	32,181,382.24

(二十一) 短期借款

1. 明细情况

借款类别	期末数	期初数
抵押借款	30,043,338.06	241,336,943.78
保证借款	351,535,215.33	1,094,782,457.22
承兑汇票贴现	543,300,000.00	1,039,700,000.00
信用借款	50,065,694.45	-
未到期应付利息	900,307.37	1,455,306.56
合 计	975,844,555.21	2,377,274,707.56

2. 外币短期借款情况详见附注五(六十二)“外币货币性项目”之说明。

(二十二) 交易性金融负债

项 目	期初数	本期增加	本期减少	期末数
指定为以公允价值计量且其变动计入当期损益的金融负债	-	5,259,043.27	-	5,259,043.27
其中：其他	-	5,259,043.27	-	5,259,043.27

(二十三) 应付票据

票据种类	期末数	期初数
银行承兑汇票	89,999,999.00	46,000,000.00
商业承兑汇票	-	10,300,000.00
合 计	89,999,999.00	56,300,000.00

(二十四) 应付账款

1. 明细情况

账龄	期末数	期初数
1年以内	233,205,771.02	527,728,991.53
1-2年	71,186,862.56	48,347,873.34
2-3年	17,485,896.69	20,150,897.24
3年及以上	26,897,227.41	58,378,333.26
合计	348,775,757.68	654,606,095.37

2. 账龄超过1年的大额应付账款情况的说明

单位名称	期末数	未偿还或结转的原因
铜陵有色金属集团铜冠建筑安装股份有限公司江西分公司	30,105,550.78	尚未结算, 未到付款期

(二十五) 合同负债

项目	期末数	期初数
预收货款	70,850,168.89	99,063,809.53
待处置危险废物	53,430,942.65	55,747,916.50
合计	124,281,111.54	154,811,726.03

(二十六) 应付职工薪酬

1. 明细情况

项目	期初数	本期增加	本期减少	期末数
(1)短期薪酬	27,050,369.86	247,659,179.84	262,126,583.29	12,582,966.41
(2)离职后福利—设定提存计划	56,902.57	19,268,094.92	19,093,743.60	231,253.89
(3)辞退福利	-	5,964,691.21	5,964,691.21	-
合计	27,107,272.43	272,891,965.97	287,185,018.10	12,814,220.30

2. 短期薪酬

项目	期初数	本期增加	本期减少	期末数
(1)工资、奖金、津贴和补贴	24,240,638.33	225,097,795.82	237,270,224.90	12,068,209.25
(2)职工福利费	180,500.00	11,019,971.87	11,154,655.37	45,816.50
(3)社会保险费	67,614.26	8,570,158.60	8,582,004.40	55,768.46

项 目	期初数	本期增加	本期减少	期末数
其中：医疗保险费	63,588.53	6,682,436.02	6,700,182.08	45,842.47
工伤保险费	1,358.60	1,428,658.24	1,422,674.80	7,342.04
生育保险费	2,667.13	459,064.34	459,147.52	2,583.95
(4)住房公积金	9,606.40	1,525,028.22	1,487,241.42	47,393.20
(5)工会经费和职工教育经费	2,552,010.87	1,446,225.33	3,632,457.20	365,779.00
小 计	27,050,369.86	247,659,179.84	262,126,583.29	12,582,966.41

3. 设定提存计划

项 目	期初数	本期增加	本期减少	期末数
(1)基本养老保险	54,857.52	18,641,418.19	18,472,021.71	224,254.00
(2)失业保险费	2,045.05	626,676.73	621,721.89	6,999.89
小 计	56,902.57	19,268,094.92	19,093,743.60	231,253.89

(二十七) 应交税费

项 目	期末数	期初数
企业所得税	46,456,872.06	11,458,341.16
增值税	110,539,371.70	23,693,989.16
城市维护建设税	4,972,499.93	2,098,796.12
教育费附加	2,942,233.88	1,228,914.20
地方教育附加	1,962,139.75	829,654.51
土地使用税	1,706,386.84	1,266,839.42
房产税	1,763,581.04	692,265.01
资源税	966.00	116,430.35
印花税	1,814,315.59	1,208,907.72
代扣代缴个人所得税	416,471.02	1,216,728.10
环境保护税	75,802.28	562,166.52
水利建设专项资金	2,641.01	225,817.62
水资源税	-	53,029.80
合 计	172,653,281.10	44,651,879.69

(二十八) 其他应付款

1. 明细情况

项 目	期末数	期初数
其他应付款	148,073,279.60	682,844,213.00
应付股利	-	3,795,557.71
合 计	148,073,279.60	686,639,770.71

2. 其他应付款

(1) 明细情况

项 目	期末数	期初数
押金保证金	14,233,784.83	21,084,580.27
暂借款	59,757,355.38	122,904,992.42
应付暂收款	3,198,563.64	121,144,539.15
矿权购买款	49,300,000.00	398,300,000.00
其 他	4,023,575.75	19,410,101.16
限制性股票回购义务	17,560,000.00	-
小 计	148,073,279.60	682,844,213.00

(2) 期末无账龄超过 1 年的大额其他应付款。

(3) 外币其他应付款情况详见附注五(六十二)“外币货币性项目”之说明。

(二十九) 一年内到期的非流动负债

1. 明细情况

项 目	期末数	期初数
一年内到期的长期借款	90,000,000.00	161,600,000.00
一年内到期的长期应付款	-	19,126,437.28
一年内到期的租赁负债	1,029,406.40	-
未到期应付利息	806,591.64	725,337.48
合 计	91,835,998.04	181,451,774.76

2. 一年内到期的长期借款

(1) 明细情况

借款类别	期末数	期初数
质押借款	40,000,000.00	111,600,000.00
抵押借款	50,000,000.00	50,000,000.00
小 计	90,000,000.00	161,600,000.00

(2) 金额前 5 名的一年内到期的长期借款

贷款单位	借款起始日	借款到期日	币种	年利率 (%)	期末数	期初数
中国农业发展银行铅山县支行	2019/11/18	2023/11/25	人民币	5.15	50,000,000.00	30,800,000.00
上海浦东发展银行股份有限公司杭州萧山支行	2020/4/16	2023/9/25	人民币	4.80	22,800,000.00	17,100,000.00
上海浦东发展银行股份有限公司杭州萧山支行	2020/4/1	2023/9/25	人民币	4.80	17,200,000.00	12,900,000.00
中国光大银行杭州庆春支行	2019/4/17	2022/4/16	人民币	6.18	-	76,000,000.00
中国农业发展银行铅山县支行	2020/1/20	2022/11/25	人民币	5.35	-	11,500,000.00
小 计					90,000,000.00	148,300,000.00

(三十) 其他流动负债

项目及内容	期末数	期初数
待转销项税	12,967,346.40	15,319,983.87
未终止确认的应收票据	4,144,509.56	30,333,022.50
合 计	17,111,855.96	45,653,006.37

(三十一) 长期借款

借款类别	期末数	期初数
质押借款	100,000,000.00	161,000,000.00
抵押借款	85,000,000.00	160,000,000.00
合 计	185,000,000.00	321,000,000.00

(三十二) 租赁负债

项目	期末数	期初数
租赁付款额	1,224,952.35	3,582,200.00
减：未确认融资费用	22,830.94	352,039.06
合计	1,202,121.41	3,230,160.94

(三十三) 长期应付款

1. 明细情况

项目	期末数	期初数
长期应付款	-	2,393,266.04

2. 长期应付款

明细情况

项目	期末数	期初数
分期付款购买设备款	-	2,393,266.04

(三十四) 预计负债

项目	期末数	期初数	形成原因
矿山恢复治理费	1,357,902.54	7,340,267.88	矿山开采恢复治理

(三十五) 递延收益

1. 明细情况

项目	期初数	本期增加	本期减少	期末数	形成原因
政府补助	44,802,623.99	1,880,000.00	17,778,036.86	28,904,587.13	-

2. 涉及政府补助的项目

项目	期初数	本期新增补助金额	本期分摊		其他变动	期末数	与资产相关/与收益相关
			转入项目	金额			
互助节能降耗项目补贴	66,666.47	-	其他收益	66,666.47	-	-	与资产相关
矿山绿化工程扶持资金	2,000,000.20	-	其他收益	749,999.97	1,250,000.23	-	与资产相关
排污费专项补助资金	1,262,607.20	-	其他收益	137,447.91	1,125,159.29	-	与资产相关

散装水泥专项补助资金	178,666.80	-	其他收益	16,749.99	161,916.81	-	与资产相关
污染源自动监控设施运行费用补助资金	377,738.59	-	其他收益	44,579.79	333,158.80	-	与资产相关
在线监测系统运营补助资金	93,333.49	-	其他收益	83,999.97	9,333.52	-	与资产相关
节能减排补助资金	1,701,923.22	-	其他收益	259,615.35	1,442,307.87	-	与资产相关
节能专项资金	916,666.69	-	其他收益	54,999.99	861,666.70	-	与资产相关
工业信息化转型升级专项资金	1,213,333.33	-	其他收益	64,999.98	1,148,333.35	-	与资产相关
节能技术改造补助金	2,950,000.00	-	其他收益	147,830.24	2,802,169.76	-	与资产相关
日产4000吨熟料新型干法水泥技术改造及配套余热发电项目	877,192.40	-	其他收益	105,263.19	771,929.21	-	与资产相关
低温余热发电项目	733,333.86	-	其他收益	74,999.97	658,333.89	-	与资产相关
2015年排污专项资金	125,839.16	-	其他收益	15,100.65	110,738.51	-	与资产相关
散装装车机、散装罐、运输车散装水泥专项补助资金	252,631.47	-	其他收益	23,684.22	228,947.25	-	与资产相关
三个50工程项目贴息资金	397,619.07	-	其他收益	10,714.28	386,904.79	-	与资产相关
水泥生产线技术改造项目	393,955.56	-	其他收益	24,622.22	369,333.34	-	与资产相关
政府补贴设备款	1,351,500.00	-	其他收益	79,500.00	-	1,272,000.00	与资产相关
2016化解过剩产能专项资金	825,000.00	-	其他收益	150,000.00	-	675,000.00	与资产相关
2017年节能低碳专项资金	512,069.00	-	其他收益	93,103.44	-	418,965.56	与资产相关
土地使用权	7,364,000.00	-	其他收益	168,000.00	-	7,196,000.00	与资产相关
铜再生资源回收、冶炼及深加工项目	1,643,036.40	-	其他收益	38,433.60	-	1,604,602.80	与资产相关
废旧家电及电子信息产品分拣中心项目	2,775,600.00	-	其他收益	64,800.00	-	2,710,800.00	与资产相关
污水处理设施升级改造工程项目	487,500.00	-	其他收益	150,000.00	-	337,500.00	与资产相关
铜冶炼弃渣精选铜精矿及贵金属提取项目	6,509,473.78	-	其他收益	626,175.95	-	5,883,297.83	与资产相关
贵金属污染防治项目	340,000.00	-	其他收益	120,000.00	-	220,000.00	与资产相关
二次有色金属资源环保处置及多金属综合回收技改扩建项目	659,047.61	-	其他收益	45,714.29	-	613,333.32	与资产相关
阳极铜及电解铜生产线节能改造项目	444,444.48	-	其他收益	444,444.48	-	-	与资产相关

有色金属、黑色金属废弃物资源综合利用项目	4,351,440.42	-	其他收益	103,811.70	-	4,247,628.72	与资产相关
3万吨/年危险固废处置项目	2,998,004.79	-	其他收益	272,545.89	-	2,725,458.90	与资产相关
危废预处理能力为100td的预处理车间项目	1,000,000.00	-	-	-	-	1,000,000.00	与资产相关
水泥窑协同处置5万吨项目专项资金	-	1,880,000.00	其他收益	124,578.31	1,755,421.69	-	与资产相关
小计	44,802,623.99	1,880,000.00	-	4,362,381.85	13,415,655.01	28,904,587.13	

[注]涉及政府补助的项目的具体情况及分摊方法详见附注五(六十三)“政府补助”之说明。

(三十六) 股本

	期初数	本次变动增减(+、-)					期末数
		发行新股	送股	公积金转股	其他	小计	
股份总数	780,781,962.00	-	-	-	-	-	780,781,962.00

(三十七) 资本公积

1. 明细情况

项目	期初数	本期增加	本期减少	期末数
股本溢价	1,939,280,877.09	15,560,000.00	-	1,954,840,877.09
其他资本公积	104,668,355.22	37,249,903.21	-	141,918,258.43
合计	2,043,949,232.31	52,809,903.21	-	2,096,759,135.52

2. 资本公积增减变动原因及依据说明

2022年7月18日,本公司召开的第十届董事会第十九次会议审议通过《金圆环保股份有限公司关于向激励对象首次授予股票期权与限制性股票的议案》,确定2022年7月18日为激励计划的首次授权/授予日,向符合授予条件的22名激励对象授予454万份股票期权,向符合授予条件的14名激励对象授予200万股限制性股票,授予价格为8.78元/股。本期收到激励对象限制性股票购买款17,560,000.00元,超出股本部分15,560,000.00元计入资本公积-股本溢价。

2022年,本公司子公司西藏金藏圆公司与阿里锂源公司少数股东签订《西藏阿里锂源矿业开发有限公司关于原债权债务事项处理约定书》,约定由少数股东按比例承担的净债务

60,535,227.79 元转入阿里锂源公司的资本公积, 本公司按控制权比例享有的资本公积增加份额为 37,249,903.21 元。

(三十八) 库存股

1. 明细情况

项目	期初数	本期增加	本期减少	期末数
库存股	-	65,557,586.07	-	65,557,586.07

2. 其他说明

公司于 2022 年 1 月 25 日召开的第十届董事会第十二次会议审议通过了《关于以集中竞价交易方式回购公司股份方案的议案》，拟使用自有资金以集中竞价方式回购公司股份，用于实施股权激励计划，公司以自有资金通过回购专用证券账户以集中竞价交易方式回购公司股份 3,133,700 股，最高成交价为 16.76 元/股，最低成交价为 14.76 元/股，支付的总金额为 49,997,586.07 元。

2022 年 7 月 18 日，本公司召开的第十届董事会第十九次会议审议通过《金圆环保股份有限公司关于向激励对象首次授予股票期权与限制性股票的议案》，确定 2022 年 7 月 18 日为激励计划的首次授权/授予日，向符合授予条件的 22 名激励对象授予 454 万份股票期权，向符合授予条件的 14 名激励对象授予 200 万股限制性股票，授予价格为 8.78 元/股。本期收到激励对象限制性股票购买款 17,560,000.00 元，同时确认限制性股票回购义务 15,560,000.00 元。

(三十九) 其他综合收益

项目	期初数	本期变动额						期末数
		本期所得税前发生额	减：前期计入其他综合收益当期转入损益	减：前期计入其他综合收益当期转入留存收益	减：所得税费用	税后归属于母公司	税后归属于少数股东	
将重分类进损益的其他综合收益	-	1,930,052.20	-	-	-	1,982,736.88	-52,684.68	1,982,736.88
外币财务报表折算差额	-	1,930,052.20	-	-	-	1,982,736.88	-52,684.68	1,982,736.88
合计	-	1,930,052.20	-	-	-	1,982,736.88	-52,684.68	1,982,736.88

(四十) 专项储备

项目	期初数	本期增加	本期减少	期末数
安全生产费	10,217,132.15	-	10,217,132.15	-

(四十一) 盈余公积

1. 明细情况

项目	期初数	本期增加	本期减少	期末数
法定盈余公积	203,640,014.26	13,461,705.65	-	217,101,719.91

2. 盈余公积增减变动原因及依据说明

本期增加系按母公司本期净利润的10%提取法定盈余公积所致。

(四十二) 未分配利润

1. 明细情况

项目	本期数	上年数
上年年末余额	2,074,436,112.52	2,071,912,969.10
加：年初未分配利润调整	-2,801,440.23	-
调整后本年年初余额	2,071,634,672.29	-
加：本期归属于母公司所有者的净利润	-210,597,183.52	86,300,133.19
减：提取法定盈余公积	13,461,705.65	40,918,937.74
应付普通股股利	15,552,965.24	42,858,052.03
期末未分配利润	1,832,022,817.88	2,074,436,112.52

2. 调整期初未分配利润明细

由于《企业会计准则》及其相关新规定进行追溯调整，影响期初未分配利润-2,801,440.23元。

3. 利润分配情况说明

根据公司2022年4月21日2021年度股东大会通过的2021年度利润分配方案，以总股本扣减回购专用证券账户中股份后的股本777,648,262股为基数，向全体股东每10股派发现金股利0.2元(含税)，共计15,552,965.24元。

(四十三) 营业收入/营业成本

1. 明细情况

项目	本期数		上年数	
	收入	成本	收入	成本
主营业务	5,593,596,351.58	5,586,993,379.20	8,836,668,480.81	8,074,424,475.36
其他业务	16,647,495.41	12,539,359.96	12,156,027.47	3,227,591.20
合计	5,610,243,846.99	5,599,532,739.16	8,848,824,508.28	8,077,652,066.56

2. 营业收入具体情况

项目	本年度(元)	具体扣除情况	上年度(元)	具体扣除情况
营业收入金额	5,610,243,846.99		8,848,824,508.28	
营业收入扣除项目合计金额	16,647,495.41	出租固定资产、包装物,销售材料、提供服务收入等。	12,156,027.47	-
营业收入扣除项目合计金额占营业收入的比重	0.30%		0.14%	
一、与主营业务无关的业务收入				
1. 正常经营之外的其他业务收入。如出租固定资产、无形资产、包装物,销售材料,用材料进行非货币性资产交换,经营受托管理业务等实现的收入,以及虽计入主营业务收入,但属于上市公司正常经营之外的收入。	16,647,495.41	出租固定资产、包装物,销售材料、提供服务收入等。	-	-
与主营业务无关的业务收入小计	16,647,495.41	-	12,156,027.47	-
二、不具备商业实质的收入				
不具备商业实质的收入小计	-	无	-	无
营业收入扣除后金额	5,593,596,351.58		8,836,668,480.81	

3. 主营业务收入/主营业务成本情况(按不同类别列示)

(1) 按行业分类

行业名称	本期数		上年数	
	收入	成本	收入	成本
环保业	4,283,733,970.28	4,460,923,933.41	6,493,121,602.85	6,292,437,363.78
建材业	1,298,109,799.01	1,117,059,870.32	2,326,016,874.89	1,767,301,489.30
新能源材料行业	3,177,248.40	1,145,604.53	-	-
其他	8,575,333.89	7,863,970.94	17,530,003.07	14,685,622.28
小计	5,593,596,351.58	5,586,993,379.20	8,836,668,480.81	8,074,424,475.36

(2) 按产品/业务类别分类

产品名称	本期数		上年数	
	收入	成本	收入	成本
固废危废资源化综合利用	3,986,053,423.77	4,269,931,092.96	6,042,357,747.69	6,046,099,057.12
固废危废无害化处置	297,680,546.51	190,992,840.45	450,763,855.16	246,338,306.66
水泥及熟料	1,065,365,624.92	916,475,071.74	1,681,931,112.53	1,251,770,211.54
商品混凝土	232,744,174.09	200,584,798.58	644,085,762.36	515,531,277.76
锂化合物及衍生品	3,177,248.40	1,145,604.53	-	-
其他	8,575,333.89	7,863,970.94	17,530,003.07	14,685,622.28
小计	5,593,596,351.58	5,586,993,379.20	8,836,668,480.81	8,074,424,475.36

(3) 按地区分类

地区名称	本期数		上年数	
	收入	成本	收入	成本
江西省	3,804,028,207.00	4,082,719,579.90	5,774,244,198.82	5,785,898,018.84
青海省	1,066,927,760.83	832,269,279.11	1,547,226,986.65	1,084,282,558.19
广东省	272,853,845.68	266,400,285.88	900,022,179.95	690,392,075.17
西藏自治区	69,489,992.81	67,808,635.50	62,859,435.16	64,905,268.41
江苏省	72,366,592.48	64,824,125.57	112,366,132.30	80,641,305.91
内蒙古自治区	204,444,412.10	202,214,831.09	328,650,378.25	295,805,029.97
重庆市	43,362,639.40	27,851,902.48	15,152,772.78	10,213,573.65
福建省	20,086,624.65	11,864,513.35	9,908,596.47	11,015,446.50
四川省	40,036,276.63	31,040,226.32	74,946,795.19	45,104,932.55
山东省	-	-	11,291,005.24	6,166,266.17
小计	5,593,596,351.58	5,586,993,379.20	8,836,668,480.81	8,074,424,475.36

4. 公司前五名客户的营业收入情况

客户名称	营业收入	占公司全部营业收入的比例(%)
向前5名客户销售的收入总额	1,984,681,799.11	35.38

5. 试运行销售的相关收入和成本情况

产品名称	收入	成本
锂化合物及衍生品	3,177,248.40	1,145,604.53
固废危废资源化综合利用	2,839,209.90	4,515,181.42
小计	6,016,458.30	5,660,785.95

[注]本期锂化合物及衍生品试运行销售系革吉县捌千措盐湖硼锂矿资源综合利用项目固定资产达到预定可使用状态前的产品对外销售；固废危废资源化综合利用试运行销售系汇盈环保二次有色金属资源环保处置及多金属综合回收项目固定资产达到预定可使用状态前的产品对外销售。

(四十四) 税金及附加

项目	本期数	上年数
城市维护建设税	10,929,463.95	27,420,953.53
教育费附加	7,082,928.24	18,628,577.15
地方教育附加	4,725,159.74	12,302,128.15
房产税	6,565,079.93	9,992,044.84
印花税	8,618,120.53	7,733,727.36
土地使用税	3,122,439.00	4,726,713.78
环境保护税	2,607,920.51	3,672,880.72
车船税	156,980.82	190,309.70
其他	2,028,829.01	2,265,185.26
合计	45,836,921.73	86,932,520.49

[注]计缴标准详见本附注四“税项”之说明。

(四十五) 销售费用

项目	本期数	上年数
职工薪酬	28,457,788.64	42,614,951.33
折旧与摊销	16,191,400.21	22,547,148.64
销售代理费	41,073,404.02	43,391,365.53
业务招待费	1,211,053.03	1,411,350.34
其他	6,320,887.89	4,315,658.98

项 目	本期数	上年数
合 计	93,254,533.79	114,280,474.82

(四十六) 管理费用

项 目	本期数	上年数
职工薪酬	101,490,231.34	108,390,039.57
折旧与摊销	64,128,457.07	82,414,578.98
业务招待费	10,855,205.07	16,310,321.65
中介费用	11,576,338.51	14,539,809.58
规 费	8,457,628.18	4,803,657.96
办公费	5,693,477.82	5,222,819.37
车辆费用	3,923,989.16	5,174,051.17
差旅费	3,158,136.17	3,558,472.39
咨询费及服务费	8,542,638.86	7,609,906.32
其 他	12,947,052.07	21,547,358.44
合 计	230,773,154.25	269,571,015.43

(四十七) 研发费用

项 目	本期数	上年数
职工薪酬	12,562,192.29	15,915,362.39
直接材料	98,687,078.34	273,188,580.13
折旧与摊销	5,815,617.98	4,174,525.95
委托开发费用	410,064.80	-
其他	-	3,572,320.37
合 计	117,474,953.41	296,850,788.84

(四十八) 财务费用

项 目	本期数	上年数
利息费用	111,741,484.93	145,511,351.90
其中：租赁负债利息费用	101,961.48	-

项 目	本期数	上年数
减：利息收入	84,992,207.53	42,946,664.31
汇兑损失	198,743.25	26.42
减：汇兑收益	1,529.70	668,041.81
手续费支出及其他	5,586,280.10	6,232,096.79
合 计	32,532,771.05	108,128,768.99

(四十九) 其他收益

项 目	本期数	上年数	与资产相关/与收益相关	计入本期非经常性损益的金额
即征即退增值税	60,875,520.47	155,633,380.39	与收益相关	-
与资产相关的政府补助本期摊销	4,362,381.87	5,988,725.30	与资产相关	4,362,381.87
其他零星政府补助	3,300,011.04	3,241,014.45	与收益相关	3,300,011.04
个税手续费返还	109,347.72	-	与收益相关	109,347.72
合 计	68,647,261.10	164,863,120.14		7,771,740.63

[注]本期计入其他收益的政府补助情况详见附注五(六十三)“政府补助”之说明。

(五十) 投资收益

1. 明细情况

项 目	本期数	上年数
权益法核算的长期股权投资收益	-1,836,750.44	-283,704.60
处置长期股权投资产生的投资收益	295,953,070.38	28,353,815.95
交易性金融资产持有期间取得的投资收益	17,490,922.85	-54,966,992.10
其他权益工具投资在持有期间取得的股利收入	283,525.60	523,525.60
其他投资收益	414,409.70	-
合 计	312,305,178.09	-26,373,355.15

2. 本公司不存在投资收益汇回的重大限制。

(五十一) 公允价值变动收益

项 目	本期数	上年数
交易性金融资产	-4,424,253.27	17,519,750.00

项 目	本期数	上年数
其中：衍生金融工具产生的公允价值变动收益	-4,424,253.27	17,519,750.00

(五十二) 信用减值损失

项 目	本期数	上年数
应收票据坏账损失	2,926,794.21	-2,164,928.33
应收账款坏账损失	-10,749,438.25	-13,280,686.22
其他应收款坏账损失	-71,877,445.02	-20,938,673.40
合 计	-79,700,089.06	-36,384,287.95

(五十三) 资产减值损失

项 目	本期数	上年数
存货跌价损失及合同履约成本减值损失	-16,613,971.06	-12,615,392.96
商誉减值损失	-148,810,699.12	-119,052,385.53
固定资产减值损失	-48,321,748.52	-
合 计	-213,746,418.70	-131,667,778.49

(五十四) 资产处置收益

项 目	本期数	上年数	计入本期非经常性损益的金额
处置未划分为持有待售的非流动资产时确认的收益	-2,715,788.24	8,702,605.08	-2,715,788.24
其中：固定资产	-2,715,788.24	8,702,605.08	-2,715,788.24

(五十五) 营业外收入

1. 明细情况

项 目	本期数	上年数	计入本期非经常性损益的金额
政府补助	80,306,120.83	182,917,785.13	80,306,120.83
罚没及违约金收入	1,032,405.68	1,356,043.60	1,032,405.68
无法支付的应付款	4,390,036.21	6,575,894.53	4,390,036.21
非流动资产毁损报废利得	-	1,618,425.92	-

项目	本期数	上年数	计入本期非经常性损益的金额
其他	3,443,208.43	2,750,375.73	3,443,208.43
各种奖励款	-	1,822.95	-
合计	89,171,771.15	195,220,347.86	89,171,771.15

2. 计入当期营业外收入的政府补助情况

补助项目	发放主体	发放原因	性质类型	补贴是否影响当年盈亏	是否特殊补贴	本期数	与资产相关/与收益相关
产业发展引导资金	上饶茶亭经济开发区管理委员会	补助	因符合地方政府招商引资等地方性扶持政策而获得的补助	否	否	54,432,347.33	与收益相关
工业基金净税4%奖励	上饶市税务局	补助	因符合地方政府招商引资等地方性扶持政策而获得的补助	否	否	10,270,201.38	与收益相关
增值税财政奖励	铅山县永平镇人民政府	补助	因符合地方政府招商引资等地方性扶持政策而获得的补助	否	否	12,330,000.00	与收益相关
产业发展资金	青海经济和信息化厅	补助	因从事国家鼓励和扶持特定行业、产业而获得的补助	否	否	1,000,000.00	与收益相关
其他零星补助	-	-	-	-	-	2,273,572.12	与收益相关
小计						80,306,120.83	

[注]本期计入营业外收入的政府补助情况详见附注五(六十三)“政府补助”之说明。

(五十六) 营业外支出

项目	本期数	上年数	计入本期非经常性损益的金额
对外捐赠	4,479,750.86	1,881,835.34	4,479,750.86
盘亏损失	341,039.08	5,003.05	341,039.08
资产报废、毁损损失	25,161,841.07	37,826,533.86	25,161,841.07
罚款支出	284,422.00	2,013,041.83	284,422.00
返还的政府补助支出	-	5,601,800.00	-
预计未决诉讼损失	-	8,162,861.87	-
赔偿金、违约金	1,107,620.36	957,177.01	1,107,620.36
税收滞纳金	590,085.88	23,495,949.00	590,085.88
其他	2,056,503.76	5,062,811.25	2,056,503.76
合计	34,021,263.01	85,007,013.21	34,021,263.01

(五十七) 所得税费用

1. 明细情况

项 目	本期数	上年数
本期所得税费用	58,690,488.46	32,631,666.74
递延所得税费用	35,575,888.16	-31,186,697.42
合 计	94,266,376.62	1,444,969.32

2. 会计利润与所得税费用调整过程

项 目	本期数
利润总额	-373,644,828.34
按法定/适用税率计算的所得税费用	-93,411,207.09
子公司适用不同税率的影响	122,185,138.20
调整以前期间所得税的影响	-920,224.46
公允价值变动损益	551,154.51
权益法确认投资收益的影响	1,836,750.44
非应税收入的影响	-77,373,552.55
不可抵扣的成本、费用和损失的影响	4,294,018.22
使用前期未确认递延所得税资产的可抵扣亏损的影响	-2,598,324.05
本期未确认递延所得税资产的可抵扣暂时性差异或可抵扣亏损的影响	142,775,529.03
研发费用及残疾人工资加计扣除的影响	-3,077,745.91
其他	4,840.28
所得税费用	94,266,376.62

(五十八) 其他综合收益

其他综合收益情况详见本附注五(三十九)“其他综合收益”之说明。

(五十九) 合并现金流量表主要项目注释

1. 收到的其他与经营活动有关的现金

项 目	本期数	上年数
收现的政府补助	103,300,909.40	345,052,531.33
应付暂收款及保证金等	83,452,505.09	106,142,699.19

项 目	本期数	上年数
利息收入	4,853,972.08	5,406,565.30
其他营业外收入	2,304,801.20	5,816,277.70
合 计	193,912,187.77	462,418,073.52

2. 支付的其他与经营活动有关的现金

项 目	本期数	上年数
付现的期间费用	136,496,069.61	163,456,306.94
代收代付款项及保证金等	59,761,684.62	52,615,273.41
营业外支出	7,386,387.42	16,954,954.85
银行冻结的资金	16,333,440.74	11,390,952.75
合 计	219,977,582.39	244,417,487.95

3. 收到的其他与投资活动有关的现金

项 目	本期数	上年数
收回暂借款	-	385.76
股权处置款	311,686,751.58	21,420,000.00
合 计	311,686,751.58	21,420,385.76

4. 收到的其他与筹资活动有关的现金

项 目	本期数	上年数
贴现筹资性银行承兑汇票收到的现金	313,600,000.00	599,700,000.00
收回银行承兑汇票保证金	311,263,200.00	230,263,400.00
信用证保证金	-	18,000,000.00
员工股权激励款	17,560,000.00	-
取得暂借款	-	19,132,270.36
合 计	642,423,200.00	867,095,670.36

5. 支付的其他与筹资活动有关的现金

项 目	本期数	上年数
支付银行承兑汇票保证金	256,120,000.00	171,410,000.00
暂借款	10,842,963.31	29,080,003.08
支付购买少数股东股权收购款	-	37,468.13

项 目	本期数	上年数
支付信用证保证金	-	136,043,200.00
支付的融资相关款项	202,259,451.63	65,104,754.93
非公开发行保证金	-	25,000,000.00
使用权资产租金	4,247,247.60	1,501,500.00
股份回购款	49,997,586.07	-
退回少数股东投资款	-	4,900,000.00
合 计	523,467,248.61	433,076,926.14

(六十) 现金流量表补充资料

1. 现金流量表补充资料

项 目	本期数	上年数
(1) 将净利润调节为经营活动现金流量:		
净利润	-467,911,204.96	837,292.11
加: 资产减值准备	213,746,418.70	131,667,778.49
信用减值损失	79,700,089.06	36,384,287.95
固定资产折旧、油气资产折耗、生产性生物资产折旧	280,100,602.67	317,730,609.57
使用权资产折旧	1,832,637.05	918,210.61
无形资产摊销	10,190,921.18	26,222,371.09
长期待摊费用摊销	14,295,555.01	15,749,010.17
处置固定资产、无形资产和其他长期资产的损失(收益以“-”号填列)	2,715,788.24	-8,702,605.08
固定资产报废损失(收益以“-”号填列)	25,161,841.07	31,656,639.22
公允价值变动损失(收益以“-”号填列)	4,424,253.27	-17,519,750.00
财务费用(收益以“-”号填列)	30,041,506.12	77,342,500.99
投资损失(收益以“-”号填列)	-312,305,178.09	26,373,355.15
净敞口套期损失(收益以“-”号填列)	-	-
递延所得税资产减少(增加以“-”号填列)	36,632,247.60	-43,652,430.10
递延所得税负债增加(减少以“-”号填列)	-1,056,359.44	12,476,625.24
存货的减少(增加以“-”号填列)	545,165,217.63	-148,029,723.85
经营性应收项目的减少(增加以“-”号填列)	-1,272,032,544.22	236,425,862.74

项 目	本期数	上年数
经营性应付项目的增加(减少以“—”号填列)	1,140,186,088.21	-525,964,057.08
处置划分为持有待售的非流动资产(金融工具、长期股权投资和投资性房地产除外)或处置组(子公司和业务除外)时确认的损失(收益以“—”号填列)	-	-
其他	-80,437.46	-464,955.95
经营活动产生的现金流量净额	330,807,441.64	169,451,021.27
(2)不涉及现金收支的重大投资和筹资活动:		
债务转为资本	-	-
一年内到期的可转换公司债券	-	-
租赁形成的使用权资产	-	-
(3)现金及现金等价物净变动情况:		
现金的期末余额	435,725,923.35	492,867,640.61
减: 现金的期初余额	492,867,640.61	295,956,818.70
加: 现金等价物的期末余额	-	-
减: 现金等价物的期初余额	-	-
现金及现金等价物净增加额	-57,141,717.26	196,910,821.91

2. 本期收到的处置子公司的现金净额

项 目	金 额
本期处置子公司于本期收到的现金或现金等价物	1,029,177,129.06
其中: 青海互助金圆水泥有限公司	1,000,000,000.00
青海宏正环保科技有限公司	17,790,598.06
大通宏正物流有限公司	11,386,531.00
减: 丧失控制权日子公司持有的现金及现金等价物	237,360,632.4
其中: 青海互助金圆水泥有限公司	235,718,301.43
青海宏正环保科技有限公司	1,110,497.20
大通宏正物流有限公司	531,833.77
加: 以前期间处置子公司于本期收到的现金或现金等价物	2,263,318.69
其中: 三明南方金圆环保科技有限公司	2,263,318.69
处置子公司收到的现金净额	794,079,815.35

3. 现金和现金等价物

项 目	期末数	期初数
(1) 现金	435,725,923.35	492,867,640.61
其中：库存现金	24,837.74	96,829.79
可随时用于支付的银行存款	428,330,799.87	470,651,616.05
可随时用于支付的其他货币资金	7,370,285.74	22,119,194.77
(2) 现金等价物	-	-
其中：三个月内到期的债券投资	-	-
(3) 期末现金及现金等价物余额	435,725,923.35	492,867,640.61
其中：母公司或集团内子公司使用受限制的现金和现金等价物	-	-

[注]现金流量表补充资料的说明：

2022 年度现金流量表中现金期末数为 435,725,923.35 元，2022 年 12 月 31 日资产负债表中货币资金期末数为 693,253,280.93 元，差额 257,527,357.58 元，系现金流量表现金期末数扣除了不符合现金及现金等价物标准的银行承兑汇票保证金 205,032,476.55 元，信用证保证金 34,500,000.00 元，冻结的银行存款 1,287,211.98 元以及资金汇回受到限制的银行存款 16,707,669.05 元。

2021 年度现金流量表中现金期末数为 492,867,640.61 元，2021 年 12 月 31 日资产负债表中货币资金期末数为 822,361,793.36 元，差额 329,494,152.75 元，系现金流量表现金期末数扣除了不符合现金及现金等价物标准的银行承兑汇票保证金 184,000,000.00 元，信用证保证金 133,103,200.00 元，履约保证金 1,000,000.00 元以及冻结的银行存款 11,390,952.75 元。

(六十一) 所有权或使用权受到限制的资产

项 目	期末账面价值	受限原因
货币资金	257,527,357.58	银行承兑汇票保证金、信用证保证金、诉讼冻结的银行存款以及资金汇回受到限制的银行存款等
固定资产	58,034,910.73	为借款作抵押担保
无形资产	28,959,320.53	为借款作抵押担保
合 计	344,521,588.84	

[注]金圆新材料公司持有的江西新金叶公司 58.00% 股权，其中质押股权比例为 17.00%，为其借款提供质押担保。

(六十二) 外币货币性项目

1. 明细情况

项目	期末外币余额	折算汇率	期末折算人民币余额
货币资金			-
其中：美元	3,684,326.11	6.9646	25,659,857.63
比索	208,144.78	0.03939	8,198.82
其他应收款			-
其中：美元	1,500.00	6.9646	10,446.90
短期借款			
其中：美元	3,320,000.00	6.9646	23,122,472.00
其他应付款			
其中：美元	18,305.04	6.9646	127,487.28

2. 境外经营实体说明

本公司有如下境外经营实体：

辉煌锂业公司，主要经营地为阿根廷，记账本位币为美元。

(六十三) 政府补助

补助项目	初始确认年度	初始确认金额	列报项目	计入当期损益	
				损益项目	金额
产业发展基金	2022年	78,032,548.71	营业外收入	营业外收入	78,032,548.71
即征即退增值税	2022年	60,875,520.47	其他收益	其他收益	60,875,520.47
水泥窑协同处置5万吨项目专项资金	2022年	1,880,000.00	递延收益	其他收益	124,578.30
其他零星补助	2022年	2,273,572.12	营业外收入	营业外收入	2,273,572.12
其他零星补助	2022年	3,300,011.04	其他收益	其他收益	3,300,011.04
节能减排补助资金	2012年-2019年	6,100,000.00	递延收益	其他收益	381,281.81
矿山绿化工程扶持资金	2013年	10,000,000.00	递延收益	其他收益	749,999.97
排污费专项补助资金	2014年	2,750,000.00	递延收益	其他收益	152,548.56
其他零星补助	2014年-2021年	2,393,149.33	递延收益	其他收益	842,127.65
散装水泥专项资金	2014年	335,000.00	递延收益	其他收益	16,749.99
在线监测系统运营补助资金	2017年	500,000.00	递延收益	其他收益	83,999.97

补助项目	初始确认年度	初始确认金额	列报项目	计入当期损益	
				损益项目	金额
工业信息化转型升级专项资金	2020年	1,300,000.00	递延收益	其他收益	64,999.98
节能技术改造补助金	2021年	2,950,000.00	递延收益	其他收益	147,830.24
日产4000吨熟料新型干法水泥技术改造及配套余热发电项目	2014年	2,000,000.00	递延收益	其他收益	105,263.19
低温余热发电项目	2014年	1,500,000.00	递延收益	其他收益	74,999.97
水泥生产线技术改造项目	2020年	443,200.00	递延收益	其他收益	24,622.22
铜再生资源回收、冶炼及深加工项目	2014年	1,921,680.00	递延收益	其他收益	38,433.60
废旧家电及电子信息产品分拣中心项目	2014年	3,240,000.00	递延收益	其他收益	64,800.00
污水处理设施升级改造工程项目	2015年	1,500,000.00	递延收益	其他收益	150,000.00
铜冶炼弃渣精选铜精矿及贵金属提取项目	2016年-2017年	10,000,000.00	递延收益	其他收益	626,175.95
贵金属污染防治项目	2014年	1,000,000.00	递延收益	其他收益	120,000.00
二次有色金属资源环保处置及多金属综合回收技改扩建项目	2016年	800,000.00	递延收益	其他收益	45,714.29
阳极铜及电解铜生产线节能改造项目	2014年	4,000,000.00	递延收益	其他收益	444,444.48
有色金属、黑色金属废弃物资源综合利用项目	2013年	5,190,585.00	递延收益	其他收益	103,811.70
危废预处理能力为100td的预处理车间项目	2021年	1,000,000.00	递延收益	其他收益	-
合计		-			148,844,034.21

六、合并范围的变更

本节所列数据除非特别说明，金额单位为人民币万元。

(一) 处置子公司

1. 单次处置对子公司投资即丧失控制权的情形

子公司名称	股权处置价款	股权处置比例(%)	股权处置方式	丧失控制权的时点	丧失控制权时点的确定依据
青海互助金圆水泥有限公司	172,440.00	100.00	转让	2022年9月30日	[注1]
青海宏正环保科技有限公司	1,779.06	51.00	转让	2022年12月31日	[注2]
青海德胜环能科技有限公司	1,138.65	51.00	转让	2022年12月31日	[注3]

续上表：

子公司名称	处置价款与处置投资对应的合并财务报表层面享有该子公司净资产份额的差额	丧失控制权之日剩余股权的比例(%)	丧失控制权之日剩余股权对应的合并财务报表层面享有该子公司净资产份额	丧失控制权之日剩余股权的公允价值

子公司名称	处置价款与处置投资对应的合并财务报表层面享有该子公司净资产份额的差额	丧失控制权之日剩余股权的比例(%)	丧失控制权之日剩余股权对应的合并财务报表层面享有该子公司净资产份额	丧失控制权之日剩余股权的公允价值
青海互助金圆水泥有限公司	30,578.27	-	-	-
青海宏正环保科技有限公司	-38.87	-	-	-
青海德胜环能科技有限公司	-944.10	-	-	-

续上表:

子公司名称	按照公允价值重新计量剩余股权产生的利得或损失	丧失控制权之日剩余股权公允价值的确定方法及主要假设	与原子公司股权投资相关的其他综合收益转入投资损益的金额
青海互助金圆水泥有限公司	-	-	-
青海宏正环保科技有限公司	-	-	-
青海德胜环能科技有限公司	-	-	-

[注 1]根据本公司与浙江华阅企业管理有限公司于 2022 年 6 月 20 日签订的《股权转让协议》，并经 2022 年 7 月 11 日本公司股东大会审议批准，同意公司将所持有的青海互助金圆水泥有限公司（包含其子公司青海宏扬水泥有限责任公司、青海金圆建材有限公司、平安金圆建材有限公司、西宁金砫商砫有限公司、化隆金圆商砫有限公司、青海民和金圆水泥有限公司、格尔木金圆商砫有限公司、青海青海湖水泥有限公司、青海金圆工程爆破有限公司、河源市金杰环保建材有限公司、丽水鸿晖环保有限责任公司、青海博友建材有限公司、西宁金圆商砫有限公司、海东金圆商砫有限公司、民和建鑫商品混凝土有限公司、那曲地区纳木措金圆建材有限公司、英德京圆农业科技发展有限公司等 17 家公司）100%股权以 172,440.00 万元价格转让给浙江华阅企业管理有限公司，股权转让基准日为 2022 年 9 月 30 日。上述股权转让交易已于 2022 年 9 月 20 日办妥了工商变更登记手续，截止 2022 年 9 月 30 日，已按协议约定收到 100,000.00 万元股权转让款。为便于核算，根据重要性原则，确定出售日为 2022 年 9 月 30 日。本公司自 2022 年 10 月起，不再将其纳入合并财务报表范围。本次股权转让价款 172,440.00 万元与按所处置股权比例计算应享有原有子公司自购买日开始持续计算的净资产的份额 141,861.73 万元之间的差额 30,578.27 万元，计入投资收益。

[注 2]根据本公司子公司金圆发展公司与青海德胜环能科技有限公司于 2022 年 10 月签订的《股权转让协议》，并经金圆发展公司股东大会审议批准，同意公司将所持有的青海宏正环保科技有限公司 51%股权以 1,779.06 万元价格转让给青海德胜环能科技有限公司，股权转让基准日为 2022 年 12 月 31 日。上述股权转让交易已于 2022 年 12 月 9 日办妥了工商

变更登记手续，截止 2022 年 12 月 31 日已收到股权转让款 1,779.06 万元。为便于核算，根据重要性原则，确定出售日为 2022 年 12 月 31 日。本公司自 2023 年 1 月起，不再将其纳入合并财务报表范围。本次股权转让价款 1,779.06 万元与按所处置股权比例计算应享有原有子公司自购买日开始持续计算的净资产的份额 1,817.93 万元之间的差额 -38.87 万元，计入投资收益。

[注 3]根据本公司子公司宏扬环保公司与张恒川于 2022 年 10 月签订的《股权转让协议》，并经宏扬环保公司股东大会审议批准，同意公司将所持有的青海德胜环能科技有限公司（包含其子公司青海宏正环保科技有限公司、大通宏正物流有限公司）51%股权以 1,138.65 万元价格转让给张恒川，股权转让基准日为 2022 年 12 月 31 日。上述股权转让交易已于 2022 年 12 月 22 日办妥了工商变更登记手续，截止 2022 年 12 月 31 日已收到股权转让款 1,138.65 万元。为便于核算，根据重要性原则，确定出售日为 2022 年 12 月 31 日。本公司自 2023 年 1 月起，不再将其纳入合并财务报表范围。本次股权转让价款 1,138.65 万元与按所处置股权比例计算应享有原有子公司自购买日开始持续计算的净资产的份额 2,082.75 万元之间的差额 -944.10 万元，计入投资收益。

（二）其他原因引起的合并范围的变动

1. 以直接设立或投资等方式增加的子公司

2022年3月，本公司设立全资子公司金圆循环公司。该公司于2022年3月25日完成工商设立登记，注册资本为人民币5,000.00万元，拥有对其的实质控制权，故自该公司成立之日起，将其纳入合并财务报表范围。截至2022年12月31日，金圆循环公司的净资产为-318.00元，成立日至期末的净利润为-318.00元。

2022年4月，子公司金圆新能源公司与中科素化（北京）科技发展有限公司共同出资设立中科锂业公司。该公司于2022年4月27日完成工商设立登记，注册资本为人民币17,850.00万元，其中金圆新能源公司认缴出资人民币17,493.00万元，占其注册资本的98%，实缴12,495.00万元，占实缴资本的98%，拥有对其的实质控制权，故自该公司成立之日起，将其纳入合并财务报表范围。截至2022年12月31日，中科锂业公司的净资产为127,459,407.30元，成立日至期末的净利润为-40,592.70元。

2022年5月，子公司中科锂业公司与欣旺达电子股份有限公司、贵州川恒化工股份有限公司共同出资设立浙江金恒旺公司。该公司于2022年5月18日完成工商设立登记，注册资本为人民币35,000.00万元，其中中科锂业公司认缴出资人民币17,850.00万元，占其注册资本

的51.00%，实缴12,734.50万元，占实缴资本的50.97%，拥有对其的实质控制权，故自该公司成立之日起，将其纳入合并财务报表范围。截至2022年12月31日，浙江金恒旺公司的净资产为244,106,279.76元，成立日至期末的净利润为-5,738,720.24元。

2022年7月，子公司浙江金恒旺公司设立全资子公司金恒旺（香港）公司。该公司于2022年7月19日完成工商设立登记，注册资本为港币10.00万元，拥有对其的实质控制权，故自该公司成立之日起，将其纳入合并财务报表范围。截至2022年12月31日，金恒旺（香港）公司的净资产为-1,954,632.19元，成立日至期末的净利润为-1,954,440.07元。

2022年7月，子公司浙江金恒旺公司通过代理设立辉煌锂业公司，用于收购阿根廷Goldinka Energy公司Laguna Caro矿权资产。该公司于2022年7月28日设立，注册资本为阿根廷比索100.00万元，拥有对其的实质控制权，故自该公司成立之日起，将其纳入合并财务报表范围。截至2022年12月31日，辉煌锂业公司的净资产为-2,487,273.46元，成立日至期末的净利润为-2,382,138.36元。

2022年9月，子公司金恒旺（香港）公司与HANAQ ARGENTINA S.A.于2022年9月7日签订的《股权转让合同》，金恒旺（香港）公司以248.00万美元受让HANAQ ARGENTINA S.A.持有的HANCHA公司100%股权（包含探矿权）。金恒旺（香港）公司于2022年11月14日已支付完毕股权转让款248万美元，自2022年12月1日起将其纳入合并财务报表范围。截至2022年12月31日，HANCHA公司的净资产为0元，成立日至期末的净利润为0元。

2. 本期未发生吸收合并的情况。

七、在其他主体中的权益

本节所列数据除非特别注明，金额单位为人民币万元。

（一）在子公司中的权益

1. 企业的重要子公司情况

子公司名称	级次	主要经营地	注册地	业务性质	持股比例(%)		取得方式
					直接	间接	
丽水金圆公司	一级	浙江丽水	浙江丽水	制造业	100.00		直接设立
金圆新材料公司	一级	浙江杭州	浙江杭州	制造业	100.00		直接设立
金圆新能源公司	一级	浙江杭州	浙江杭州	制造业	100.00	-	直接设立
金圆发展公司	一级	浙江杭州	浙江杭州	制造业	100.00	-	直接设立
江西新金叶公司	二级	江西上饶	江西上饶	制造业	58.00	-	非同一控制下企业合并

子公司名称	级次	主要经营地	注册地	业务性质	持股比例(%)		取得方式
					直接	间接	
阿里锂源公司	三级	西藏阿里	西藏阿里	制造业	-	51.00	非同一控制下企业合并
汇盈环保公司	三级	江西上饶	江西上饶	制造业		100.00	非同一控制下企业合并
革吉锂业公司	四级	西藏革吉县	西藏革吉	制造业	-	51.00	非同一控制下企业合并

2. 重要的非全资子公司

子公司名称	少数股东的持股比例(%)	本期归属于少数股东的损益	本期向少数股东支付的股利	期末少数股东权益余额
江西新金叶公司	42.00	-20,646.36	-	3,552.37

3. 重要非全资子公司的主要财务信息

(1) 财务信息

子公司名称	期末数					
	流动资产	非流动资产	资产合计	流动负债	非流动负债	负债合计
江西新金叶公司	143,450.17	98,755.08	242,205.25	224,157.00	10,128.15	234,285.15

续上表:

子公司名称	期初数					
	流动资产	非流动资产	资产合计	流动负债	非流动负债	负债合计
江西新金叶公司	186,199.23	105,980.56	292,179.79	214,127.49	20,972.98	235,100.48

续上表:

子公司名称	本期数				上年数			
	营业收入	净利润	综合收益总额	经营活动现金流量	营业收入	净利润	综合收益总额	经营活动现金流量
江西新金叶公司	380,841.02	-49,159.21	-49,159.21	-26,023.60	577,424.43	-16,690.12	-16,690.12	-25,491.01

(二) 在合营安排或联营企业中的权益

1. 不重要的合营企业和联营企业的汇总财务信息

	期末数 / 本期数	期初数 / 上年数
投资账面价值合计	1,913.95	3,336.98
下列各项按持股比例计算的合计数	-183.68	-28.37
—净利润	-183.68	-28.37
—其他综合收益	-	-

	期末数 / 本期数	期初数 / 上年数
—综合收益总额	-183.68	-28.37

八、与金融工具相关的风险

本公司在日常活动中面临各种金融工具的风险，主要包括信用风险、市场风险和流动性风险。本公司的主要金融工具包括货币资金、股权投资、债权投资、借款、应收账款、应付账款等，各项金融工具的详细情况说明见本附注五相关项目。与这些金融工具有关的风险，以及本公司为降低这些风险所采取的风险管理政策如下所述：

董事会负责规划并建立本公司的风险管理架构，制定本公司的风险管理政策和相关指引并监督风险管理措施的执行情况。本公司已制定风险管理政策以识别和分析本公司所面临的风险，这些风险管理政策对特定风险进行了明确规定，涵盖了市场风险、信用风险和流动性风险管理等诸多方面。本公司定期评估市场环境及本公司经营活动的变化以决定是否对风险管理政策及系统进行更新。本公司的风险管理由风险管理委员会按照董事会批准的政策开展。风险管理委员会通过与本公司其他业务部门的紧密合作来识别、评价和规避相关风险。本公司内部审计部门就风险管理控制及程序进行定期的审核，并将审核结果上报本公司的审计委员会。

本公司通过适当的多样化投资及业务组合来分散金融工具风险，并通过制定相应的风险管理政策减少集中于单一行业、特定地区或特定交易对手的风险。

（一）市场风险

金融工具的市场风险，是指金融工具的公允价值或未来现金流量因市场价格变动而发生波动的风险，包括外汇风险、利率风险和其他价格风险。

1. 汇率风险

汇率风险是指金融工具的公允价值或未来现金流量因外汇汇率变动而发生波动的风险。本公司的主要经营位于中国境内，主要业务以人民币结算。因此，本公司所承担的外汇变动市场风险不重大，但本公司已确认的外币资产和负债及未来的外币交易（外币资产和负债及外币交易的计价货币主要为美元、港币）依然存在外汇风险。相关外币资产及外币负债包括：以外币计价的货币资金、其他应收款、其他应付款、外币金融资产和外币金融负债折算成人民币的金额见附注五（六十二）“外币货币性项目”。

本公司密切关注汇率变动对本公司汇率风险的影响。本公司目前并未采取任何措施规避汇率风险，但管理层负责监控汇率风险，并将于需要时考虑对冲重大汇率风险。本期末，本

公司面临的外汇风险主要来源于以美元(外币)计价的金融资产和金融负债,外币金融资产和外币金融负债折算成人民币的金额见附注五(六十二)“外币货币性项目”。

在所有其他变量保持不变的情况下,如果人民币对美元(外币)升值或者贬值 5%,对本公司净利润的影响如下:

汇率变化	对净利润的影响(万元)	
	本期数	上年数
上升5%	12.10	-
下降5%	-12.10	-

管理层认为 5%合理反映了人民币对美元可能发生变动的合理范围。

2. 利率风险

利率风险,是指金融工具的公允价值或未来现金流量因市场利率变动而发生波动的风险。本公司面临的市场利率变动的风险主要与本公司以浮动利率计息的借款有关。本公司的利率风险主要产生于长期银行借款及应付债券等长期带息债务。浮动利率的金融负债使本公司面临现金流量利率风险,固定利率的金融负债使本公司面临公允价值利率风险。本公司根据当时的市场环境来决定固定利率及浮动利率合同的相对比例,并通过定期审阅与监察维持适当的固定和浮动利率工具组合。

在其他变量保持不变的情况下,如果浮动利率计算的借款利率上升或者下降 100 个基点,则对本公司的净利润影响如下:

利率变化	对净利润的影响(万元)	
	本期数	上年数
上升100个基点	-197.54	-603.21
下降100个基点	197.54	603.21

管理层认为 100 个基点合理反映了下一年度利率可能发生变动的合理范围。

3. 其他价格风险

本公司管理层认为与金融资产、金融负债相关的价格风险对本公司无重大影响。

(二) 信用风险

信用风险,是指交易对手方未能履行合同义务而导致本公司产生财务损失的风险。本公司信用风险主要产生于银行存款和应收款项等。

本公司银行存款主要存放于国有银行和其它大中型上市银行,本公司预期银行存款不存

在重大的信用风险。

对于应收款项，本公司按照客户管理信用风险集中度，设定相关政策以控制信用风险敞口。本公司基于对债务人的财务状况、外部评级、从第三方获取担保的可能性、信用记录及其它因素诸如目前市场状况等评估债务人的信用资质并设置相应欠款额度与信用期限。本公司会定期对债务人信用记录进行监控，对于信用记录不良的债务人，本公司会采用书面催款、缩短信用期或取消信用期等方式，以确保本公司的整体信用风险在可控的范围内。由于本公司的应收款项客户广泛分散于不同的地区和行业中，因此在本公司不存在重大信用风险集中。

本公司没有提供任何其他可能令本公司承受信用风险的担保。本公司所承担的最大信用风险敞口为资产负债表中各项金融资产的账面价值。

1. 信用风险显著增加的判断依据

本公司在每个资产负债表日评估相关金融工具的信用风险自初始确认后是否已显著增加。在确定信用风险自初始确认后是否显著增加时，本公司考虑在无须付出不必要的额外成本或努力即可获得合理且有依据的信息，包括基于本公司历史数据的定性和定量分析、外部信用风险评级以及前瞻性信息。当满足以下一个或多个定量、定性标准时，本公司认为信用风险已显著增加：

- (1) 合同付款已逾期超过 360 天。
- (2) 根据外部公开信用评级结果，债务人信用评级等级大幅下降。
- (3) 债务人生产或经营环节出现严重问题，经营成果实际或预期发生显著下降。
- (4) 债务人所处的监管、经济或技术环境发生显著不利变化。
- (5) 预期将导致债务人履行其偿债义务能力的业务、财务或经济状况发生显著不利变化。
- (6) 其他表明金融资产发生信用风险显著增加的客观证据。

2. 已发生信用减值的依据

本公司评估债务人是否发生信用减值时，主要考虑以下因素：

- (1) 发行方或债务人发生重大财务困难。
- (2) 债务人违反合同，如偿付利息或本金违约或逾期等。
- (3) 债权人出于与债务人财务困难有关的经济或合同考虑，给予债务人在任何其他情况下都不会做出的让步。
- (4) 债务人很可能破产或进行其他财务重组。
- (5) 发行方或债务人财务困难导致该金融资产的活跃市场消失。

(6) 以大幅折扣购买或源生一项金融资产，该折扣反映了发生信用损失的事实。

3. 预期信用损失计量的参数

根据信用风险是否发生显著增加以及是否已发生信用减值，本公司对不同的资产分别以 12 个月或整个存续期的预期信用损失计量损失准备。预期信用损失计量的关键参数包括违约概率、违约损失率和违约风险敞口。本公司考虑历史统计数据的定量分析及前瞻性信息，建立违约概率、违约损失率及违约风险敞口模型。相关定义如下：

(1) 违约概率是指债务人在未来 12 个月或在整个剩余存续期，无法履行其偿付义务的可能性。

(2) 违约风险敞口是指，在未来 12 个月或在整个剩余存续期中，在违约发生时，本公司应被偿付的金额。

(3) 违约损失率是指本公司对违约敞口发生损失程度作出的预期。根据交易对手的类型、追索的方式和优先级，以及担保物或其他信用支持的可获得性不同，违约损失率也有所不同。

本公司通过预计未来各月份中单个敞口或资产组合的违约概率、违约损失率和违约风险敞口，来确定预期信用损失。本报告期内，预期信用损失估计技术或关键假设未发生重大变化。

4. 预期信用损失模型中包括的前瞻性信息

信用风险显著增加的评估及预期信用损失的计算均涉及前瞻性信息。本公司通过历史数据分析，识别出影响各资产组合的信用风险及预期信用损失的相关信息，如 GDP 增速等宏观经济状况，所处行业周期阶段等行业发展状况等。本公司在考虑公司未来销售策略或信用政策的变化的基础上来预测这些信息对违约概率和违约损失率的影响。

(三) 流动风险

流动风险，是指企业在履行以交付现金或其他金融资产的方式结算的义务时发生资金短缺的风险。流动性风险由本公司的财务部门集中控制。财务部门通过监控现金余额、可随时变现的有价证券以及对未来 12 个月现金流量的滚动预测，确保公司在所有合理预测的情况下拥有充足的资金偿还债务，满足本公司经营需要，并降低现金流量波动的影响。

本公司持有的金融负债和表外担保项目按未折现剩余合同现金流量的到期期限分析如下(单位：人民币万元)：

项 目	期末数				合 计
	一年以内	一至两年	两至三年	三年以上	
银行借款	108,090.92	11,699.77	7,599.58	-	127,390.27
应付票据	9,000.00	-	-	-	9,000.00
应付账款	34,877.58	-	-	-	34,877.58
其他应付款	14,807.33	-	-	-	14,807.33
租赁负债及长期应付款	120.99	120.21	-	-	241.20
金融负债和或有负债合计	166,896.82	11,819.98	7,599.58	-	186,316.38

续上表：

项 目	期初数				合 计
	一年以内	一至两年	两至三年	三年以上	
银行借款	253,887.47	11,100.00	11,000.00	10,000.00	285,987.47
应付票据	5,630.00	-	-	-	5,630.00
应付账款	65,460.61	-	-	-	65,460.61
其他应付款	68,663.98	-	-	-	68,663.98
租赁负债及长期应付款	2,008.87	394.53	-	151.20	2,554.60
金融负债和或有负债合计	395,650.93	11,494.53	11,000.00	10,151.20	428,296.66

上表中披露的金融负债金额为未经折现的合同现金流量，因而可能与资产负债表中的账面金额有所不同。

(四) 资本管理

本公司资本管理政策的目的是为了保障本公司能够持续经营，从而为股东提供回报，并使其他利益相关者获益，同时维持最佳的资本结构以降低资本成本。为了维持或调整资本结构，本公司可能会调整支付给股东的股利金额、向股东返还资本、发行新股或出售资产以减低债务。本公司以资产负债率（即总负债除以总资产）为基础对资本结构进行监控。于 2022 年 12 月 31 日，本公司的资产负债率为 28.36% (2021 年 12 月 31 日：43.18%)。

九、公允价值的披露

本节所列数据除非特别注明，金额单位为人民币元。

(一) 以公允价值计量的资产和负债的期末公允价值

项 目	期末公允价值			合 计
	第一层次 公允价值计量	第二层次 公允价值计量	第三层次 公允价值计量	
1. 持续的公允价值计量				
1) 以公允价值计量且变动计入当期损益的金融资产		-	-	-
商品期货合约	1,141,440.00	-	-	1,141,440.00
2) 指定以公允价值计量且其变动计入当期损益的金融资产	-	-	-	-
(1) 应收款项融资	-	254,819.16	-	254,819.16
(2) 其他权益工具投资	-	-	72,355,168.87	72,355,168.87
持续以公允价值计量的资产总额	1,141,440.00	254,819.16	72,355,168.87	73,751,428.03

(二) 持续和非持续第一层次公允价值计量项目市价的确定依据

对于存在活跃市场价格的商品期货合约，其公允价值按资产负债表日收盘价格确定。

(三) 持续和非持续第二层次公允价值计量项目，采用的估值技术和重要参数的定性及定量信息

对于公司持有的应收银行承兑汇票，其剩余期限较短，账面余额与公允价值相近，采用票面金额确定其公允价值。

(四) 持续和非持续第三层次公允价值计量项目，采用的估值技术和重要参数的定性及定量信息

对于不在活跃市场上交易的其他权益工具投资，由于公司持有被投资单位股权较低，无重大影响，对被投资公司股权采用收益法或者市场法进行估值不切实可行，且近期内被投资单位并无引入外部投资者、股东之间转让股权等可作为确定公允价值的参考依据，此外，公司从可获取的相关信息分析，未发现被投资单位内外部环境自年初以来已发生重大变化，因此属于可用账面成本作为公允价值最佳估计的“有限情况”，因此年末以成本作为公允价值。

(五) 不以公允价值计量的金融资产和金融负债的公允价值情况

本公司以摊余成本计量的金融资产和金融负债主要包括：货币资金、应收票据、应收账款、其他应收款、短期借款、应付票据、应付账款、其他应付款、长期应付款等。本公司不以公允价值计量的金融资产和金融负债的账面价值与公允价值相差很小。

十、关联方关系及其交易

本节所列数据除非特别说明，金额单位为人民币元。

(一) 关联方关系

1. 本公司的母公司情况

母公司	业务性质	注册地	注册资本(万元)	母公司对本企业的持股比例(%)	母公司对本企业的表决权比(%)
金圆控股	实业投资	浙江杭州	43,000.00	30.22	30.22

提示：赵璧生、赵辉父子通过合计持有金圆控股 97.67%股权而间接持有本公司股份，金圆控股直接持有本公司 29.70%股份，通过开源资产间接持有本公司 0.52%股份，金圆控股通过直接和间接合计持有本公司 30.22%股份。另赵辉直接持有本公司 8.47%股份，故赵璧生、赵辉父子合计持有本公司 38.69%股份，为本公司的实际控制人。

2. 本公司的子公司情况

本公司的子公司情况详见本附注七(一)“在子公司中的权益”。

3. 本公司的其他关联方情况

其他关联方名称	与本公司的关系
陈红	赵璧生之配偶
浙江华阅企业管理有限公司	本公司控股股东之子公司
河源市金杰环保建材有限公司	六个月内转让的本公司子公司
青海宏扬水泥有限责任公司	六个月内转让的本公司子公司

(二) 关联交易情况

1. 采购商品、接受和提供劳务情况

关联方名称	关联交易内容	定价政策	本期数
河源市金杰环保建材有限公司	协同处置费	协议价	524,814.51

关联方名称	关联交易内容	定价政策	本期数
	电费	协议价	175,888.62

2. 关联担保情况

(1) 明细情况

担保方	被担保方	担保金额	担保起始日	担保到期日	担保是否已经履行完毕
赵璧生、陈红	本公司	100,000,000.00	2022-7-11	2023-1-11	否
赵璧生、陈红	本公司	30,000,000.00	2022-5-13	2023-5-10	否
赵璧生	本公司	60,000,000.00	2022-5-10	2023-5-10	否
赵璧生、陈红	本公司	100,000,000.00	2021-9-2	2022-7-26	是
赵璧生、陈红	本公司	48,000,000.00	2021-8-17	2022-7-26	是
赵璧生、陈红	本公司	50,000,000.00	2021-10-14	2022-10-14	是
赵璧生、陈红	本公司	50,000,000.00	2021-7-15	2022-7-15	是
赵璧生	本公司	52,000,000.00	2021-7-28	2022-7-16	是
金圆控股公司、赵璧生	本公司	50,000,000.00	2021-6-8	2022-6-8	是

3. 关联方资产转让、债务重组情况

关联方名称	关联交易类型	本期发生额(万元)	上年发生额
浙江华阅企业管理有限公司	股权交易	310,220.46	-

[注]本期发生额包含截止2022年12月31日已计提利息3,578.22万元。

4. 关键管理人员薪酬

报告期间	本期数	上年数
关键管理人员人数	14	13
在本公司领取报酬人数	14	13
报酬总额(万元)	702.47	512.49

(三) 关联方应收应付款项

1. 应收关联方款项

项目名称	关联方名称	期末数		期初数	
		账面余额	坏账准备	账面余额	坏账准备
(1) 应收账款					
	河源市金杰环保建材有限公司	3,000.00	300.00	-	-
(2) 其他应收款					
	浙江华阅企业管理有限公司	1,667,662,435.92	13,282,891.63	-	-

2. 应付关联方款项

项目名称	关联方名称	期末数	期初数
(1) 应付账款			
	河源市金杰环保建材有限公司	1,176,391.31	-
(2) 其他应付款			
	青海宏扬水泥有限责任公司	84,803.55	-
	河源市金杰环保建材有限公司	338,495.11	-

十一、承诺及或有事项

本节所列数据除非特别注明，金额单位为人民币元。

(一) 重要承诺事项

1. 其他重大财务承诺事项

(1) 合并范围内公司之间的财产抵押、质押担保情况，详见本财务报表附注十一(二)2

“本公司合并范围内公司之间的担保情况”之说明。

(2) 合并范围内各公司为自身对外借款进行的财产抵押担保情况(单位：万元)

担保单位	抵押权人	抵押标的物	抵押物 账面原值	抵押物 账面价值	担保借款余 额	借款到期 日
林西富强公司	林西县农村信用合作联社营业部	房屋建筑物及土地使用权	8,482.63	6,548.19	2,997.50	2025/9/18
汇盈环保公司	中国农业发展银行铅山县支行	土地使用权	2,363.74	2,151.23	13,500.00	2025/4/17
小计			10,846.37	8,699.42	16,497.50	

2. 其他事项

2022年3月，本公司设立金圆循环公司，注册资本5,000.00万元人民币，其中本公司持股100.00%，认缴出资5,000.00万元人民币。截至2022年12月31日，本公司尚未实际出资。

2022年4月，子公司金圆新能源公司与中科素化（北京）科技发展有限公司共同出资设立中科锂业公司，注册资本17,850.00万元人民币，其中金圆新能源公司持股98.00%，认缴出资17,493.00万元人民币，实缴12,495.00万元人民币。截至2022年12月31日，金圆新能源公司尚有4,998.00万元人民币未出资。

2022年5月，子公司中科锂业公司与欣旺达电子股份有限公司、贵州川恒化工股份有限公司共同出资设立浙江金恒旺公司，注册资本35,000.00万元人民币，其中中科锂业公司持股51.00%，认缴出资17,850.00万元人民币，实缴12,734.50万元人民币。截至2022年12月31日，中科锂业公司尚有5,115.50万元人民币未出资。

2022年7月，子公司浙江金恒旺公司设立全资子公司金恒旺（香港）公司，注册资本10.00万元港币，其中浙江金恒旺公司持股100.00%，认缴出资10.00万元港币。截至2022年12月31日，浙江金恒旺公司尚未出资。

2022年7月，子公司浙江金恒旺公司通过代理设立辉煌锂业公司，注册资本阿根廷比索100.00万元，其中浙江金恒旺公司持股100.00%，认缴出资阿根廷比索100.00万元。截至2022年12月31日，浙江金恒旺公司尚未出资。

(二) 或有事项

1. 本公司合并范围内公司之间的担保情况

截止2022年12月31日，本公司合并范围内公司以相互保证担保形式取得的借款余额合计人民币77,648.00万元。

2. 本公司已贴现或背书且在资产负债表日尚未到期的银行承兑汇票情况

截止2022年12月31日，本公司合并范围内公司已贴现未到期的银行承兑汇票金额为151,477,613.95元，已背书未到期的银行承兑汇票金额为20,499,323.83元，合计171,976,937.78元。

十二、资产负债表日后事项

本节所列数据除非特别说明，金额单位为人民币元。

(一) 资产负债表日后将中机茂名100%股权抵偿公司债务情况说明

公司于2023年4月3日召开的2023年第二次临时股东大会审议通过了《金圆环保股份有限公司关于拟申请将中机茂名100%股权抵偿公司债务的议案》，同意公司拟申请将中机科技发展（茂名）有限公司100%股权抵偿公司债务，以股抵债事项于2023年4月11日办

理完成工商变更手续，公司直接持有中机茂名 100%股权。本次事项不构成重大资产重组，也不构成关联交易。

根据茂名市合众房地产资产评估有限公司出具的《浙江省杭州市中级人民法院拟处置中能源工程集团资本控股有限公司持有的中机茂名 100%股权项目资产评估报告书》[茂合众评报字(2022)第 136 号]，在评估基准日（2022 年 4 月 30 日）中机茂名的 100%股权价值评估结果为 677,959,000.00 元。

(二) 资产负债表日后子公司临时停产情况说明

子公司江西新金叶公司和汇盈环保公司因年度工作计划安排、设备检修更新及停工清槽等原因，公司决定自 2023 年 4 月 13 日起，至 2023 年 6 月 12 日进行临时停产。

截止 2022 年 12 月 31 日，江西新金叶公司的资产总额 187,710.40 万元，净资产 28,220.71 万元，2022 年实现营业收入 462,865.80 万元，净利润为 -39,584.62 万元。汇盈环保公司的资产总额 123,985.80 万元，净资产 6,672.86 万元，2022 年实现营业收入 386,830.47 万元，净利润为 -10,390.62 万元。

(三) 资产负债表日后购买资产情况

公司于 2023 年 1 月 5 日召开 2023 年第一次临时股东大会表决通过了《金圆环保股份有限公司关于子公司签署股权增持协议暨关联交易的议案》，议案内容为本公司全资子公司西藏金藏圆公司以自有或自筹资金 2.0204 亿元购买刘燕、柳拓、加布合计持有阿里锂源公司 15%股权，交易完成后公司将通过西藏金藏圆公司持有阿里锂源公司 66%股权。本次交易对方为重要子公司少数股东，根据《深圳证券交易所股票上市规则》的相关规定此次交易构成关联交易。

本次交易根据北京北方亚事资产评估事务所（特殊普通合伙）对阿里锂源公司以 2022 年 5 月 31 日为基准日出具的北方亚事评报字【2022】第 01-1037 号，目标公司的股权估值为 206,665.66 万元，经各方协商确定目标公司 49%股权对应的估值为 6.6 亿元人民币，增持 15%股权价款为 2.0204 亿元人民币。

十三、其他重要事项

本节所列数据除非特别说明，金额单位为人民币元。

(一) 租赁

1. 作为承租人

(1) 各类使用权资产的账面原值、累计折旧以及减值准备等详见本附注五(十五)“使用权资产”之说明。

(2) 租赁负债的利息费用

项目	本期数
计入财务费用的租赁负债利息	101,961.48

(3) 租赁的简化处理

公司对短期租赁和低价值资产租赁采用简化方法进行会计处理,本期计入当期损益的租赁费用情况如下:

项目	本期数
短期租赁费用	1,376,333.02

(4) 与租赁相关的总现金流出

项目	本期数
偿还租赁负债本金和利息所支付的现金	4,247,247.60
支付的按简化处理的短期租赁付款额和低价值资产租赁付款额	1,401,333.02
合计	5,648,580.62

(5) 租赁负债的到期期限分析、对相关流动性风险的管理等详见本附注八(三)“流动风险”之说明。

(二) 出售全资子公司

本公司 2022 年 7 月 11 日召开 2022 年第二次临时股东大会审议通过了《金圆环保股份有限公司关于全资子公司签署附条件生效的<股权转让协议>暨关联交易的议案》，同意公司将所持有的青海互助金圆水泥有限公司 100%股权（不含青海格尔木大干沟沟脑石灰岩矿）以 172,440.00 万元价格转让给浙江华阅企业管理有限公司，以 2021 年 12 月 31 日为资产评估基准日，2022 年 9 月 30 日为股权转让基准日，同时受让方承接应付款项 134,202.24 万元，即本次股权转让交易完成后，公司实际转让获得金额为 306,642.24 万元，承接的应付款项自协议生效之日起算，按年利率 6.5%计算至付清之日止。截止 2022 年 12 月 31 日，剩余未支付款项已计提利息 3,578.22 万元。本次关联交易不构成《上市公司重大资产重组管理办法》规定的重大资产重组、借壳，根据《股票上市规则》相关规定，浙江华阅企业管理

有限公司系公司关联人，本次交易构成了关联交易。

(三) 公司对外提供担保

1. 公司于 2021 年 8 月 24 日召开的第十届董事会第五次会议审议通过，公司对济宁祥城环保有限公司债务实施担保，2021 年 6 月，公司将持有的济宁祥城环保有限公司 50.00% 的股份转让给山东世纪阳光科技有限公司，转让完成后公司对子公司的担保事项变更为公司对外提供担保。截止 2022 年 12 月 31 日，公司对济宁祥城环保有限公司债务实施担保的担保余额为 500.00 万元。

2. 公司于 2021 年 4 月 16 日召开的第十届董事会第三次会议审议通过，公司对青海互助金圆水泥有限公司申请银行授信额度提供担保，2022 年 9 月，公司将持有的青海互助金圆水泥有限公司 100.00% 股份转让给浙江华阅企业管理有限公司，转让完成后公司对子公司的担保事项变更为公司对外提供担保。截止 2022 年 12 月 31 日，公司对青海互助金圆水泥有限公司债务实施担保的担保余额为 17,500 万元。

3. 控股股东及实控人质控本公司的股份情况

出质人	质权人	质押期间	质押股份数
金圆控股	中信银行股份有限公司杭州分行	2022 年 5 月 23 日至办理解除质押手续之日	7,070,000
金圆控股	中信银行股份有限公司杭州分行	2022 年 5 月 23 日至办理解除质押手续之日	2,830,000
金圆控股	江苏银行股份有限公司杭州分行	2022 年 8 月 25 日至办理解除质押手续之日	2,150,000
金圆控股	江苏银行股份有限公司杭州分行	2022 年 8 月 26 日至办理解除质押手续之日	1,450,000
金圆控股	浙商银行股份有限公司杭州分行	2022 年 6 月 1 日至办理解除质押手续之日	24,510,000
金圆控股	江苏银行股份有限公司杭州分行	2022 年 6 月 22 日至办理解除质押手续之日	4,100,000
金圆控股	江苏银行股份有限公司杭州分行	2022 年 6 月 22 日至办理解除质押手续之日	3,300,000
金圆控股	华夏银行股份有限公司杭州之江支行	2022 年 9 月 25 日至办理解除质押手续之日	3,200,000
金圆控股	招商银行股份有限公司杭州分行	2022 年 6 月 1 日至办理解除质押手续之日	8,600,000
金圆控股	华夏银行股份有限公司杭州之江支行	2022 年 8 月 12 日至办理解除质押手续之日	3,200,000
金圆控股	杭州银行股份有限公司官巷口支行	2022 年 9 月 9 日至办理解除质押手续之日	10,900,000
金圆控股	南京银行股份有限公司杭州分行	2022 年 10 月 12 日至办理解除质押手续之日	6,800,000
金圆控股	西南证券股份有限公司	2022 年 9 月 15 日至 2023 年 9 月 15 日	11,420,000
金圆控股	西南证券股份有限公司	2022 年 10 月 13 日至 2023 年 10 月 13 日	3,990,000
金圆控股	西南证券股份有限公司	2022 年 11 月 1 日至 2023 年 11 月 1 日	2,370,000

出质人	质权人	质押期间	质押股份数
金圆控股	西南证券股份有限公司	2022年12月15日至2023年9月15日	1,500,000
金圆控股	中信银行股份有限公司杭州分行	2022年4月28日至办理解除质押手续之日	5,990,000
金圆控股	华夏银行股份有限公司杭州之江支行	2022年11月21日至办理解除质押手续之日	6,000,000
金圆控股	华夏银行股份有限公司杭州之江支行	2022年11月4日至办理解除质押手续之日	6,500,000
金圆控股	华夏银行股份有限公司杭州之江支行	2022年11月4日至办理解除质押手续之日	650,000
金圆控股	华夏银行股份有限公司杭州之江支行	2022年11月7日至办理解除质押手续之日	650,000
金圆控股	杭州银行股份有限公司官巷口支行	2022年11月16日至办理解除质押手续之日	5,280,000
金圆控股	中信银行股份有限公司杭州分行	2022年12月27日至办理解除质押手续之日	9,180,000
赵辉	招商银行股份有限公司杭州分行	2022年6月1日至办理解除质押手续之日	12,900,000
赵辉	招商银行股份有限公司杭州分行	2022年12月23日至办理解除质押手续之日	14,000,000
赵辉	招商银行股份有限公司杭州分行	2022年12月23日至办理解除质押手续之日	14,000,000
-	-	-	172,540,000

(四) 终止经营

1. 终止经营的确认依据

如六(一)(1)所述,本公司将其持有青海互助金圆水泥有限公司100.00%的股权转让给浙江华阅企业管理有限公司,本公司已停止对其经营业务。

2. 终止经营的财务信息

项 目	青海互助金圆水泥有限公司
(1) 终止经营收入	1,306,046,675.54
减: 终止经营费用	1,311,284,847.36
(2) 终止经营利润总额	-22,275,356.49
减: 终止经营所得税费用	-6,742,877.93
(3) 终止经营净利润	-15,532,478.56
其中: 归属于母公司所有者的终止经营净利润	2,809,691.15
(4) 本期确认的资产减值损失	-6,583,386.17
(5) 本期转回的资产减值损失	-
(6) 终止经营的处置损益总额	305,782,706.01
减: 终止经营处置所得税费用(加: 收益)	33,645,031.28

项 目	青海互助金圆水泥有限公司
(7) 终止经营的处置净损益	272,137,674.73
(8) 终止经营损益 [注]	263,188,582.34
其中：归属于母公司所有者的终止经营损益	263,188,582.34
经营活动现金流量净额	491,655,954.28
投资活动现金流量净额	127,596,106.77
筹资活动现金流量净额	-467,079,889.54

[注] (8)=(3)-(4)+(5)+(7)

3. 本期公司对当期列报的终止经营，将可比会计期间原作为持续经营损益列报的信息重新作为终止经营损益列报，可比会计期间终止经营信息的追溯调整金额如下：

项 目	青海互助金圆水泥有限公司
(1) 终止经营收入	2,463,529,193.49
减：终止经营费用	2,138,678,046.46
(2) 终止经营利润总额	262,632,129.53
减：终止经营所得税费用	32,625,160.62
(3) 终止经营净利润	230,006,968.91
其中：归属于母公司所有者的终止经营净利润	219,730,293.64
(4) 本期确认的资产减值损失	-20,097,151.94
(5) 本期转回的资产减值损失	-
(6) 终止经营的处置损益总额	-
减：终止经营处置所得税费用(加：收益)	-
(7) 终止经营的处置净损益	-
(8) 终止经营损益	250,104,120.85
其中：归属于母公司所有者的终止经营损益	250,104,120.85
经营活动现金流量净额	395,463,358.06
投资活动现金流量净额	-286,128,766.28
筹资活动现金流量净额	-124,274,775.15

十四、母公司财务报表重要项目注释

以下注释项目除非特别说明，期初系指 2022 年 1 月 1 日，期末系指 2022 年 12 月 31

日；本期系指 2022 年度，上年系指 2021 年度。金额单位为人民币元。

(一) 其他应收款

1. 明细情况

项 目	期末数			期初数		
	账面余额	坏账准备	账面价值	账面余额	坏账准备	账面价值
应收股利	-	-	-	1,265,500,000.00	-	1,265,500,000.00
其他应收款	4,243,070,868.39	70,285,260.14	4,172,785,608.25	3,038,085,574.33	19,952,634.29	3,018,132,940.04
合 计	4,243,070,868.39	70,285,260.14	4,172,785,608.25	4,303,585,574.33	19,952,634.29	4,283,632,940.04

2. 其他应收款

(1) 按账龄披露

账 龄	期末数
1 年以内	3,548,999,472.10
1-2 年	314,876,342.92
2-3 年	370,317,032.37
3-4 年	8,439,200.00
4-5 年	5,189.00
5 年以上	433,632.00
账面余额小计	4,243,070,868.39
减：坏账准备	70,285,260.14
账面价值小计	4,172,785,608.25

(2) 按性质分类情况

款项性质	期末数	期初数
应收暂付款	2,847,998,934.17	2,605,452,683.26
资产处置款	954,065,516.67	11,490,343.44
押金保证金	440,657,466.49	420,109,240.32
备用金	-	1,033,307.31
其 他	348,951.06	-
账面余额小计	4,243,070,868.39	3,038,085,574.33
减：坏账准备	70,285,260.14	19,952,634.29
账面价值小计	4,172,785,608.25	3,018,132,940.04

(3) 坏账准备计提情况

坏账准备	第一阶段	第二阶段	第三阶段	小 计
	未来 12 个月预期信用损失	整个存续期预期信用损失(未发生信用减值)	整个存续期预期信用损失(已发生信用减值)	
2022 年 1 月 1 日余额	12,571,374.19	7,381,260.10	-	19,952,634.29
2022 年 1 月 1 日余额在本期				
—转入第二阶段	-127,536.57	127,536.57	-	-
—转入第三阶段	-12,271,694.22	-	12,271,694.22	-
—转回第二阶段	-	-	-	-
—转回第一阶段	-	-	-	-
本期计提	5,201,346.04	-2,468,803.76	47,600,083.57	50,332,625.85
本期收回或转回	-	-	-	-
本期转销或核销	-	-	-	-
其他变动	-	-	-	-
2022 年 12 月 31 日余额	5,373,489.44	5,039,992.91	59,871,777.79	70,285,260.14

损失准备本期变动金额重大的账面余额变动情况：

期末应收中机科技发展（茂名）有限公司投资诚意金账面余额 439,527,777.79 元，预计通过以股抵债方式抵偿债权金额为 379,656,000.00 元，剩余未清偿金额信用风险已显著增加，导致未来 12 月预期信用损失减少 12,271,694.22 元，整个存续期预期信用损失增加 59,871,777.79 元。

本期坏账准备计提以及评估金融工具的信用风险是否显著增加的依据：

用以确定本期坏账准备计提金额以及评估金融工具的信用风险自初始确认后是否已显著增加等事项所采用的输入值、假设等信息详见附注八(二)3 预期信用损失计量的参数。

(4) 期末按组合计提坏账准备的其他应收款

组 合	账面余额	坏账准备	计提比例(%)
账龄组合	13,275,329.62	5,283,157.20	39.80
关联方组合	2,847,366,436.17	-	-
小 计	2,860,641,765.79	5,283,157.20	0.18

其中：账龄组合

账龄	账面余额	坏账准备	计提比例(%)
1年以内	1,380,600.00	69,030.00	5.00
1-2年	1,741,342.92	174,134.29	10.00
2-3年	1,275,365.70	382,609.71	30.00
3-4年	8,439,200.00	4,219,600.00	50.00
4-5年	5,189.00	4,151.20	80.00
5年以上	433,632.00	433,632.00	100.00
小计	13,275,329.62	5,283,157.20	39.80

(5) 本期计提、收回或转回的坏账准备情况

1) 本期计提坏账准备情况

种类	期初数	本期变动金额				期末数
		计提	收回或转回	转销或核销	其他	
按单项计提坏账准备	12,271,694.22	52,730,408.72	-	-	-	65,002,102.94
按组合计提坏账准备	7,680,940.07	-2,397,782.87	-	-	-	5,283,157.20
小计	19,952,634.29	50,332,625.85	-	-	-	70,285,260.14

(6) 对关联方的其他应收款情况

单位名称	与本公司关系	期末余额	占其他应收款余额的比例(%)
金圆新材料公司	子公司	741,265,679.52	17.47
金圆新能源公司	子公司	485,694,635.10	11.45
江西新金叶公司	子公司	451,577,277.81	10.64
西藏金藏圆公司	子公司	356,850,000.00	8.41
互助环保公司	子公司	218,125,000.00	5.14
丽水金圆公司	子公司	211,913,200.00	4.99
江苏金圆公司	子公司	209,191,697.25	4.93
汇盈环保公司	子公司	80,962,368.20	1.91
金圆发展公司	子公司	55,457,759.37	1.31
天源达公司	子公司	31,082,947.05	0.73
天汇隆源公司	子公司	3,937,222.20	0.09
铜陵金圆公司	子公司	1,097,831.67	0.03

单位名称	与本公司关系	期末余额	占其他应收款余额的比例 (%)
中科锂业公司	子公司	210,500.00	0.00
金圆循环公司	子公司	318.00	0.00
小 计		2,847,366,436.17	67.10

(二) 长期股权投资

1. 明细情况

项 目	期末数			期初数		
	账面余额	减值准备	账面价值	账面余额	减值准备	账面价值
对子公司投资	957,346,000.00	-	957,346,000.00	984,466,000.00	-	984,466,000.00

2. 子公司情况

被投资单位名称	期初余额	本期增加	本期减少	期末余额	本期计提减值准备	减值准备期末余额
宏扬环保公司	87,000,000.00	-	-	87,000,000.00	-	-
林西富强公司	110,000,000.00	-	-	110,000,000.00	-	-
金圆发展公司	323,890,000.00	-	-	323,890,000.00	-	-
邵阳金圆为百环保科技有限公司	1,390,000.00	-	1,390,000.00	-	-	-
天源达公司	10,455,000.00	-	-	10,455,000.00	-	-
金圆新材料公司	382,000,000.00	-	-	382,000,000.00	-	-
博友建材公司	30,000,000.00	-	30,000,000.00	-	-	-
丽水金圆公司	1,000.00	270,000.00	-	271,000.00	-	-
金圆新能源公司	37,330,000.00	4,000,000.00	-	41,330,000.00	-	-
连威贸易公司	2,400,000.00	-	-	2,400,000.00	-	-
小 计	984,466,000.00	4,270,000.00	31,390,000.00	957,346,000.00	-	-

(三) 营业收入/营业成本

1. 明细情况

项 目	本期数		上年数	
	收 入	成 本	收 入	成 本
其他业务	7,887,358.52	-	14,337,893.41	-

2. 公司前五名客户的营业收入情况

母公司前五名客户的营业收入总额 7,887,358.52 元, 占母公司全部营业收入的比例为 100.00%。

(四) 投资收益

1. 明细情况

项 目	本期数	上年数
成本法核算的长期股权投资收益	-	1,344,240,616.29
处置长期股权投资产生的投资收益	157,635,000.00	-990,916,037.55
合 计	157,635,000.00	353,324,578.74

2. 按成本法核算的长期股权投资收益

被投资单位名称	本期数	上年数	本期比上年增减变动的原 因
互助金圆公司	-	1,300,000,000.00	本期出售其持 100% 股权
灌南金圆公司	-	40,000,000.00	本期出售其持 100% 股权
上海华奥环境科技有限 公司	-	4,240,616.29	本期出售其持 100% 股权
小 计	-	1,344,240,616.29	

3. 本公司不存在投资收益汇回的重大限制。

十五、补充资料

本节所列数据除非特别注明, 金额单位为人民币元。

(一) 非经常性损益

1. 当期非经常性损益明细表

根据中国证券监督管理委员会《公开发行证券的公司信息披露解释性公告第1号—非经常性损益(2008)》的规定, 本公司本期非经常性损益明细情况如下(收益为+, 损失为-):

项 目	金 额	说 明
非流动资产处置损益	268,075,441.07	-
越权审批或无正式批准文件的税收返还、减免	-	-
计入当期损益的政府补助(与企业业务密切相关, 按照国家统一标准定额或定量享受的政府补助除外)	87,968,513.74	-
计入当期损益的对非金融企业收取的资金占用费	68,898,521.14	-

项 目	金 额	说 明
企业取得子公司、联营企业及合营企业的投资成本小于取得投资时应享有被投资单位可辨认净资产公允价值产生的收益	-	-
非货币性资产交换损益	-	-
委托他人投资或管理资产的损益	-	-
因不可抗力因素，如遭受自然灾害而计提的各项资产减值准备	-	-
债务重组损益	-	-
企业重组费用，如安置职工的支出、整合费用等	-	-
交易价格显失公允的交易产生的超过公允价值部分的损益	-	-
同一控制下企业合并产生的子公司期初至合并日的当期净损益	-	-
与公司正常经营业务无关的或有事项产生的损益	-	-
除同公司正常经营业务相关的有效套期保值业务外，持有交易性金融资产、衍生金融资产、交易性金融负债、衍生金融负债产生的公允价值变动损益，以及处置交易性金融资产、衍生金融资产、交易性金融负债、衍生金融负债和其他债权投资取得的投资收益	13,066,669.58	-
单独进行减值测试的应收款项、合同资产减值准备转回	-	-
对外委托贷款取得的损益	-	-
采用公允价值模式进行后续计量的投资性房地产公允价值变动产生的损益	-	-
根据税收、会计等法律、法规的要求对当期损益进行一次性调整对当期损益的影响	-	-
受托经营取得的托管费收入	-	-
除上述各项之外的其他营业外收入和支出	6,228.38	-
其他符合非经常性损益定义的损益项目	523,757.42	-
小 计	438,539,131.33	-
减：所得税影响数(所得税费用减少以“-”表示)	88,274,208.17	-
非经常性损益净额	350,264,923.16	-
其中：归属于母公司股东的非经常性损益	320,428,779.11	-
归属于少数股东的非经常性损益	29,836,144.05	-

(二) 净资产收益率和每股收益

1. 明细情况

根据中国证券监督管理委员会《公开发行证券公司信息编报规则第9号—净资产收益率和每股收益的计算及披露》(2010修订)的规定,本公司本期加权平均净资产收益率及基本每股收益和稀释每股收益如下:

报告期利润	加权平均净资产收益率(%)	每股收益(元/股)	
		基本每股收益	稀释每股收益
归属于公司普通股股东的净利润	-4.23	-0.27	-0.27
扣除非经常性损益后归属于公司普通股股东的净利润	-10.66	-0.68	-0.68

2. 计算过程

(1) 加权平均净资产收益率的计算过程

项目	序号	本期数
归属于公司普通股股东的净利润	1	-210,597,183.52
非经常性损益	2	320,428,779.11
扣除非经常性损益后的归属于公司普通股股东的净利润	3=1-2	-531,025,962.63
归属于公司普通股股东的期初净资产	4	5,110,223,013.01
报告期发行新股或债转股等新增的、归属于公司普通股股东的净资产	5	15,560,000.00
新增净资产次月起至报告期期末的累计月数	6	9
报告期回购或现金分红等减少的、归属于公司普通股股东的净资产	7	81,110,551.31
减少净资产次月起至报告期期末的累计月数	8	6、9
其他交易或事项引起的净资产增减变动	9	29,015,507.94
发生其他净资产增减变动次月起至报告期期末的累计月数	10	3、6、7
报告期月份数	11	12
加权平均净资产	12[注]	4,979,815,944.69
加权平均净资产收益率	13=1/12	-4.23
扣除非经常性损益后加权平均净资产收益率	14=3/12	-10.66

[注] $12=4+1*0.5+5*6/11-7*8/11\pm 9*10/11$

(2) 基本每股收益的计算过程

项目	序号	本期数
归属于公司普通股股东的净利润	1	-210,597,183.52
非经常性损益	2	320,428,779.11
扣除非经常性损益后的归属于公司普通股股东的净利润	3=1-2	-531,025,962.63

项 目	序号	本期数
期初股份总数	4	780,781,962
报告期因公积金转增股本或股票股利分配等增加股份数	5	-
报告期因发行新股或债转股等增加股份数	6	-
增加股份次月起至报告期期末的累计月数	7	-
报告期因回购等减少股份数	8	3,133,700
减少股份次月起至报告期期末的累计月数	9	9
报告期缩股数	10	-
报告期月份数	11	12
发行在外的普通股加权平均数	12	778,431,687
基本每股收益	13=1/12	-0.27
扣除非经常损益基本每股收益	14=3/12	-0.68

[注]12=4+5+6*7/11-8*9/11-10

(3) 稀释每股收益的计算过程

稀释每股收益的计算过程与基本每股收益的计算过程相同。

(三) 公司主要财务报表项目的异常情况及原因

1. 合并资产负债表项目

报表项目	期末数较期初数变动幅度	变动原因说明
应收票据	减少 88.00%	主要系转让建材板块公司所致。
应收账款	减少 84.80%	主要系转让建材板块公司所致。
应收账款融资	减少 99.39%	主要系转让建材板块公司所致。
预付账款	减少 66.84%	主要系转让建材板块公司所致。
其他应收款	增长 316.84%	主要系增加应收转让建材板块股权款所致。
存货	减少 43.12%	主要系转让建材板块公司及江西新金叶公司减少所致。
长期股权投资	减少 42.64%	主要系转让建材板块公司所致。
固定资产	减少 62.74%	主要系转让建材板块公司所致。
商誉	减少 84.79%	主要系计提子公司江西新金叶公司及重庆埠源公司商誉减值损失所致。
递延所得税资产	减少 93.30%	主要系子公司江西新金叶公司本期未确认递延所得税资产所致。
其他非流动资产	增长 124.49%	主要系子公司革吉锂业公司预付工程设备款所致。

报表项目	期末数较期初数变动幅度	变动原因说明
短期借款	减少 58.95%	主要系转让建材板块公司所致。
应付账款	减少 46.72%	主要系转让建材板块公司所致。
应付职工薪酬	减少 52.73%	主要系转让建材板块公司所致。
应交税费	增长 286.67%	主要系子公司新金叶公司缓交增值税所致。
其他应付款	减少 78.44%	主要系转让建材板块公司所致。
长期借款	减少 42.37%	主要系转让建材板块公司所致。

2. 合并利润表项目

报表项目	本期数较上年数变动幅度	变动原因说明
营业收入	减少 36.60%	主要系转让建材板块公司及江西新金叶公司收入减少所致。
营业成本	减少 30.68%	主要系转让建材板块公司及江西新金叶公司成本减少所致。
资产减值损失	增长 62.34%	主要系计提商誉减值损失所致。
信用减值损失	增长 119.05%	主要系计提中能源工程集团资本控股有限公司的诚意金信用减值损失所致。
投资收益	大幅增长	主要系转让建材板块公司所致。

金圆环保股份有限公司

2023年4月27日



营业执照

(副本)

统一社会信用代码

91330000087374063A (1/1)



扫描二维码“国家企业信用信息公示系统”了解更多登记、备案、许可、监管信息

名称 中汇会计师事务所(特殊普通合伙)

出资额 贰仟零伍拾万元整

类型 特殊普通合伙企业

成立日期 2013年12月19日

执行事务合伙人 余强

主要经营场所

浙江省杭州市上城区新业路8号华联时代大厦A幢601室

经营范围


审查企业会计报表，出具审计报告；验证企业资本，出具验资报告；办理企业合并、分立、清算事宜，出具有关报告；基本建设年度决算审计；代理记账、税务咨询、管理咨询、会计培训；法律、法规及国务院批准的其他业务。（依法须经批准的项目，经相关部门批准后方可开展经营活动）



登记机关

2023年01月20日





会计师事务所 执业证书

名称：中汇会计师事务所（特殊普通合伙）

首席合伙人：余强

主任会计师：

经营场所：杭州市上城区新业路8号华联时代大厦A幢601室

组织形式：特殊普通合伙

执业证书编号：33000014

批准执业文号：浙财会〔2013〕54号

批准执业日期：2013年12月4日



仅供中汇会审 [2023] 15号报告使用

证书序号：0015241

说明

- 1、《会计师事务所执业证书》是证明持有人经财政部门依法审批，准予执行注册会计师法定业务的凭证。
- 2、《会计师事务所执业证书》记载事项发生变动的，应当向财政部门申请换发。
- 3、《会计师事务所执业证书》不得伪造、涂改、出租、出借、转让。
- 4、会计师事务所终止或执业许可注销的，应当向财政部门交回《会计师事务所执业证书》。

发证机关：

2022年7月26日

中华人民共和国财政部制



年度检验登记

Annual Renewal Registration

本证书经检验合格，继续有效一年。
This certificate is valid for another year after this renewal.



证书编号: 330000190283
No. of Certificate

批准注册协会: 浙江省注册会计师协会
Authorised Institute of CPA

发证日期: 二〇〇八年十二月二十日
Date of Issuance

浙江东方会计师事务所



姓名: 严建德
Sex: 男
出生日期: 1982-02-04
工作单位: 浙江东方会计师事务所有限公司
身份证号码: 330229198202040033



注册会计师工作单位变更事项登记
Registration of the Change of Working Unit by a CPA

转出所名称: 浙江东方会计师事务所有限公司
转入所名称: 浙江东方会计师事务所有限公司

年度检验登记

Annual Renewal Registration



本证书经检验合格，继续有效一年。
This certificate is valid for another year after this renewal.

浙江东方会计师事务所

年度检验登记

Annual Renewal Registration

本证书经检验合格，继续有效一年。
This certificate is valid for another year after this renewal.



2019 01 01

年度检验登记

Annual Renewal Registration

本证书经检验合格，继续有效一年。
This certificate is valid for another year after this renewal.



2020 01 01

注册会计师工作单位变更事项登记
Registration of the Change of Working Unit by a CPA

转出所名称: 浙江东方会计师事务所有限公司
转入所名称: 浙江东方会计师事务所有限公司






姓名: _____
 Full name: _____
 性别: _____
 Sex: _____
 出生日期: _____
 Date of birth: _____
 工作单位: _____
 Working unit: _____
 身份证号: 3300219850831241X
 Family card No: _____



证书编号: 330000144832
 No. of certificate: _____
 批准注册单位: 浙江省注册会计师协会
 Authorizing institution: CPAA of Zhejiang Province



年度检验登记
 Annual Renewal Registration
 本证书检验合格，继续有效一年。
 This certificate is valid for another year after this renewal.



2017-01-01

年度检验登记
Annual Renewal Registration

本证书检验合格，继续有效一年。
This certificate is valid for another year after this renewal.



年 月 日

年度检验登记
Annual Renewal Registration

本证书检验合格，继续有效一年。
This certificate is valid for another year after this renewal.



年 月 日

年度检验登记
Annual Renewal Registration


本证书检验合格，继续有效一年。
This certificate is valid for another year after this renewal.



年 月 日

年度检验登记
Annual Renewal Registration

本证书检验合格，继续有效一年。
This certificate is valid for another year after this renewal.



年 月 日